VÝROČNÁ SPRÁVA

2021

OBSAH

1. CHARAKTERISTIKA SPOLOČNOSTI	3
2. ANALÝZA FINANČNEJ SITUÁCIE SPOLOČNOSTI	5
2.1 Analýza majetkovej a kapitálovej štruktúry 2021	5
2.1 Analýza majetkovej a kapitálovej štruktúry 2021 (pokračovanie)	6
2.1 Analýza majetkovej a kapitálovej štruktúry 2021 (pokračovanie)	7
2.2 Analýza výsledku hospodárenia 2021	8
3. PREDPOKLADANÝ BUDÚCI VÝVOJ SPOLOČNOSTI	S
4. OSTATNÉ INFORMÁCIE	<u>.</u>
FR NOT NOT THE REPORT OF THE CONTROL	

Prílohy:

SPRÁVA NEZÁVISLÉHO AUDÍTORA ÚČTOVNÁ ZÁVIERKA K 31.12.2021

1. CHARAKTERISTIKA SPOLOČNOSTI

Základné údaje o spoločnosti:

Obchodné meno spoločnosti: Dr.Max Holding SK, a.s.

Sídlo spoločnosti: Digital Park II, Einsteinova 23, 851 01 Bratislava

IČO: 35 895 136

Okresný súd Bratislava I odd.: Sa, vložka číslo: 6716/B

Dňa 16. marca 2022 došlo k zmene obchodného mena spoločnosti z MIRAKL, a.s. na Dr.Max Holding SK, a.s.

Predmet činnosti:

- kúpa tovaru na účely jeho predaja konečnému spotrebiteľovi (maloobchod) v rozsahu voľných živností
- kúpa tovaru na účely jeho predaja iným prevádzkovateľom živnosti (veľkoobchod) v rozsahu voľných živností
- sprostredkovateľská činnosť v rozsahu voľnej živnosti
- marketing a prieskum trhu
- · reklamná a propagačná činnosť
- automatizované spracovanie dát
- poradenská činnosť v predmete podnikania v rozsahu voľnej živnosti
- vedenie účtovníctva
- ekonomické, organizačné a účtovné poradenstvo
- organizovanie kultúrnych, spoločenských, umeleckých a športových podujatí
- organizovanie školení, kurzov, seminárov
- administratívne práce
- kopírovacie a rozmnožovacie práce
- návrh a optimalizácia informačných technológií a ich vývoj a realizácia v rozsahu voľných živností
- poradenská činnosť v oblasti výpočtovej techniky
- poradenská, konzultačná a lektorská činnosť v oblasti informačnej a výpočtovej techniky
- poradenské služby k technickému a programovému vybaveniu počítačov
- kompletizácia počítačových sietí a hardware s výnimkou zásahu do vyhradených technických zariadení
- montáž a inštalácia štruktúrovanej kabeláže a počítačových sietí
- poradenská činnosť v oblasti výpočtovej techniky, vrátane systémovej údržby software
- správa registratúry

Štatutárny orgán k 31.12.2021:

Predstavenstvo:

Jan Žák - predseda predstavenstva deň vzniku funkcie: 01.03.2018
Ing. Andrej Križan - člen predstavenstva deň vzniku funkcie: 04.05.2018
Mgr. Branislav Chmela , MBA - člen predstavenstva deň vzniku funkcie: 16.12.2019
Ing. Jaroslav Kypr - člen predstavenstva deň vzniku funkcie: 08.07.2020

Dozorná rada k 31.12.2021:

Leonardo Ferrandino Thomas Bornemann JUDr. Daniel Zeman, MHA

deň vzniku funkcie: 01.01.2019 deň vzniku funkcie: 01.04.2021

deň vzniku funkcie: 10.01.2017

Konanie menom spoločnosti:

Konať a podpisovať v mene spoločnosti sú oprávnení všetci členovia predstavenstva, pričom úkony v mene spoločnosti sa uskutočňujú súhlasným prejavom ktorýchkoľvek dvoch členov predstavenstva.

Základné imanie: 11 858 870 EUR

Audítor: Ernst & Young Slovakia, spol. s r.o.

Vývoj účtovnej jednoty a jej finančná situácia za rok 2021:

Spoločnosť Dr.Max Holding SK, a.s. (ďalej len "spoločnosť") vznikla 03.08.2004 pod pôvodným odchodným menom MIRAKL, a.s. Základným účelom založenia a vzniku spoločnosti bolo vytvorenie obchodnej spoločnosti, ktorá bude vystupovať ako materská spoločnosť pre ďalšie obchodné aktivity v oblasti poskytovania zdravotnej starostlivosti a podnikania v oblasti zdravotníctva.

Spoločnosť poskytuje technickú, marketingovú, poradenskú, ekonomickú a personálnu podporu pre všetky svoje dcérske spoločnosti, vrátane tých, ktoré prevádzkujú lekárne.

Dňa 15.2.2021 došlo k zlúčeniu spoločnosti s jej dcérskou spoločnosťou RAKLIM, a.s., pričom došlo ku zrušeniu spoločnosti RAKLIM, a.s. bez likvidácie. Rozhodným dňom zlúčenia v zmysle ustanovenia § 69 ods. 6 písm. d) Obchodného zákonníka bol 1. január 2021.

V priebehu roka 2021 došlo tiež k zlúčeniu spoločnosti s jej dcérskymi spoločnosťami SD15 s.r.o. a Dr.Max 40 s.r.o., pričom došlo ku zrušeniu spoločností SD15 s.r.o. a Dr.Max 40 s.r.o. bez likvidácie. Rozhodným dňom zlúčení v zmysle ustanovenia § 69 ods. 6 písm. d) Obchodného zákonníka bol 1. september 2021.

Spoločnosť sa stala právnym nástupcom vyššie uvedených zanikajúcich spoločností.

Pandémia COVID-19 ovplyvnila fungovanie spoločnosti v roku 2021. Vírus vystavil spoločnosť, jej zamestnancov, zákazníkov a obchodných partnerov možným zdravotným a prevádzkovým rizikám. Spoločnosti sa však vzhľadom na jej predmet činnosti podarilo dosiahnuť lepšie finančné výsledky ako v predchádzajúcom roku a prebiehajúca koronakríza mala pozitívny dopad na podnikateľské aktivity spoločnosti v roku 2021. Manažment bude pokračovať v monitorovaní potenciálnych negatívnych dopadov pandémie a podnikne všetky možné kroky na zmiernenie akýchkoľvek negatívnych účinkov na spoločnosť a jej zamestnancov.

Rast skupiny Dr. Max Holding SK – počet spoločností:

ROK	Počet spoločností	Založenie	Akvizícia	Predaj	Zánik zlúčením	Počet prevádzok
2018	386	31	12			299
2019	388		2	***************************************		315
2020	409	20	2		1	325
2021	407	0	2		4	339

Ku koncu roka 2021 mala spoločnosť vo svojom portfóliu 407 spoločností. Z toho 339 dcérskych spoločností prevádzkovalo k 31.12.2021 lekáreň.

Ďalší prehľad o pohybe a stave majetku spoločnosti v priebehu roka 2021 je uvedený vo finančných výkazoch a poznámkach k účtovnej závierke, ktoré sú súčasťou tejto výročnej správy. Podľa predložených podkladov a výsledkov vykázala spoločsnosť v roku 2021 hospodársky výsledok – stratu 7 574 194 EUR. Bližšie informácie sú v poznámkach k účtovnej závierke, ktoré sú súčasťou výročnej správy a v správe o výsledkoch autdítorského overovania.

Spoločnosť sa zahŕňa do konsolidovanej účtovnej závierky spoločnosti PHARMAX HOLDINGS LIMITED, so sídlom 3082 Limassol, Agias Fylaxeos & Polygnostou 212, C & I CENTER BUILDING 2nd floor, Cyprus (registračné číslo: HE 295375), ktorá zostavuje konsolidovanú účtovnú závierku podľa Medzinárodných štandardov finančného výkazníctva.

Konsolidovaná účtovná závierka je dostupná v sídle konsolidujúcich spoločností a je uložená v obchodnom registri, ktorý vedie Department of Registrar of Companies and Official Receiver so sídlom Makarios Avenue, Xenios Building, PC 1427 Nicosia, Cyprus.

2. Analýza finančnej situácie spoločnosti

Nasledovná prierezová analýza spoločnosti rozoberá postupne podmienky, priebeh a výsledky reprodukčného procesu vyjadrené finančnými ukazovateľmi. Pozostáva z analýzy štruktúry majetku a kapitálu a z analýzy výsledku hospodárenia. Zdrojom pre finančnú analýzu sú účtovná evidencia a výkazy účtovnej závierky za roky: 2018, 2019, 2020 a 2021.

2.1 Analýza majetkovej a kapitálovej štruktúry 2021

Bázou pre analýzu štruktúry majetku, resp. kapitálu a jeho základných zložiek je suma aktív, resp. pasív. Pre zložky dlhodobého hmotného majetku a finančných účtov sú základňou ich syntetické bilančné položky.

2.1 Analýza majetkovej a kapitálovej štruktúry 2021 (pokračovanie)

Suma netto aktív spoločnosti k súvahovému dňu predstavuje 146 886 491 EUR. Neobežný majetok tvorí väčšinu majetku spoločnosti (67,61%) a tvorí ho hlavne dlhodobý finančný majetok v podobe podielov v dcérskych účtovných jednotkách.

Tabuľka č.1: Vertikálna analýza majetku

	k 31.12.20	21	k 31.12.2	020	k 31.12.2019		k 31.12.2018	
	EUR	%	EUR	%	EUR	%	EUR	%
Položka								
Aktíva celkom	146 886 491	100,00%	145 117 893	100,00%	135 037 162	100,00%	134 301 094	100,00%
Neobežný majetok	99 307 569	67,61%	75 879 891	52,29%	77 004 410	57,02%	76 675 334	57,09%
Dlhodobý nehmotný majetok	1 081 937	0,74%	1 258 714	0,87%	1 361 774	1,01%	1 089 083	0,81%
Dlhodobý hmotný majetok	947 717	0,65%	1 119 194	0,77%	1 422 731	1,05%	1 366 346	1,02%
Dlhodobý finančný majetok	97 277 915	66,23%	73 501 983	50,65%	74 219 905	54,96%	74 219 905	55,26%
Obežný majetok	47 506 477	32,34%	69 195 519	47,68%	57 984 063	42,94%	57 587 288	42,88%
Zásoby	1 988 156	1,35%	1 881 545	1,30%	1 366 314	1,01%	1 516 786	1,13%
Dlhodobé pohľadávky	2 296 954	1,56%	3 073 216	2,12%	1 319 250	0,98%	1 549 897	1,15%
Krátkodobé pohľadávky	39 969 496	27,21%	62 610 178	43,14%	54 458 248	40,33%	54 302 990	40,43%
Finančné účty	3 251 871	2,21%	1 630 580	1,12%	840 251	0,62%	217 615	0,16%
Časové rozlíšenie	72 445	0,05%	42 483	0,03%	48 689	0,04%	38 472	0,03%

2.1 Analýza majetkovej a kapitálovej štruktúry 2021 (pokračovanie)

Celkový stav pasív spoločnosti za rok 2021 je 146 886 491 EUR. Spoločnosť vykazuje kladné vlastné imanie vo výške 20 464 742 EUR. Najväčšiu časť zo záväzkov tvoria dlhodobé záväzky 75 396 897 EUR.

Tabuľka č.2: Vertikálna analýza kapitálu

	k 31.12.2	021	k 31.12.2	020	k 31.12.2019		k 31.12.2018	
	EUR	%	EUR	%	EUR	%	EUR	%
Položka								
Pasíva celkom	146 886 491	100,00%	145 117 893	100,00%	135 037 162	100,00%	134 301 094	100,00%
Vlastné imanie	20 464 742	13,93%	28 103 160	19,37%	24 086 889	17,84%	14 195 502	10,57%
Základné imanie	11 858 870	8,07%	11 858 870	8,17%	11 858 870	8,78%	1 858 859	1,38%
Kapitálové fondy	11 219 806	7,64%	11 219 806	7,73%	11 219 806	8,31%	25 545 000	19,02%
Fondy zo zisku	2 375 093	1,62%	375 091	0,26%	375 091	0,28%	375 091	0,28%
VH minulých období	2 585 167	1,76%	633 122	0,44%	741 745	0,55%	-5 640 227	-4,20%
VH za bežné obdobie	-7 574 194	-5,16%	4 016 271	2,77%	-108 623	-0,08%	-7 943 221	-5,91%
Cudzie zdroje	126 420 561	86,07%	117 014 733	80,63%	110 950 273	82,16%	120 105 592	89,43%
Rezervy	3 361 909	2,29%	2 424 113	1,67%	2 112 846	1,56%	2 200 339	1,64%
Dlhodobé záväzky	75 396 897	51,33%	79 531 258	54,80%	82 529 284	61,12%	84 724 778	63,09%
Krátkodobé záväzky	47 661 474	32,45%	35 059 362	24,16%	26 303 658	19,48%	33 168 287	24,70%
Bankové úvery a výpomoci	281	0,00%	0	0,00%	4 485	0,00%	12 188	0,01%
Časové rozlíšenie	1 188	0,00%	0	0,00%	0	0,00%	0	0,00%

2.2 Analýza výsledku hospodárenia 2021

Základom štrukturálnej analýzy výsledovky a jej jednotlivých položiek je objem tržieb za realizovaný predaj služieb zobrazený v Tabuľke č. 3. Uvedená tabuľka obsahuje komparáciu výkazov ziskov a strát za rok končiaci sa 31.12.2018, 2019, 2020 a 2021.

Tabuľka č.3: Vertikálna analýza výsledku hospodárenia

	k 31.12.2021	k 31.12.2020	k 31.12.2019	k 31.12.2018
	EUR	EUR	EUR	EUR
Položka				
+ Tržby z predaja služieb	33 972 620	28 774 717	26 024 313	21 101 777
+ Ostatné výnosy z HČ	22 545 946	19 071 822	12 691 211	13 141 220
- Ostatné náklady z HČ a Spotreba	37 492 570	32 470 833	28 164 894	30 801 990
- Osobné náklady	8 860 336	7 491 276	6 552 379	6 668 211
- Odpisy	1 346 071	1 318 010	1 127 104	951 318
Pridaná hodnota	26 358 040	20 390 542	15 348 387	8 080 136
Výsledok hospodárenia z hosp. činnosti	8 819 589	6 566 420	2 871 147	-4 178 522
+ Výnosové úroky	586 833	1 089 175	1 114 106	1 005 257
- Nákladové úroky	3 497 116	3 482 906	4 058 090	4 190 722
+ Ostatné výnosy z FČ	50	439	12	110
- Ostatné náklady z FČ	11 475 528	1 471 309	35 798	-767 952
Výsledok hospodárenia z fin. činnosti	-14 385 761	-3 864 601	-2 979 770	-2 417 403
- Daň z príjmov z bežnej činnosti	2 008 022	-1 314 452	0	1 347 296
Výsledok hospodárenia z bežnej činnosti	-7 574 194	4 016 271	-108 623	-7 943 221
- Daň z príjmov z mim. činnosti	0	0	0	0
Výsledok hospodárenia z mim. činnosti	0	0	0	0
Výsledok hospodárenia za účtovné obdobie	-7 574 194	4 016 271	-108 623	-7 943 221

Spoločnosť dosiahla v roku 2021 tržby z predaja služieb vo výške 33 972 620 EUR, čo predstavuje medziročný nárast o 5 197 903 EUR (18,06%). Spoločnosť vykázala celkovú stratu vo výške 7 574 194 EUR.

Vybrané ekono	omické ukazovat	eľe spoločnosti		
Ukazovateľ	2021	2020	2019	2018
Rentabilita vlastného ímania	-37,01%	14,29%	-0,45%	-55,96%
Rentabilita tržieb z poskytnutých služieb	-22,29%	13,96%	-0,42%	-37,64%
Celková zadíženosť	86,07%	80,63%	82,16%	89,43%
Úverová zadĺženosť	0,00%	0,00%	0,00%	0,01%

Každé 1 EUR vlastného imania prinieslo v roku 2021 stratu 37,01 eurocentov. Každé 1 EUR tržieb z poskytnutých služieb prinieslo stratu 22,29 eurocenta. Celková zadĺženosť spoločnosti k 31.12.2021 je 86,07%.

3. PREDPOKLADANÝ BUDÚCI VÝVOJ SPOLOČNOSTI

V priebehu nasledujúceho obdobia sa spoločnosť plánuje zamerať na zvýšenie ekonomickej a prevádzkovej efektívnosti.

4. OSTATNÉ INFORMÁCIE

Predmetom predchádzajúcich častí výročnej správy sú informácie o vývoji činnosti účtovnej jednotky a jej finančnej situácii za účtovné obdobie 2021 a tiež informácie o predpokladanom budúcom vývoji činnosti účtovnej jednotky. Obsahom tejto časti sú ostatné informácie, ktoré sú predmetom výročnej správy podľa § 20 zákona č. 431/2002 Z. z. o účtovníctve v znení neskorších predpisov.

- 1. Okrem skutočností popísaných v bodoch 1 a 21 poznámok k účtovnej závierke, v spoločnosti po skončení účtovného obdobia 2021 nenastali udalosti osobitného významu.
 - 2. Spoločnosť v roku 2021 nevynakladala náklady na výskumnú a vývojovú činnosť.
 - 3. Spoločnosť predpokladá, že strata za rok 2021 vo výške 7 574 194 EUR bude preúčtovaná na nerozdelené straty minulých rokov.
 - 4. Spoločnosť nemá v zahraničí žiadnu organizačnú zložku.
- 5. Spoločnosť v roku 2021 neobstarávala vlastné akcie, dočasné listy, obchodné podiely a akcie, dočasné listy a obchodné podiely materskej účtovnej jednotky.
 - 6. Spoločnosť počas roka 2021 kúpila obchodný podiel v spoločnostiach:
 - SSL 02 s.r.o.

100%

• NITRA PHARM, s.r.o.

100%

- 7. Dcérska spoločnosť Dr.Max 88 s.r.o. počas roka 2021 zanikla zlúčením a nástupnickou spoločsnoťou sa stal NITRA PHARM, s.r.o Táto spoločnosť bola následne obstaraná ako obchodný podiel.
- 8. Spoločnosť kúpila v priebehu roka 2021 od svojej dcérskej spoločnosti Amplifico s.r.o. obchodný podiel v spoločnsoti:
 - JAWEX s.r.o.

100%

- 9. Spoločnosť kúpila v priebehu roka 2021 od svojej dcérskej spoločnosti Dr.Max 29 s.r.o. 85%- ný obchodný podiel a od svojej dcérskej spoločnosti Dr.Max 141 s.r.o. 15%-ný podiel v spoločnosti:
 - Dr. Max 134 T, s. r. o. 100%
- 10. Spoločnosť obstarala počas roka 2021 od dcérskej spoločnosti Dr. Max 134 T, s. r. o. ochodné podiely v spoločnostiach:

•	Dr.Max 130 T, s.r.o.	100%
•	Dr.Max 131 T, s.r.o.	100%
•	Dr.Max 132 T, s.r.o.	100%
•	Dr.Max 133 T, s.r.o.	100%
•	Dr.Max 135 T, s.r.o.	100%
•	Dr.Max 136 T, s.r.o.	100%
•	Dr.Max 137 T, s.r.o.	100%

Dr.Max 138 T, s.r.o. 100%Dr.Max 139 T, s.r.o. 100%

Dr.Max 140 T, s.r.o. 100%

11. Ku koncu roka spoločnosť dokúpila 50%-né obdchodné podiely v spoločnostiach, v ktorých dovtedy vlastnila 50%-né obchodné podiely:

Madicor, s.r.o. 50%Mellipharm, s.r.o. 50%

- Zdravie pri práci s.r.o. 50%
- 12. Spoločnosť je vystavená odvetvovej konkurencii a relatívne vysokej nestabilite legislatívy, ktorá upravuje činnosť verejných lekární (zákon o liekoch, kategorizácia liekov apod.).
- 13. V súčastnosti nie sú známe pre spoločnosť žiadne relevantné riziká vplyvu na životné prostredie týkajúce sa možností vzniku záťaží, havárií, narušenia životného prostredia ani potenciálnych záväzkov súvisiacich s kontamináciou pôdy, podzemnej alebo povrchovej vody, znečistením ovzdušia a nevyriešených sťažností týkajúcich sa životného prostredia.
- 14. Vplyv spoločnosti na zamestnanosť je minimálny. Spoločnosť k 31.12.2021 zamestnáva 190 zamestnancov.

18. 03. 2022

dátum

Jan Žák

Jaroslav Ky



Ernst & Young Slovakia, spol. s r.o. Tel: +421 2 3333 9111 Žižkova 9 811 02 Bratislava Slovenská republika

ey.com

Správa nezávislého audítora

Akcionárovi, dozornej rade a predstavenstvu spoločnosti Dr. Max Holding SK, a.s. (predtým "MIRAKL, a.s."):

Správa z auditu účtovnej závierky

Názor

Uskutočnili sme audit účtovnej závierky spoločnosti Dr. Max Holding SK, a.s. ("Spoločnost"), ktorá obsahuje súvahu k 31. decembru 2021, výkaz ziskov a strát za rok končiaci sa k uvedenému dátumu, a poznámky, ktoré obsahujú súhrn významných účtovných zásad a účtovných metód.

Podľa nášho názoru, priložená účtovná závierka poskytuje pravdivý a verný obraz finančnej situácie Spoločnosti k 31. decembru 2021 a výsledku jej hospodárenia za rok končiaci sa k uvedenému dátumu podľa zákona č. 431/2002 Z.z. o účtovníctve v znení neskorších predpisov (ďalej len "zákon o účtovníctve").

Základ pre názor

Audit sme vykonali podľa medzinárodných audítorských štandardov (International Standards on Auditing, "ISA"). Naša zodpovednosť podľa týchto štandardov je uvedená v odseku Zodpovednosť audítora za audit účtovnej závierky. Od Spoločnosti sme nezávislí podľa ustanovení zákona č. 423/2015 o štatutárnom audite a o zmene a doplnení zákona č. 431/2002 Z. z. o účtovníctve v znení neskorších predpisov (ďalej len "zákon o štatutárnom audite") týkajúcich sa etiky, vrátane Etického kódexu audítora, relevantných pre náš audit účtovnej závierky a splnili sme aj ostatné požiadavky týchto ustanovení týkajúcich sa etiky. Sme presvedčení, že audítorské dôkazy, ktoré sme získali, poskytujú dostatočný a vhodný základ pre náš názor.

Zodpovednosť štatutárneho orgánu a osôb poverených spravovaním za účtovnú závierku

Štatutárny orgán je zodpovedný za zostavenie tejto účtovnej závierky tak, aby poskytovala pravdivý a verný obraz podľa zákona o účtovníctve a za tie interné kontroly, ktoré považuje za potrebné na zostavenie účtovnej závierky, ktorá neobsahuje významné nesprávnosti, či už v dôsledku podvodu alebo chyby.

Pri zostavovaní účtovnej závierky je štatutárny orgán zodpovedný za zhodnotenie schopnosti Spoločnosti nepretržite pokračovať vo svojej činnosti, za opísanie skutočností týkajúcich sa nepretržitého pokračovania v činnosti, ak je to potrebné, a za použitie predpokladu nepretržitého pokračovania v činnosti v účtovníctve, ibaže by mal v úmysle Spoločnosť zlikvidovať alebo ukončiť jej činnosť, alebo by nemal inú realistickú možnosť než tak urobiť.

Osoby poverené spravovaním sú zodpovedné za dohľad nad procesom finančného výkazníctva Spoločnosti.

Zodpovednosť audítora za audit účtovnej závierky

Našou zodpovednosťou je získať primerané uistenie, či účtovná závierka ako celok neobsahuje významné nesprávnosti, či už v dôsledku podvodu alebo chyby, a vydať správu audítora, vrátane názoru. Primerané uistenie je uistenie vysokého stupňa, ale nie je zárukou toho, že audit vykonaný podľa ISA vždy odhalí významné nesprávnosti, ak také existujú. Nesprávnosti môžu vzniknúť v



dôsledku podvodu alebo chyby a za významné sa považujú vtedy, ak by sa dalo odôvodnene očakávať, že jednotlivo alebo v súhrne by mohli ovplyvniť ekonomické rozhodnutia používateľov, uskutočnené na základe tejto účtovnej závierky.

V rámci auditu uskutočneného podľa ISA, počas celého auditu uplatňujeme odborný úsudok a zachovávame profesionálny skepticizmus. Okrem toho:

- Identifikujeme a posudzujeme riziká významnej nesprávnosti účtovnej závierky, či už v dôsledku podvodu alebo chyby, navrhujeme a uskutočňujeme audítorské postupy reagujúce na tieto riziká a získavame audítorské dôkazy, ktoré sú dostatočné a vhodné na poskytnutie základu pre náš názor. Riziko neodhalenia významnej nesprávnosti v dôsledku podvodu je vyššie ako toto riziko v dôsledku chyby, pretože podvod môže zahŕňať tajnú dohodu, falšovanie, úmyselné vynechanie, nepravdivé vyhlásenie alebo obídenie internej kontroly.
- Oboznamujeme sa s internými kontrolami relevantnými pre audit, aby sme mohli navrhnúť audítorské postupy vhodné za daných okolností, ale nie za účelom vyjadrenia názoru na efektívnosť interných kontrol Spoločnosti.
- Hodnotíme vhodnosť použitých účtovných zásad a účtovných metód a primeranosť účtovných odhadov a uvedenie s nimi súvisiacich informácií, uskutočnené štatutárnym orgánom.
- Robíme záver o tom, či štatutárny orgán vhodne v účtovníctve používa predpoklad nepretržitého pokračovania v činnosti a na základe získaných audítorských dôkazov záver o tom, či existuje významná neistota v súvislosti s udalosťami alebo okolnosťami, ktoré by mohli významne spochybniť schopnosť Spoločnosti nepretržite pokračovať v činnosti. Ak dospejeme k záveru, že významná neistota existuje, sme povinní upozorniť v našej správe audítora na súvisiace informácie uvedené v účtovnej závierke alebo, ak sú tieto informácie nedostatočné, modifikovať náš názor. Naše závery vychádzajú z audítorských dôkazov získaných do dátumu vydania našej správy audítora. Budúce udalosti alebo okolnosti však môžu spôsobiť, že spoločnosť prestane pokračovať v nepretržitej činnosti.
- Hodnotíme celkovú prezentáciu, štruktúru a obsah účtovnej závierky vrátane informácií v nej uvedených, ako aj to, či účtovná závierka zachytáva uskutočnené transakcie a udalosti spôsobom, ktorý vedie k ich vernému zobrazeniu.

S osobami poverenými spravovaním komunikujeme okrem iného o plánovanom rozsahu a harmonograme auditu a o významných zisteniach auditu, vrátane všetkých významných nedostatkov internej kontroly, ktoré počas nášho auditu zistíme.

Správa k ďalším požiadavkám zákonov a iných právnych predpisov

Správa k informáciám, ktoré sa uvádzajú vo výročnej správe

Štatutárny orgán je zodpovedný za informácie uvedené vo výročnej správe, zostavenej podľa požiadaviek zákona o účtovníctve. Náš vyššie uvedený názor na účtovnú závierku sa nevzťahuje na iné informácie vo výročnej správe.

V súvislosti s auditom účtovnej závierky je našou zodpovednosťou oboznámenie sa s informáciami uvedenými vo výročnej správe a posúdenie, či tieto informácie nie sú vo významnom nesúlade s auditovanou účtovnou závierkou alebo našimi poznatkami, ktoré sme získali počas auditu účtovnej závierky, alebo sa inak zdajú byť významne nesprávne.



Posúdili sme, či výročná správa Spoločnosti obsahuje informácie, ktorých uvedenie vyžaduje zákon o účtovníctve.

Na základe prác vykonaných počas auditu účtovnej závierky, podľa nášho názoru:

- informácie uvedené vo výročnej správe zostavenej za rok 2021 sú v súlade s účtovnou závierkou za daný rok,
- výročná správa obsahuje informácie podľa zákona o účtovníctve.

Okrem toho, na základe našich poznatkov o účtovnej jednotke a situácii v nej, ktoré sme získali počas auditu účtovnej závierky, sme povinní uviesť, či sme zistili významné nesprávnosti vo výročnej správe, ktorú sme obdržali pred dátumom vydania tejto správy audítora. V tejto súvislosti neexistujú zistenia, ktoré by sme mali uviesť.

31. marca 2022 Bratislava, Slovenská republika

Ernst & Young Slovakia, spol. s r.o. Licencia SKAU č. 257

Ing. Dalimil Draganovský, štatutárny audítor Licencia SKAU č. 893

Úč POD

ÚČTOVNÁ ZÁVIERKA



podnikateľov v podvojnom účtovníctve

zostavená k 3 1 . 1 2 . 2 0 2 1

Číselné údaje sa zarovnávajú vpravo, ostatné údaje sa píšu zľava. Nevyplnené riadky sa ponechávajú prázdne.

Údaje sa vypĺňajú paličkovým písmom (podľa tohto vzoru), písacím strojom alebo tlačiarňou, a to čiernou alebo tmavomodrou farbou.

ÁÄBČDÉFGHÍJKLMNOPQRŠTÚVXÝŽ 0123456789

Daňové identifikačné číslo	Účtovná závierka	Účtovná jednotka			Mesia	Ro	k		
2021864427	X riadna	malá	Za obdobie	od	1	2	0	2	1
1ČO 3 5 8 9 5 1 3 6	mimoriadna	X veľká		do	1 2	2	0	2	1
SK NACE	priebežná		Bezprostredne	od	1	2	0	2	0
8 2 . 1 1 . 0	F	(vyznačí sa x)	predchádzajúce obdobie	do	1 2	2	0	2	0

Priložené súčasti účtovnej závierky

X Súvaha (Úč POD 1-01) (v celých eurách) X Výkaz ziskov a strát (Úč POD 2-01) (v celých eurách) X Poznámky (Úč POD 3-01) (v celých eurách alebo eurocentoch)

Obchodné meno (názov) účtovnej jednotky

Dr. Max Holding SK, a.s.

Sídlo účtovnej jednotky

Ulica

Číslo

DIGITAL PARK II, EINSTEINOVA

2 3

PSČ Obec

85101 BRATISLAVA

Označenie obchodného registra a číslo zápisu obchodnej spoločnosti

Zapísaná v OR OS Bratislava I, oddiel

Sa, vložka č.; 6716/B.

Telefónne číslo

Faxové číslo

055/2813210

E-mailová adresa

Zostavená dňa:

Schválená dňa:

18.03.2022

. 2 0

Podpisový záznam štatutárneho orgánu účtovnej jednotky alebo člena štatutárneho orgánu účtovnej jednotky alebo podpisový záznam fyzickej osoby, ktorá je účtovnou jednotkou:

Záznamy daňového úradu

Miesto pre evidenčné číslo

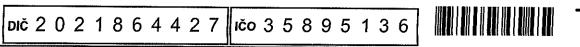
Odtlačok prezentačnej pečiatky daňového úradu

Súvaha Úč POD 1 - 01 DIČ 2 0 2 1 8 6 4 4 2 7 IČO 3 5 8 9 5 1 3 6



Ozna- čenie	STRANA AKTÍV	Číslo riadku				Br	utto			uc	tovi	ne ot	dobie	1	Vetto	> 2	!			В	ezpi	ros	ičto	vné	obd	lobie	uza,	júce
а	ь	С	1			Kor				2													T	Vetto	o :	3		
	SPOLU MAJETOK r. 02 + r. 33 + r. 74	01		•	1 6	2	5	2	4	3	9	1		1	4	6	8	8	6	4	9		1					
	1. 02 - 1. 00 - 1. 1-				1	5	6	3	7	9	0	0							•	1 4	4	5	1	1	7	8	9	3
Д.	Neobežný majetok	02			1 1	4	8	8	2	5	9	6			9	9	3	0	7	5	6	, (9					
	r. 03 + r. 11 + r. 21				1	5	5	7	5	0	2	7								•	7	5	8	7	9	8	9	1
A.I.	Dlhodobý nehmotný majetok	03				4	6	3	8	5	1	8				1	0	8	1	9	3	-	7					
	súčet (r. 04 až r. 10)					3	5	5	6	5	8	1										1	2	5	8	7	1	4
A.I.1.	Aktivované náklady na vývoj (012) - /072, 091A/	04																							,			
2.	Softvér (013) - /073, 091A/	05				4	6	1	0	4	5	6				1	0	7	9	5	9) (8					
	(013) - 1013, 08174					3	5	3	0	8	5	8										1	2	2	4	8	7	1
3.	Oceniteľné práva (014) - /074, 091A/	06						1	6	1	4	0																
								1	6	1	4	0													4	0	3	5
4.	Goodwill (015) - /075, 091A/	07									····-									•								
5.	Ostatný dlhodobý nehmotný majetok	08						1	1	9	2	2							2	3	3	}	9					
	(019, 01X) - /079, 07X, 091A/				*********				9	5	8	3													2	2	0	8
6.	Obstarávaný dlhodobý nehmotný majetok (041) - /093/	09																						2	. 7	6	0	0
7.	Poskytnuté preddavky na dlhodobý nehmotný majetok (051) - /095A/	10																										
A.II.	Dlhodobý hmotný majetok	11				2	8	5	9	4	. 8	6					9	4	7	7	' 1	1	7					
	súčet (r. 12 až r. 20)					1	9	1	1	7	6	9										1	1	1	9	1	9	4
A.II.1.	Pozemky (031) - /092A/	12							2	3	3 2	2 0							2	3	3 2	2	0		2	2 3	2	2 0
2.	Stavby (021) - /081, 092A/	13					5	1	7	4	ļ 3	0					1	7	4	. 6		5	8					
	(021) 1001,0021						3	4	2	7	7	2											2	: 3	9) 1	-6	7
3.	Samostatné hnuteľné veci a	14				1	9	2	2	: C) 6	0					5	7	5	7	7 3	3	9					
	súbory hnuteľných vecí (022) - /082, 092A/					1	1 3	4	- 6	3	3 2	2 1											7	' 6 —	, 8	3	_2	2 9

UZPODv14_3 Súvaha Úč POD 1 - 01



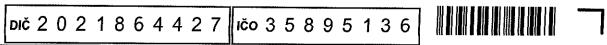
Ozna- čenie	STRANA AKTÍV	Číslo rladku				-44			 tov	né o	bdobie						Вє	zpr							júce
а	b	С	1		Brt Kore		- čas					Nett	0	2					üć		nė etto		obie	-	
4.	Pestovateľské celky trvalých porastov (025) - /085, 092A/	15			NOTE	, AUI		151									.j				епо		3		
5.	Základné stádo a ťažné zvieratá (026) - /086, 092A/	16							 																
6.	Ostatný dlhodobý hmotný majetok (029, 02X, 032) - /089, 08X, 092A/	17					0					***************************************			8	6	1	2			0	6	3	5	3
7.	Obstarávaný dlhodobý hmotný majetok (042) - /094/	18					0							1	0	8	8	7		_	***************************************	****	9		
8.	Poskytnuté preddavky na dlhodobý hmotný majetok (052) - /095A/	19										*******						+							
9.	Opravná položka k nadobudnutému majetku (+/- 097) +/- 098	20																							
A.III.	Dlhodobý finančný majetok súčet (r. 22 až r. 32)	21	1	0	7				 ***********			9	7	2	7	7				Д	0	1	9	8	3
A.III.1.	Podielové cerné papiere a podiely v prepojených účtovných jednotkách (061A, 062A, 063A) - /096A/	22	1	0			9					9	6	8	8	7					1	6	9	8	3
2.	Podielové cenné papiere a podiely s podielovou účasťou okrem v prepojených účtovných jednotkách (062A) - /096A/	23				***************************************	· · · · · · · · · · · · · · · · · · ·																		
3.	Ostatné realizovateľné cenné papiere a podiely (063A) - /096A/	24																							
4.	Pôžičky prepojeným účtovným jednotkám (066A) - /096A/	25										wat t mototomore at to				introduce or co									
5.	Pôžičky v rámci podielovej účasti okrem prepojeným účtovným jednotkám (066A) - /096A/	26							 			***************************************	·												
6.	Ostatné pôžičky (067A) - /096A/	27	***************************************																						
7.	Dihové cenné papiere a ostatný dlhodobý finančný majetok (065A, 069A,06XA) - /096A/	28																	1 7	7	8	5	0	0	0

UZPODv14_4 Súvaha Úč POD 1 - 01



Ozna-	STRANA AKTÍV	Číslo					Bežn		ovn	é obc	dobie						Be			lne p vné d				úce
čenie a	b	riadku C	1			tto - č						Netto	2					-						
a					Kore	kcia -	časť	2												letto	3			-
8.	Pôžičky a ostatný dlhodobý finančný majetok so zostatkovou dobou splatnosti najviac jeden rok (066A, 067A, 069A, 06XA) - /096A/	29																						
9.	Účty v bankách s dobou viazanosti dlhšou ako jeden rok (22XA)	30																						
10.	Obstarávaný dlhodobý finančný majetok (043) - /096A/	31				3 9	0 (2	8	0				3	9	0	2	8	0					
11.	Poskytnuté preddavky na dlhodobý finančný majetok (053) - /095A/	32																						
В.	Obežný majetok r. 34 + r. 41 + r. 53 + r. 66 + r. 71	33		4	7	5 6	5 9 5 2					4	7	5	0	6				9	5	5	1	9
B.I.	Zásoby súčet (r. 35 až r. 40)	34			1	9 9	9 1		3	7			1	9	8	8		5	6	8				
																							_	
B.l.1.	Materiál (112, 119, 11X) - /191, 19X/	35															•			7	0	9	8	1
2.	Nedokončená výroba a polotovary vlastnej výroby (121, 122, 12X) - /192, 193, 19X/	36																						
3.	Výrobky (123) - /194/	37																						
4.	Zvieratá (124) - /195/	38												ANAMORINA POLICIA DE LA CONTRACTOR DE LA										
5.	Tovar (132, 133, 13X, 139) - /196, 19X/	39			1	9 9		2					1	9	8	8	1	5		1	0	5	6	4
6.	Poskytnuté preddavky na zásoby (314A) - /391A/	40		-																***				
B.II.	Dlhodobé pohľadávky	41			2	2 9	9 6	9	5	4			2	2	9	6	9	5	4					
	súčet (r. 42 + r. 46 až r. 52)																	3	3 0	7	3	2	1	6
B.II.1.	Pohľadávky z obchodného styku	42				9	4 7	5	2	6				9	4	7	5	2		9	<u>ہ</u>	2	<u>/</u>	6
	súčet (r. 43 až г. 45)																		: 1			<u></u>	-T	

Súvaha Úč POD 1 - 01



Ozna-	STRANA AKTÍV	Číslo					E	3ežn	ié úč	čtov	né ol	odobie						Be	zpro	stre	dne	prec	lchá	dzai	iúce
čenie a	b	riadku C	1			rutto							Net	to	2					účto	vné	obd	lobie		J -
1.a.	prepojeným účtovným jednotkám (311A, 312A, 313A, 314A, 315A, 31XA) - /391A/	43			Noi	rekc	la -	Cası	2				- AHVEL	···							Nette	o	3		
1.b.	Pohľadávky z obchodné- ho styku v rámci podielo- vej účasti okrem pohľa- dávok voči prepojeným účtovným jednotkám (311A, 312A, 313A, 314A, 315A, 31XA)-/391A/	44											44.4.4 44			-		****							
1.c.	Ostatné pohľadávky z obchodného styku (311A, 312A, 313A, 314A, 315A, 31XA) - /391A/	45		 ••••		9	4	7	5	2	6		***************************************		9	4	7	5	2 (9	6	2	4	6
2.	Čístá hodnota zákazky (316A)	46																							
3.	Ostatné pohľadávky voči prepojeným účtovným jednotkám (351A) - /391A/	47		 																					
4.	Ostatné pohľadávky v rámci podielovej účasti okrem pohľa- dávok voči prepojeným účtovným jednotkám (351A) - /391A/	48																							
5.	Pohľadávky voči spoločníkom, členom a združeniu (354A, 355A, 358A, 35XA) - /391A/	49																							
6.	Pohľadávky z derivátových operácií (373A, 376A)	50																							
7.	Iné pohľadávky (335A, 336A, 33XA, 371A, 374A, 375A, 378A) - /391A/	51																							
8.	Odložená daňová pohľadávka (481A)	52			1	3	4	9	4	2	8			1	3	4	9	4	2 8		7	<u> </u>	<u> </u>		<u> </u>
B.III.	Krátkodobé	53		4	0	0	2	9	2	8	8		3	9	9	6	9	4				<u> </u>	ອ		
	pohľadávky súčet (r. 54 + r. 58 až r. 65)						5	9	7	9	2							6	2	6	1	0	1	7	8
B.III.1.	Pohľadávky z obchodného styku súčet (r. 55 až r. 57)	54		 1	9	2		9					1	9	2	3	1	1			1	9		 6	3
1.a.	Pohľadávky z obchod- ného styku voči prepojeným účtovným jednotkám (311A,	55		***************************************	1	0								1	0	0	8	6	8 9	9					
1.b.	312A, 313A, 314A, 315A, 31XA) - /391A/ Pohľadávky z obchodné- ho styku v rámci podlelo- vej účasti okrem pohľa- dávok voči prepojeným účtovným jednotkám	56		 															1	1	5	0	9	8	3
İ	(311A, 312A, 313A, 314A, 315A, 31XA) -/391A/			 																					

Súvaha Úč POD 1 - 01



Ozna-	STRANA AKTÍV	Číslo		 	 						účí	ovi	né ol	dobie	<u> </u>							_ В∙	ezp		itre: íčto						úce
čenie 2	b	riadku C	1) - č								Netto)	2				-								-	
-	*				 	Kor	ekc	ia -	čas	ť 2				1											T	Vet	το	3			-
1.c.	Ostatné pohľadávky z obchodného styku (311A, 312A, 313A, 314A, 315A, 31XA) - /391A/	57		 	 1	8	2	5					0			1	8	2		2	2	4			3 7	6	5 8	3	7	8	0
2.	Čistá hodnota zákazky (316A)	58								•••																					
3.	Ostatné pohľadávky voči prepojeným účtovným jednotkám (351A) - /391A/	59		 	2	0	2	4	. 8	3	0	3	8			2	0	2	2 ,	4	8				8		1 (5	4	1	0
4.	Ostatné pohľadávky v rámci podielovej účasti okrem pohľa- dávok voči prepojeným účtovným jednotkám (351A) - /391A/	60																													
5.	Pohľadávky voči spoločníkom, členom a združeniu (354A, 355A, 358A, 35XA, 398A) - /391A/	61		 								,																			
6.	Sociálne poistenie (336A) - /391A/	62			 	· · · · · ·																									
7.	Daňové pohľadávky a dotácie (341, 342, 343, 345, 346, 347) - /391A/	63									3	2	4									3	2	2	4						
8.	Pohľadávky z derivátových operácií (373A, 376A)	64		 																											
9.	Iné pohľadávky (335A, 33XA, 371A, 374A, 375A, 378A) -/391A/	65		 	 			1 8	} (9	9	8	7						1	8	9	9	3 (3			4	4	0	0	5
B.IV.	Krátkodobý finančný majetok súčet (r. 67 až r. 70)	66			 							<u>-</u>						***************************************													
B.IV.1	Krátkodobý finančný majetok v prepoje- ných účtovných jednotkách (251A, 253A, 256A, 257A, 25XA) - /291A, 29XA	67																													
2.	Krátkodobý finančný majetok bez krátkodobé ho finančného majetku v prepojených účtov- ných jednotkách (251A, 253A, 256A, 257A, 25XA) - /291A, 29XA/	68																								l					
3.	Vlastné akcie a vlastné obchodné podiely (252)	69																													
4.	Obstarávaný krátkodobý finančný majetok (259, 314A) - /291A/	1																				-									

Súvaha Úč POD 1 - 01



Ozna- čenie	STRANA AKTÍV	Číslo rladku						é úč	tovi	né o	bdol	oie							В	ezp	ros	tre	dne	pre	dchá	idza	júce
a	b	riadku	1	~~~~		- čа ia - č								Nett	0	2					ú	ičto	vné	obo	lobi	e	
D.)/									,							_			_				lette	D	3		
B.V.	Finančné účty r. 72 + r. 73	71		<u> </u>		5	<u> 1</u>	8	<u> </u>	1					3	2	5	1	8								
																					<u>1</u>	6	3	0	5	8	0
B.V.1.	Peniaze (211, 213, 21X)	72					2	4	7	6			•••••					2	4	7	<u>-</u>	5	1			- C	
 2.	Účty v bankách	73			_		_			_								_		_		_		_	<u> </u>	0	6
۷.	(221A, 22X, +/- 261)	13				4	9	<u> </u>	9	<u> </u>					<u> </u>	<u>_</u> 	4	9	3				_	_			
^	Čanavá namíši a t	7.4					_			_								_			•••••••		1	8	4	1	4
C.	Časové rozlíšenie súčet (r. 75 až r. 78)	74					2	4	4	5								2	4	4)		2		8	3
C.1.	Náklady budúcich období dlhodobé (381A, 382A)	75						***************************************													_						
2.	Náklady budúcich období krátkodobé (381A, 382A)	76				7	2	4	4	5				•			7	2	4	4		5	4	2	4	8	
3.	Príjmy budúcich období dlhodobé (385A)	77		·······										7													
4.	Príjmy budúcich období krátkodobé (385A)	78																									
Ozna- čenie	STRAN		ív	Čisto riadki			Be	žné	účto	ovné	obo	lobi	e ·	4			orer	lchá	idza				redr		lobi	e	5
а	SPOLU VLASTNÉ IN r. 80 + r. 101 + r. 141		A ZÁVÄZKY	79			1	4	- 6	8	8	6	4	9	1	'			1 4	_					8		
Α.	Vlastné imanie r. 81 r. 90 + r. 93 + r. 97 + r. 1		5 + r. 86 + r. 87 +	80				2	. C) 4	6	4	7	4	2				2	2 (8	1	0	3	1	6	0
A.I.	Základné imanie sú	ičet (r.	. 82 až r. 84)	81				1	1	8	5	8	8	7	0					1	1	8	5	8	8	7	0
A.I.1.	Základné imanie (411	alebo	+/- 491)	82				1	1	8	5	8	8	7	0				•	1	1	8	5	8	8	7	0
2.	Zmena základného im	nania +	-/- 419	83			••••			***************************************											********						***************************************
3.	Pohľadávky za upísar (/-/353)	né vlas	tné imanie	84																							
A.II.	Emisné ážio (412)			85																						•	
A.III.	Ostatné kapitálové f	ondy ((413)	86				1	1	2	1	9	8	0	6				•	1	1	2	1	9	8	0	6
A.IV.	Zákonné rezervné fo	ndy r	. 88 + r. 89	87					2	2 3	7	5	0	9	3							3	7	5	0	9	1
A.IV.1.	Zákonný rezervný fon (417A, 418, 421A, 42		deliteľný fond	88					2	2 3	7	5	0	9	3							3	7	5	0	9	1
2.	Rezervný fond na vlas podiely (417A, 421A)	stné ak	ccie a vlastné	89																							

Súvaha Úč POD 1 - 01



Ozna- čenie a	STRANA PASÍV b	Číslo rladku C	В	ežné	účt	ovn 4	é ob	dob	ie			Bezpre	ostre	dne		dch dob 5		ajúc	e úč	tov	né
A.V.	Ostatné fondy zo zisku r. 91 + r. 92	90																			
A.V.1.	Štatutárne fondy (423, 42X)	91																			
2.	Ostatné fondy (427, 42X)	92																			
A.VI.	Oceňovacie rozdiely z precenenia súčet (r. 94 až r. 96)	93																			
A.VI. 1.	Oceňovacie rozdiely z precenenia majetku a záväzkov (+/- 414)	94					•														
2.	Oceňovacie rozdiely z kapitálových účastín (+/- 415)	95						•													
3.	Oceňovacie rozdiely z precenenia pri zlúčení, splynutí a rozdelení (+/- 416)	96																			
A.VII.	Výsledok hospodárenia minulých rokov r. 98 + r. 99	97			2	5	8	5	1	6	7					6	3	3	1	2	2
A.V II.1.	Nerozdelený zisk minulých rokov (428)	98			2	6	6	0	6	0	1					7	4	1	7	4	5
2.	Neuhradená strata minulých rokov (/-/429)	99				_	7	5	4	3	4					1	0	8	6	2	3
A.VIII.	Výsledok hospodárenia za účtovné obdo- bie po zdanení /+-/ r. 81 - {r. 81 + r. 85 + r. 86 + r. 87 + r. 90 + r. 93 + r. 97 + r. 101 + r. 141)	100		_	7	5	7	4	1	9	4				4	0	1	6	2	7	1
В.	Záväzky r. 102 + r. 118 + r. 121 + r. 122 + r. 136 + r. 139 + r. 140	101	1	2	6	4	2	0	5	6	1		1	1	7	0	1	4	7	3	3
B.I.	Dlhodobé záväzky súčet (r. 103 + r. 107 až r. 117)	102		7	5	3	9	6	8	9	7			7	9	5	3	1	2	5	8
B.I.1.	Dlhodobé záväzky z obchodného styku súčet (r. 104 až r. 106)	103		•		6	9	0	9	8	1					9	3	2	9	4	6
1.a.	Záväzky z obchodného styku voči prepojeným účtovným jednotkám (321A, 475A, 476A)	104				6	9	0	9	8	1					9	3	2	9	4	6
1.b.	Záväzky z obchodného styku v rámci podielo-	105															***				
1.c.	Ostatné záväzky z obchodného styku (321A, 475A, 476A)	106																			
2.	Čistá hodnota zákazky (316A)	107																			
3.	Ostatné záväzky voči prepojeným účtovným jednotkám (471A, 47XA)	108		3	4	8	2	8	4	7	2			4	0	4	6	0	9	0	3
4.	Ostatné záväzky v rámci podielovej účasti okrem záväzkov voči prepojeným účtovným jednotkám (471A, 47XA)	109																			
5.	Ostatné dlhodobé záväzky (479A, 47XA)	110																			
6.	Dlhodobé prijaté preddavky (475A)	111																			
7.	Dlhodobé zmenky na úhradu (478A)	112																			
8.	Vydané dlhopisy (473A/-/255A)	113		3	3 9	8	6	4	7	1	2			3	8	1	2	2	0	1	2
9.	Záväzky zo sociálneho fondu (472)	114					1	2	7	3	2						1	5	3	9	7
10	Iné dlhodobé záväzky (336A, 372A, 474A, 47XA)	115									444										
11	Dlhodobé záväzky z derivátových operácií (373A, 377A)	116																			
12	Odložený daňový záväzok (481A)	117										The state of the s		-							

UZPODv14_9 Súvaha Úč POD 1 - 01



		T		_			-		-									
Ozna- čenie a	STRANA PASÍV b	Číslo rladku C	Bežné	účte	ovn 4	é o	bdo	bie			Bezprostredn		edcl bdol 5		zajú	ce ú	čto	vné
B.II.	Dihodobé rezervy r. 119 + r. 120	118			8	2	2	1	5	6				2	4	5	7	5
B.II.1.	Zákonné rezervy (451A)	119	***	****												****		
2.	Ostatné rezervy (459A, 45XA)	120	100	,,,,,	8	2	2	1	5	6			5	2	4	5	7	5
B.III.	Dihodobé bankové úvery (461A, 46XA)	121														******		
B.IV.	Krátkodobé záväzky súčet (r. 123 + r. 127 až r. 135)	122	4	7	6	6	1	4	7	4	3	5	0	5	9	3	6	2
B.IV.1.	Záväzky z obchodného styku súčet (r. 124 až r. 126)	123		8	2	2	7	1	4	0		3	3	8	6	8	5	4
1.a.	325A, 326A, 32XA, 475A, 476A, 478A, 47XA)	124		1	6	7	6	9	7	2		2	6	5	7	5	7	9
1.b.	Záväzky z obchodného styku v rámci podielovej účasti okrem záväzkov voči prepojeným účtovným jednotkám (321A, 322A, 324A, 325A, 326A, 32XA, 475A, 476A, 478A, 47XA)	125																
1.c.	Ostatné záväzky z obchodného styku	126	***************************************	6	5	5	0	1	6	8	***************************************		7	2	9	2	7	5
2.	Čistá hodnota zákazky (316A)	127																
3.	Ostatné záväzky voči prepojeným účtovným jednotkám (361A, 36XA, 471A, 47XA)	128	3	6	4	8	3	9	7	7	2	9	2	7	6	4	5	0
4.	Ostatné záväzky v rámci podielovej účasti okrem záväzkov voči prepojeným účtovným jednotkám (361A, 36XA, 471A, 47XA)	129				•										•		
5.	Záväzky vočí spoločníkom a združeniu (364, 365, 366, 367, 368, 398A, 478A, 479A)	130										****						******
6.	Záväzky voči zamestnancom (331, 333, 33X, 479A)	131			3	1	9	1	0	3			2	4	4	1	1	7
7.	Záväzky zo sociálneho poistenia (336A)	132			2	1	8	5	9	3			1	6	6	4	0	4
8.	Daňové záväzky a dotácie (341, 342, 343, 345, 346, 347, 34X)	133		2	4	1	2	5	1	3		1	9	8	5	5	3	7
9.	Záväzky z derivátových operácií (373A, 377A)	134																
10.	Iné záväzky (372A, 379A, 474A, 475A, 479A, 47XA)	135						1	4	8								
B.V.	Krátkodobé rezervy r. 137 + r. 138	136		2	5	3	9	7	5	3		1	8	9	9	5	3	8
B.V.1.	Zákonné rezervy (323A, 451A)	137			1	1	4	8	3	9			***************************************	9	0	5	8	7
2.	Ostatné rezervy (323A, 32X, 459A, 45XA)	138		2	4	2	4	9	1	4		1	8	0	8	9	5	1
B.VI.	Bežné bankové úvery (221A, 231, 232, 23X, 461A, 46XA)	139					************	2	8	1								
B.VII.	Krátkodobé finančné výpomoci (241, 249, 24X, 473A, /-/255A)	140																
C.	Časové rozlíšenie súčet (r. 142 až r. 145)	141					1	1	8	8								
C.1.	Výdavky budúcich období dlhodobé (383A)	142								·								
2.	Výdavky budúcich období krátkodobé (383A)	143					1	1	8	8								
3.	Výnosy budúcich období dlhodobé (384A)	144										_						
4.	Výnosy budúcich období krátkodobé (384A)	145	·· 											-				

 Výkaz ziskov a strát Úč POD 2 - 01
 pič 2 0 2 1 8 6 4 4 2 7
 ičo 3 5 8 9 5 1 3 6



	E POD 2 - 01			***			***			kutc	očnosť
Ozna- čenie	Text	Číslo rladku C	bežné	účt	ovn 1	é ol	odol	oie			bezprostredne predchádzajúce účtovné obdobie 2
a *	b Čistý obrat (časť účt. tr. 6 podľa	01	5	6	<u> </u>	1	5	5	3	9	47490683
**	zákona) Výnosy z hospodárskej činnosti spolu	02	-		5	1	R	5	-6	6	47846539
**	sůčet (r. 03 až r. 09)										
l.	Tržby z predaja tovaru (604, 607)	03	2		1	4		9	I	9	18715966
11.	Tržby z predaja vlastných výrobkov (601)	04									
.	Tržby z predaja služieb (602, 606)	05	3	3	9	7	2	6	2	0	28774717
IV.	Zmeny stavu vnútroorganizačných zásob (+/-) (účtová skupina 61)	06				· · · · · · · · · · · · · · · · · · ·					
V.	Aktivácia (účtová skupina 62)	07									
VI.	Tržby z predaja dlhodobého nehmotného majetku, dlhodobého hmotného majetku a materiálu (641, 642)	08			1	2	2	6	3	4	7 2 8 4 0
VII.	Ostatné výnosy z hospodárskej činnosti (644, 645, 646, 648, 655, 657)	09			2	8	0	3	9	3	283016
**	Náklady na hospodársku činnosť spolu r. 11 + r. 12 + r. 13 + r.14 + r. 15 + r. 20 + r. 21 + r. 24 + r. 25 + r. 26	10	4	7	6	9	8	9	7	7	4 1 2 8 0 1 1 9
A.	Náklady vynaložené na obstaranie predaného tovaru (504, 507)	11		9	9	2	7	4	7	1	9017201
В.	Spotreba materiálu, energie a ostatných neskladovateľných dodávok (501, 502, 503)	12		1	4	8	4	5	8	4	5 1 7 0 2 9
C.	Opravné položky k zásobám (+/-) (505)	13						5	1	0	2 5 7 1
D.	Služby (účtová skupina 51)	14	1	8	3	4	4	9	3	4	17563340
E.	Osobné náklady (r. 16 až r. 19)	15		8	8	6	0	3	3	6	7 4 9 1 2 7 6
E.1.	Mzdové náklady (521, 522)	16		6	6	2	8	8	9	2	5718206
2.	Odmeny členom orgánov spoločnosti a družstva (523)	17									
3.	Náklady na sociálne poistenie (524, 525, 526)	18		2	0	1	5	C) 2	9	1600492
4.	Sociálne náklady (527, 528)	19			2	1	6	4	1	5	172578
F.	Dane a poplatky (účtová skupina 53)	20				1	3	1	8	6	1 1 4 1 4
G.	Odpisy a opravné položky k dlhodobému nehmotnému majetku a dlhodobému hmotnému majetku (r. 22 + r. 23)	21		1	3	4	- 6	() 7	' 1	1318010
G.1.	Odpisy dihodobého nehmotného majetku a dihodobého hmotného majetku (551)	22		1	3	4	- 6	(7	<u> </u>	1318010
2.	Opravné položky k dlhodobému nehmotnému majetku a dlhodobému hmotnému majetku (+/-) (553)	23									
H.	Zostatková cena predaného dlhodobého majetku a predaného materiálu (541, 542)	24				5	8	2	2 9	5	60310
I.	Opravné položky k pohľadávkam (+/-) (547)	25						9	9 6	6	
J.	Ostatné náklady na hospodársku činnosť (543, 544, 545, 546, 548, 549, 555, 557)	26		7	6	5	3	6	5 2	2 4	5298968
***	Výsledok hospodárenia z hospodárskej činnosti (+/-) (r. 02 - r. 10)	27		8	8	1	9) 5	5 6	9	6566420

Výkaz ziskov a strát DIČ 2 0 2 1 8 6 4 4 2 7 IČO 3 5 8 9 5 1 3 6



									5	Skute	očnosť						-	
Ozna- čenie	Text	Číslo riadku	bežn	é úči	tovn	é ol	obc	oie			bezprostredne		dch		ajú	ce ú	čto	/né
а	<u>b</u>	С			1							OL.	2	ne.				
*	Pridaná hodnota (r. 03 + r. 04 + r. 05 + r. 06 + r. 07) - (r. 11 + r. 12 + r. 13 + r. 14)	28	2	6	3	5	8	0	4	0	2	0	3	9	0	5	4	2
**	Výnosy z finančnej činnosti spolu r. 30 + r. 31 + r. 35 + r. 39 + r. 42 + r. 43 + r. 44	29			5	8	6	8	8	3		1	0	8	9	6	1	4
VIII.	Tržby z predaja cenných papierov a podielov (661)	30								****								
IX.	Výnosy z dlhodobého finančného majetku súčet (r. 32 až r. 34)	31	-	****									*****					
IX.1.	Výnosy z cenných papierov a podielov od prepojených účtovných jednotiek (665A)	32		*-1				******										
2.	Výnosy z cenných papierov a podielov v podielovej účasti okrem výnosov prepojených účtovných jednotiek (665A)	33									5-7449444			************				
3.	Ostatné výnosy z cenných papierov a podielov (665A)	34																
X.	Výnosy z krátkodobého finančného majetku súčet (r. 36 až r. 38)	35																
X.1.	Výnosy z krátkodobého finančného majetku od prepojených účtovných jednotiek (666A)	36																
2.	Výnosy z krátkodobého finančného majetku v podielovej účasti okrem výnosov prepojených účtovných jednotiek (666A)	37																
3.	Ostatné výnosy z krátkodobého finančného majetku (666A)	38																
XI.	Výnosové úroky (r. 40 + r. 41)	39			5	8	6	8	3	3		1	0	8	9	1	7	5
XI.1.	Výnosové úroky od prepojených účtovných jednotiek (662A)	40			5	8	6	8	3	3		1	0	8	9	1	7	5
2.	Ostatné výnosové úroky (662A)	41																
XII.	Kurzové zisky (663)	42							5	0						4	3	9
XIII.	Výnosy z precenenia cenných papierov a výnosy z derivátových operácií (664, 667)	43																
XIV.	Ostatné výnosy z finančnej činnosti (668)	44							****									
**	Náklady na finančnú činnosť spolu r. 46 + r. 47 + r. 48 + r. 49 + r. 52 + r. 53 + r. 54	45	1	4	9	7	2	6	4	4		4	9	5	4	2	1	5
K.	Predané ceлné papiere a podiely (561)	46																······
L.	Náklady na krátkodobý finančný majetok (566)	47																
M.	Opravné položky k finančnému majetku (+/-) (565)	48	1	0	1	0	6	6	7	7		1	4	3	2	3	2	2
N.	Nákladové úroky (r. 50 + r. 51)	49		3	4	9	7	1	1	6		3	4	8	2	9	0	6
N.1.	Nákladové úroky pre prepojené účtovné jednotky (562A)	50		3	4	8	6	3	7	3		3	4	8	1	9	0	7
2.	Ostatné nákladové úroky (562A)	51				1	0	7	4	3						9	9	9
Ο.	Kurzové straty (563)	52					4	0	0	0					3	4	0	7
P.	Náklady na precenenie cenných papierov a náklady na derivátové operácie (564, 567)	53																
Q.	Ostatné náklady na finančnú činnosť (568, 569)	54		1	3	6	4	8	5	1				3	5	5	8	0

 Výkaz ziskov a strát Úč POD 2 - 01
 DIČ
 2
 0
 2
 1
 8
 6
 4
 4
 2
 7
 IČO
 3
 5
 8
 9
 5
 1
 3
 6



				Skuto	čnosť
Ozna- čenie	Text	Číslo riadku	bežné účtovné	obdobie	bezprostredne predchádzajúce účtovné obdobie
а	b	С	1		2
***	Výsledok hospodárenia z finančnej činnosti (+/-) (r. 29 - r. 45)	55	- 1 4 3	8 5 7 6 1	- 3 8 6 4 6 0 1
****	Výsledok hospodárenia za účtovné obdobie pred zdanením (+/-) (r. 27 + r. 55)	56	- 5 5	66172	2701819
R.	Daň z príjmov (r. 58 + r. 59)	57	2 0	08022	- 1 3 1 4 4 5 2
R.1.	Daň z príjmov splatná (591, 595)	58	1 3	99795	562518
2.	Daň z príjmov odložená (+/-) (592)	59	6	08227	-1876970
S.	Prevod podielov na výsledku hospodárenia spoločníkom (+/- 596)	60			
***	Výsledok hospodárenia za účtovné obdobie po zdanení (+/-) (r. 56 - r. 57 - r. 60)	61	- 7 5	7 4 1 9 4	4016271

1. POPIS SPOLOČNOSTI

Dr.Max Holding SK, a.s. (predtým MIRAKL, a.s.) je akciová spoločnosť, ktorá bola založená dňa 11.5.2004. Dňa 3.8.2004 bola zapísaná do OR OS Košice I, oddiel: Sa, vložka č.: 1448/V. K 31.12.2021 je spoločnosť vedená v OR OS Bratislava I, oddiel: Sa, vložka č.: 6716/B. Spoločnosť sídli na adrese: Digital Park II, Einsteinova 23, 851 01 Bratislava - mestská časť Petržalka, Slovenská republika, IČO: 35 895

Dňa 22.2.2020 bolo do Obchodného registra na základe rozhodnutia jediného akcionára Pharmax Holdings Limited zo dňa 15.11.2019 zapísané zvýšenie základného imania spoločnosti o 10 000 010,54 EUR.

Dňa 16. marca 2022 došlo k zmene obchodného mena spoločnosti z MIRAKL, a.s. na Dr.Max Holding SK, a.s.

Hlavnou činnosťou spoločnosti Dr.Max Holding SK, a.s. (ďalej len "spoločnost") je spravovanie investícií v lekárňach a poskytovanie centralizovaných manažérskych služieb pre tieto investície (vedenie účtovníctva, spravovanie vernostného programu pre zákazníkov, jednanie s hlavnými dodávateľmi, strategické a operatívne riadenie ako aj financovanie a správa voľných peňažných prostriedkov).

Informácie o počte zamestnancov

Názov položky	Bežné účtovné obdobie	Bezprostredne predchádzajúce účtovné obdobie
Priemerný prepočítaný počet zamestnancov	182	136
Stav zamestnancov ku dňu, ku ktorému sa zostavuje účtovná závierka, z toho:	190	149
počet vedúcich zamestnancov	53	42

Informácie o štruktúre akcionárov ku dňu, ku ktorému sa zostavuje účtovná závierka

Akcionár	Výška podielu na zá	kladnom imaní	Podiel na hlasovacích	lný podiel na ostatných
7113-5-141	absolútne	v %	právach v %	položkách VI ako na ZI v %
Pharmax Holdings Limited	11 858 870 EUR	100%	100%	0%
Spolu	11 858 870 EUR	100%	100%	0%

Účtovná závierka spoločnosti je zahrnutá do konsolidovanej účtovnej závierky spoločnosti Pharmax Holdings Limited, so sídlom 3082 Limassol, Agias Fylaxeos & Polygnostou, 212, C&I Center, 2nd floor, Cyprus (registračné číslo: HE 295375), ktorá zostavuje konsolidovanú účtovnú závierku podľa Medzinárodných štandardov finančného výkazníctva.

Konsolidovaná účtovná závierka je dostupná v sídle konsolidujúcej spoločnosti a je uložená v obchodnom registri, ktorý vedie Department of Registrar of Companies and Official Receiver so sídlom Makarios Avenue, Xenios Building, PC 1427 Nicosia, Cyprus.

Konečnou materskou spoločnosťou je spoločnosť Penta Investments Limited so sídlom na Jersey. Táto spoločnosť nezostavuje konsolidovanú účtovnú závierku podľa Medzinárodných štandardov finančného výkazníctva.

Spoločnosť je oslobodená od povinnosti zostaviť konsolidovanú účtovnú závierku a konsolidovanú výročnú správu podľa § 22 ods. 8 zákona o účtovníctve, nakoľko materská spoločnosť celej skupiny (spoločnosť Pharmax Holdings Limited) zostavuje konsolidovanú účtovnú závierku podľa IFRS v znení prijatom EU. Do tejto konsolidovanej účtovnej závierky sa zahŕňa spoločnosť a všetky jej dcérske účtovné jednotky.

Členovia štatutárnych orgánov k 31. decembru 2021:

Predstavenstvo (Konatelia)

Predseda: Jan Žák

Člen: Ing. Andrei Križan Člen:

Mgr. Branislav Chmela, MBA

Člen: Ing. Jaroslav Kypr

Dozorná rada

Leonardo Ferrandino Thomas Bornemann

Spoločnosť nemá organizačnú zložku v zahraničí. Spoločnosť sa k 1.1.2021 zlúčila s dcérskou spoločnosťou RAKLIM, a.s. a stala sa jej nástupníckou spoločnosťou.

ZÁKLADNÉ VÝCHODISKÁ PRE ZOSTAVENIE ÚČTOVNEJ ZÁVIERKY

Účtovná závierka bola zostavená podľa Zákona č. 431/2002 Z.z. o účtovníctve v znení neskorších predpisov za predpokladu nepretržitého trvania jej činnosti a je zostavená ako riadna účtovná závierka.

Účtovná závierka spoločnosti za predchádzajúce účtovné obdobie k 31. decembru 2020 bola schválená valným zhromaždením spoločnosti dňa 31.5 2021.

Dňa 15.2.2021 došlo k zlúčeniu spoločnosti s jej dcérskou spoločnosťou RAKLIM, a.s., pričom došlo ku zrušeniu spoločnosti RAKLIM, a.s. bez likvidácie. Spoločnosť sa stala právnym nástupcom tejto zanikajúcej spoločnosti. Rozhodným dňom zlúčenia v zmysle ustanovenia § 69 ods. 6 písm. d) Obchodného zákonníka bol 1. január 2021.

Prehľad položiek súvahy, ktoré v súvislosti so zlúčením k 1. januáru 2021 prešli zo spoločnosti RAKLIM, a.s. na spoločnosť je uvedený v nasledujúcej tabuľke:

Položka súvahy	Stav k 1.1.2021
Dlhodobý hmotný majetok	103 271
Dlhodobý finančný majetok	83 630 075
Dlhodobé pohľadávky	80 685
Krátkodobé pohľadávky	5 122 319
Finančné účty	3 485
Časové rozlíšenie	39 716
Aktíva spolu	88 979 551
Vlastné imanie	62 944 508
Rezervy	360 427
Dlhodobé záväzky	2 959
Krátkodobé záväzky	25 671 657
Pasíva spolu	88 979 551

V priebehu roka 2021 došlo tiež k zlúčeniu spoločnosti s jej dcérskymi spoločnosťami SD15 s.r.o. a Dr.Max 40 s.r.o., pričom došlo ku zrušeniu spoločností SD15 s.r.o. a Dr.Max 40 s.r.o. bez likvidácie. Spoločností sa stala právnym nástupcom týchto zanikajúcich spoločností. Rozhodným dňom zlúčenia v zmysle ustanovenia § 69 ods. 6 písm. d) Obchodného zákonníka bol 1. september 2021. Vplyv zlúčenia spoločnosti s dcérskymi spoločnosťami SD15 s.r.o. a Dr.Max 40 s.r.o. bol pre spoločnosť nevýznamný.

3. VŠEOBECNÉ ÚČTOVNÉ ZÁSADY A METÓDY

Účtovné zásady a metódy, ktoré spoločnosť používala pri zostavení účtovnej závierky za rok 2021 a 2020 sú nasledovné:

a) Dlhodobý nehmotný majetok

Nakupovaný dlhodobý nehmotný majetok sa oceňuje v obstarávacích cenách, ktoré obsahujú cenu obstarania a náklady súvisiace s jeho obstaraním.

Odpisovanie

Dlhodobý nehmotný majetok sa odpisuje do nákladov počas predpokladanej doby životnosti príslušného majetku. Predpokladaná doba používania, metóda odpisovania a odpisová sadzba sú stanovené pre jednotlivé skupiny dlhodobého nehmotného majetku nasledovne:

	Predpokladaná doba používania	Ročná odpisová sadzba	Metóda odpisovania
Softvér	4	25	rovnomerná
Oceniteľné práva	4	25	rovnomerná
Ostatný dlhodobý nehmotný majetok	2	50	rovnomerná

V prípade prechodného zníženia úžitkovej hodnoty dlhodobého nehmotného majetku sa tvorí opravná položka vo výške rozdielu jeho zistenej úžitkovej hodnoty a zostatkovej hodnoty.

b) Dlhodobý hmotný majetok

Nakupovaný dlhodobý hmotný majetok sa oceňuje v obstarávacích cenách, ktoré zahŕňajú cenu obstarania, náklady na dopravu, clo a ďalšie náklady súvisiace s obstaraním.

Náklady na technické zhodnotenie dlhodobého hmotného majetku zvyšujú jeho obstarávaciu cenu. Opravy a údržba sa účtujú do nákladov.

		_										1								
Poznámky Úč POD 3 - 01	DIC	2	0	2	1	8	6	4	4	2	7	IČO	3	5	8	9	5	1	3	6
Dr May Holding CK a a							350.0		150.0	700				_			-	<u> </u>		0

3. VŠEOBECNÉ ÚČTOVNÉ ZÁSADY A METÓDY (pokračovanie)

Odpisovanie

Dlhodobý hmotný majetok sa odpisuje do nákladov počas predpokladanej doby životnosti príslušného majetku. Predpokladaná doba používania, metóda odpisovania a odpisová sadzba sú stanovené pre jednotlivé skupiny dlhodobého hmotného majetku nasledovne:

Predpokladaná doba používania	Ročná odpisová sadzba	Metóda odpisovania
20 až 40	5 až 2,5	rovnomerná
4 až 12	25 až 8,3	rovnomerná
4	25	rovnomerná
6	16,6	rovnomerná
6	16,6	rovnomerná
	používania 20 až 40	20 až 40 5 až 2,5 4 až 12 25 až 8,3 4 25 6 16,6

V prípade prechodného zníženia úžitkovej hodnoty dlhodobého hmotného majetku sa tvorí opravná položka vo výške rozdielu jeho zistenej úžitkovej hodnoty a zostatkovej hodnoty.

c) Finančný majetok

Krátkodobý finančný majetok tvoria ceniny, peniaze v hotovosti a na bankových účtoch.

Dlhodobý finančný majetok tvoria hlavne majetkové účasti, dlhové cenné papiere a ostatný dlhodobý finančný majetok.

Ku dňu zostavenia účtovnej závierky sa jednotlivé zložky finančného majetku preceňujú nižšie uvedeným spôsobom: cenné papiere, ktoré predstavujú podiely v dcérskych spoločnostiach obstarávacou cenou zníženou o opravnú položku

Pokiaľ dochádza k poklesu hodnoty finančného majetku, ktorý sa ku dňu zostavenia účtovnej závierky nepreceňuje na reálnu hodnotu, rozdiel sa považuje za dočasné zníženie hodnoty a účtuje sa ako opravná položka.

d) Zásoby

Nakupované zásoby sú ocenené obstarávacími cenami s použitím metódy "first in, first out" (FIFO - prvá cena pre ocenenie prírastku zásob sa použije ako prvá cena pre ocenenie úbytku zásob)/, s použitím pevných cien a oceňovacích rozdielov /váženým aritmetickým priemerom. Obstarávacia cena zásob zahŕňa cenu obstarania a náklady súvisiace s ich obstaraním (náklady na prepravu, clo, provízie, atď.). Prijaté zľavy, diskonty, rabaty znižujú obstarávaciu cenu zásob.

V prípade prechodného zníženia úžitkovej hodnoty zásob sa tvorí opravná položka.

e) Pohľadávky

Pohľadávky sa oceňujú menovitou hodnotou. Postúpené pohľadávky a pohľadávky nadobudnuté vkladom do základného imania sa oceňujú obstarávacou cenou. Ocenenie pochybných pohľadávok sa upravuje na ich realizovateľnú hodnotu opravnými položkami.

Ak je zostatková doba splatnosti pohľadávky dlhšia ako jeden rok, tvorí sa opravná položka, ktorá predstavuje rozdiel medzi menovitou a súčasnou hodnotou pohľadávky

f) Náklady budúcich období a príjmy budúcich období

Náklady budúcich období a príjmy budúcich období sa oceňujú ich menovitou hodnotou, pričom sa vykazujú vo výške, ktorá je potrebná na dodržanie zásady vecnej a časovej súvislosti s účtovným obdobím.

g) Záväzky

Dlhodobé i krátkodobé záväzky sa vykazujú v menovitých hodnotách. V položke iné záväzky sa vykazujú taktiež hodnoty zistené pri ocenení finančných derivátov reálnou hodnotou.

Dlhodobé, krátkodobé úvery sa vykazujú v menovitej hodnote. Za krátkodobý úver sa považuje aj časť dlhodobých úverov, ktorá je splatná do jedného roka od súvahového dňa.

h) Rezervy

Rezervy sú záväzky s neurčitým časovým vymedzením alebo výškou, tvoria sa na krytie známych rizík alebo strát z podnikania. Oceňujú sa v očakávanej výške záväzku.

Podmienené záväzky (pokiaľ existujú) nie sú vykázané súvahe z dôvodu vysokej neistoty pri stanovení ich výšky, alebo termínu plnenia.

i) Výdavky budúcich období a výnosy budúcich období

Výdavky budúcich období a výnosy budúcich období sa oceňujú ich menovitou hodnotou, pričom sa vykazujú vo výške, ktorá je potrebná na dodržanie zásady vecnej a časovej súvislosti s účtovným obdobím.

Poznámky Úč POD 3 - 01	DIČ	2	0	2	1	8	6	4	4	2	7	IČO	3	5	8	9	5	1	3	6
1 oznanitý do 1 dz d d 1	1000000																			

3. <u>VŠEOBECNÉ ÚČTOVNÉ ZÁSADY A METÓDY</u> (pokračovanie)

j) Vlastné imanie

Vlastné imanie sa skladá zo základného imania, kapitálových fondov, oceňovacích rozdielov, zákonného rezervného fondu, výsledku hospodárenia minulých rokov a výsledku hospodárenia v schvaľovacom konaní.

Základné imanie spoločnosti sa vykazuje vo výške zapísanej v obchodnom registri okresného/krajského súdu. Prípadné zvýšenie alebo zníženie základného imania na základe rozhodnutia valného zhromaždenia, ktoré nebolo ku dňu účtovnej závierky zaregistrované, sa vykazuje ako zmeny základného imania. Vklady presahujúce základné imanie sa vykazujú ako emisné ážio. Ostatné kapitálové fondy sú tvorené peňažnými či nepeňažnými vkladmi nad hodnotu základného imania, darmi, a pod.

Zákonný rezervný fond je vo výške 2 375 093 EUR a dosahuje výšku povinnej minimálnej tvorby podľa Obchodného zákonníka.

k) Transakcie v cudzích menách

Transakcie v cudzej mene sa prepočítavajú na eurá referenčným výmenným kurzom určeným a vyhláseným Európskou centrálnou bankou alebo Národnou bankou Slovenska v deň predchádzajúci dňu uskutočnenia účtovného prípadu.

Peňažné aktíva a pasíva vyjadrené v cudzej mene sa prepočítavajú kurzom platným ku dňu zostavenia účtovnej závierky. Vzniknuté kurzové rozdiely sa vykazujú vo výkaze ziskov a strát.

Kúpa a predaj cudzej meny sa prepočítava na euro kurzom, za ktorý boli tieto hodnoty nakúpené alebo predané.

I) Výnosy

Tržby za vlastné výkony a tovar neobsahujú daň z pridanej hodnoty. Sú tiež znížené o zľavy a zrážky (rabaty, bonusy, skontá, dobropisy a pod.). Tržby sú účtované ku dňu splnenia dodávky alebo služby.

Výnosy sa účtujú pri splnení dodacích podmienok, nakoľko v tomto okamihu prechádzajú na odberateľa významné riziká a vlastnícke práva.

m) Daň z príjmu

Náklad na daň z príjmov sa počíta pomocou platnej daňovej sadzby z účtovného zisku upraveného o trvalé alebo dočasne daňovo neuznateľné náklady a nezdaňované výnosy. Odložené dane (odložená daňová pohľadávka a odložený daňový záväzok) sa vzťahujú na:

- dočasné rozdiely medzi účtovnou hodnotou majetku a účtovnou hodnotou záväzkov vykázanou v súvahe a ich daňovou základňou,
- možnosti umorovať daňovú stratu v budúcnosti, pod ktorou sa rozumie možnosť odpočítať daňovú stratu od základu dane v budúcnosti,
- možnosť previesť nevyužité daňové odpočty a iné daňové nároky do budúcich období.

O odloženom daňovom záväzku účtuje spoločnosť vždy, o pohľadávke účtuje, ak je realizovateľná.

s) Opravy chýb minulých účtovných období

Spoločnosť v bežnom účtovnom období neúčtovala o oprave významných chýb minulých období .

Poznámky Úč POD 3 - 01	DIČ	2	0	2	1	8	6	4	4	2	7	IČO	3	5	8	9	5	1	3	6
Dr May Holding SK a.s.										£5011			100 11	1000	77.55			-		

4. <u>DLHODOBÝ MAJETOK</u>

a) Dlhodobý nehmotný majetok

Informácie o dlhodobom nehmotnom majetku

				Bežné účtovr	ié obdobie			
Dlhodobý nehmotný majetok	Aktivované náklady na vývoj	Softvér	Oceniteľné práva	Goodwill	Ostatný DNM	Obstarávaný DNM	Poskytnuté preddavky na DNM	Spolu
Prvotné ocenenie								
Stav na začiatku účtovného obdobia	П	3 954 541	16 140	0	10 366	27 600		4 008 647
Vplyv zlúčenia s RAKLIM, a.s. k 1.1.2021					644			644
Prírastky		645 880			1 556			647 436
Úbytky		17 565			644			18 209
Presuny		27 600				-27 600		10 200
Stav na konci účtovného obdobia	0	4 610 456	16 140	0	11 922	0	0	4 638 518
Oprávky								
Stav na začiatku účtovného obdobia		2 729 670	12 105	0	8 158			2 749 933
Vplyv zlúčenia s RAKLIM, a.s. k 1.1.2021					644			644
Prírastky		818 753	4 035		1 425			824 213
Úbytky		17 565			644			18 209
Presuny								
Stav na konci účtovného obdobia	0	3 530 858	16 140	0	9 583	0	0	3 556 581
Opravné položky								
Stav na začiatku účtovného obdobia								0
Prírastky								0
Úbytky								0
Presuny								0
Stav na konci účtovného obdobia	0	0	0	0	0	0	0	C
Zostatková hodnota								
Stav na začiatku účtovného obdobia	0	1 224 871	4 035	0	2 208	27 600	0	1 258 714
Stav na konci účtovného obdobia	0	1 079 598	0	0	2 339	0	0	1 081 937

Poznámky Úč POD 3 - 01

DIČ 2 0 2 1 8 6 4 4 2 7

IČO 3 5 8 9 5 1 3 6

Dr.Max Holding SK, a.s.

4. <u>DLHODOBÝ MAJETOK</u> (pokračovanie)

			Bezprostre	dne predchádz	ajúce účtovné o	bdobie		
Dlhodobý nehmotný majetok	Aktivované náklady na vývoj	Softvér	Oceniteľné práva	Goodwill	Ostatný DNM	Obstarávaný DNM	Poskytnuté preddavky na DNM	Spolu
Prvotné ocenenie								
Stav na začiatku účtovného obdobia		3 374 179	16 140		7 646	870		3 398 835
Prírastky		635 506			2 720	27 600		665 826
Úbytky		56 014						56 014
Presuny		870				-870		0
Stav na konci účtovného obdobia	О	3 954 541	16 140	0	10 366	27 600	0	4 008 647
Oprávky	1							
Stav na začiatku účtovného obdobia		2 021 497	8 070		7 494			2 037 061
Prirastky		764 187	4 035		664			768 886
Úbytky		56 014						56 014
Presuny								0
Stav na konci účtovného obdobia	0	2 729 670	12 105	0	8 158	0	0	2 749 933
Opravné položky					40.			
Stav na začiatku účtovného obdobia								0
Prirastky								0
Úbytky								0
Presuny								0
Stav na konci účtovného obdobia	0	0	0	0	C	0	0	0
Zostatková hodnota								
Stav na začiatku účtovného obdobia	0	1 352 682	8 070	0	152	870	0	1 361 774
Stav na konci účtovného obdobia	0	1 224 871	4 035	C	2 208	27 600	0	1 258 714

Dlhodobý nehmotný majetok	Hodnota za bežné účtovné obdobie
Dlhodobý nehmotný majetok, na ktorý je zriadené záložné právo	0
Dlhodobý nehmotný majetok, pri ktorom má účtovná jednotka obmedzené právo s ním nakladať	0

Poznámky Úč POD 3 - 01	DIČ	2	0	2	1	8	6	4	4	2	7	IČO	3	5	8	9	5	1	3	6
Dr May Holding SK a.c.				-		10.11							, . 			_		_	_	

4. <u>DLHODOBÝ MAJETOK</u> (pokračovanie)

b) Dlhodobý hmotný majetok

Informácie o dlhodobom hmotnom majetku

				Bežné ú	ičtovné obdobie				
Dlhodobý hmotný majetok	Pozemky	Stavby	Samostatné hnuteľné veci a súbory hnuteľných vecí	Pestovateľ- ské celky trvalých porastov	Základné stádo a ťažné zvieratá	Ostatný DHM	Obstarávaný DHM	Poskytnuté preddavky na DHM	Spolu
Prvotné ocenenie					8				
Stav na začiatku účtovného obdobia	2 320	502 957	2 084 038			248 026	2 995	0	2 840 336
Vplyv zlúčenia s RAKLIM, a.s. k 1.1.2021			126 011			42 575	50 119		218 705
Prírastky		14 473	219 892			68 428	59 240		362 033
Úbytky			507 881			50 230	3 477		561 588
Presuny									O
Stav na konci účtovného obdobia	2 320	517 430	1 922 060	0	0	308 799	108 877	0	2 859 486
Oprávky									
Stav na začiatku účtovného obdobia		263 760	1 315 709			141 673			1 721 142
Vplyv zlúčenia s RAKLIM, a.s. k 1.1.2021			92 147			23 287			115 434
Prirastky		79 012	354 422			88 658			522 092
Úbytky			415 957			30 942			446 899
Presuny									0
Stav na konci účtovného obdobia	o	342 772	1 346 321	0	0	222 676	0	0	1 911 769
Opravné položky									
Stav na začiatku účtovného obdobia									0
Prírastky									0
Úbytky									0
Presuny									0
Stav na konci účtovného obdobia	0	0	0	0	0	0	0	0	0
Zostatková hodnota									
Stav na začiatku účtovného obdobia	2 320	239 197	768 329	0	0	106 353	2 995	О	1 119 194
Stav na konci účtovného obdobia	2 320	174 658	575 739	0	0	86 123	108 877	0	947 717

Poznámky Úč POD 3 - 01

DIČ 2 0 2 1 8 6 4 4 2 7

IČO 3 5 8 9 5 1 3

Dr.Max Holding SK, a.s.

4. DLHODOBÝ MAJETOK (pokračovanie)

			Bezpr	ostredne predo	hádzajúce účto	vné obdobie			
Dlhodobý hmotný majetok	Pozemky	Stavby	Samostatné hnuteľné veci a súbory hnuteľných vecí	Pestovateľ- ské celky trvalých porastov	Základné stádo a ťažné zvieratá	Ostatný DHM	Obstarávaný DHM	Poskytnuté preddavky na DHM	Spolu
Prvotné ocenenie				10					
Stav na začiatku účtovného obdobia	2 320	502 069	2 054 311			222 207	18 206		2 799 113
Prirastky		888	191 484			110 529	2 995		305 896
Úbytky			163 717			84 710	16 246		264 673
Presuny			1 960				-1 960		0
Stav na konci účtovného obdobia	2 320	502 957	2 084 038	O	С	248 026	2 995	0	2 840 336
Oprávky									
Stav na začiatku účtovného obdobia		185 439	1 011 543			179 400			1 376 382
Prirastky		78 321	424 559			46 907			549 787
Úbytky			120 393			84 634			205 027
Presuny									(
Stav na konci účtovného obdobia	0	263 760	1 315 709	Ç)	141 673	0	0	1 721 142
Opravné položky									
Stav na začiatku účtovného obdobia									(
Prírastky									(
Úbytky									(
Presuny									(
Stav na konci účtovného obdobia	0	(0) (0 0	0	0	
Zostatková hodnota									
Stav na začiatku účtovného obdobia	2 320	316 63	1 042 768	3	0	42 807	18 206	0	1 422 73
Stav na konci účtovného obdobia	2 320	239 19	7 768 329	9		106 353	3 2 995	0	1 119 19

Dlhodobý hmotný majetok	Hodnota za bežné účtovné obdobie
Dlhodobý hmotný majetok, na ktorý je zriadené záložné právo	0
Dlhodobý hmotný majetok, pri ktorom má účtovná jednotka obmedzené právo s ním nakladať	0

Poistenie majetku

Dlhodobý majetok je spoločnou zmluvou s ČESKÁ LÉKÁRNA HOLDING, a.s. poistený pre celú skupinu Dr.Max Holding SK, a.s. v poisťovni ČSOB Pojišťovna, a.s., člen holdingu ČSOB. Majetkové poistenie pre celú skupinu zahŕňa predovšetkým poistenie majetku na všetky riziká "ALL RISK". Ročný limit plnenia je pre všetky miesta poistenia vo výške 5 670 000 EUR. Kombinovaný limit poistného plnenia pre poistné riziko poškodenia veci a prerušenia prevádzky je 23 400 936 EUR pre všetky spoločnosti zahrnuté do poistnej zmluvy.

Poznámky Úč POD 3 - 01	DIČ	2	0	2	1	8	6	4	4	2	7	IČO	3	5	8	9	5	1	3	6
The second secon		_				_					_	- 1	_						- 10	

4. <u>DLHODOBÝ MAJETOK</u> (pokračovanie)

c) Dlhodobý finančný majetok

Informácie o dlhodobom finančnom majetku

				Bežné ú	ičtovné obdobie				
Dihodobý finančný majetok	Podielové CP a podiely v DÚJ	Podielové CP a podiely v spoločnosti s podstatným vplyvom	Ostatné dlhodobé CP a podiely	Pôžičky ÚJ v kons. celku	Ostatný DFM	Pôžičky s dobou splatnosti najviac jeden rok	Obstarávaný DFM	Poskytnuté preddavky na DFM	Spolu
Prvotné ocenenie									
Stav na začiatku účtovného obdobia	70 149 305				4 785 000		0		74 934 305
Vplyv zlúčenia s RAKLIM, a.s. k 1.1.2021	7 956 246				11 297 000				19 253 246
Prírastky	14 158 762						390 280		14 549 042
Úbytky	68 001				1 284 000				1 352 001
Presuny	14 798 000				-14 798 000				0
Stav na konci účtovného obdobia	106 994 312	0	0	0	0	0	390 280	0	107 384 592
Opravné položky									
Stav na začiatku účtovného obdobia	1 432 322								1 432 322
Prírastky	10 106 677								10 106 677
Úbytky	1 432 322								1 432 322
Presuny									0
Stav na konci účtovného obdobia	10 106 677	0	0	0	0	0	0	0	10 106 677
Účtovná hodnota									
Stav na začiatku účtovného obdobia	68 716 983	0	0	0	4 785 000	0	0	0	73 501 983
Stav na konci účtovného obdobia	96 887 635	0	0	0	0	0	390 280	0	97 277 915

Presuny z kategórie Ostatný DFM v hodnote 14 798 000 EUR do kategórie Podielové CP a podiely v DÚJ predstavujú preúčtovanie príspevkov do ostatných kapitálových fondoch v dcérskych spoločnostiach na účet 061 príslušných DÚJ.

Doznámky	Úč POD 3 - 0	1

DIČ 2 0 2 1 8 6 4 4 2 7

IČO 3 5 8 9 5 1 3 6

Dr.Max Holding SK, a.s.

4. <u>DLHODOBÝ MAJETOK</u> (pokračovanie)

	Bezprostredne predchádzajúce účtovné obdobie								
Dlhodobý finančný majetok	Podielové CP a podiely v DÚJ	Podielové CP a podiely v spoločnosti s podstatným vplyvom	Ostatné dlhodobé CP a podiely	Pôžičky ÚJ v kons. celku	Ostatný DFM	Pôžičky s dobou splatnosti najviac jeden rok	Obstarávaný DFM	Poskytnuté preddavky na DFM	Spolu
Prvotné ocenenie									
Stav na začiatku účtovného obdobia	69 434 905				4 785 000				74 219 905
Prirastky	714 400								714 400
Úbytky									0
Presuny									0
Stav na konci účtovného obdobia	70 149 305	0	O	C	4 785 000	0	0	o	74 934 305
Opravné položky									
Stav na začiatku účtovného obdobia									0
Prírastky	1 432 322								1 432 322
Úbytky									C
Presuny									C
Stav na konci účtovného obdobia	1 432 322	C	C) (0	, c	0	0	1 432 322
Účtovná hodnota	,								
Stav na začiatku účtovného obdobia	69 434 905	s c)) (4 785 000) (o 0	0	74 219 905
Stav na konci účtovného obdobia	68 716 983	s c) (4 785 000) () C	0	73 501 983

Dlhodobý finančný majetok	Hodnota za bežné účtovné obdobie		
Dlhodobý finančný majetok, na ktorý je zriadené záložné právo	0		
Dlhodobý finančný majetok, pri ktorom má účtovná jednotka obmedzené právo s ním nakladať	0		

Informácie o štruktúre dlhodobého finančného majetku

	Bežné účtovné obdobie						
Obchodné meno a sídlo spoločnosti, v ktorej má ÚJ umiestnený DFM	Podiel ÚJ na ZI v %	Podiel ÚJ Hodnota iel ÚJ na Zl v % na hlasovacích imania ÚJ, právach v % ÚJ umies		Výsledok hospodárenia ÚJ, v ktorej má ÚJ umiestnený DFM	Účtovná hodnota DFM		
Dcérske účtovné jednotky							
ABC-STORE s.r.o.; Moldavská cesta 8/A, 040 11 Košice, Slovakia	100%	100%	121 213	11 192	240 692		
ACIDUS, s.r.o.; Moldavská cesta 8/A, 040 11 Košice, Slovakia	100%	100%	192 864	23 540	511 805		
ADMOROR, s.r.o.; Moldavská cesta 8/A, 040 11 Košice, Slovakia	100%	100%	5 618	-89	5 593		
AK-med, s.r.o.; Moldavská cesta 8/A, 040 11 Košice, Slovakia	100%	100%	72 149	5 904	201 250		
Amplifico s.r.o.; Moldavská cesta 8/A, 040 11 Košice, Slovakia	100%	100%	5 201	-76 607	5 190		
Asten spol. s r.o.; Moldavská cesta 8/A, 040 11 Košice, Slovakia	100%	100%	192 999	23 783	513 785		

Poznámky Úč POD 3 - 01 DIČ 2 0 2 1 8 6 4 4 2 7 IČO 3 5 8 9 5 1 3

Dr.Max Holding SK, a.s.

4. DLHODOBÝ MAJETOK (pokračovanie)

	Bežné účtovné obdobie							
Obchodné meno a sídlo spoločnosti, v ktorej má ÚJ umiestnený DFM	Podiel ÚJ na Zl v %	Podiel ÚJ na hlasovacích právach v %	Hodnota vlastného imania ÚJ, v ktorej má ÚJ umiestnený DFM	Výsledok hospodárenia ÚJ, v ktorej má ÚJ umiestnený DFM	Účtovná hodnota DFM			
Dcérske účtovné jednotky								
BIO G medipharma, s.r.o.; Moldavská cesta 8/A, 040 11 Košice, Slovakia	100%	100%	111 648	9 676	341 855			
BLUE-CROSS s.r.o.; Moldavská cesta 8/A, 040 11 Košice, Slovakia	100%	100%	115 536	11 142	384 639			
BLUE-STORE s.r.o.; Moldavská cesta 8/A, 040 11 Košice, Slovakia	100%	100%	192 338	32 497	764 683			
BLUE-STRAP s.r.o.; Moldavská cesta 8/A, 040 11 Košice, Slovakia	100%	100%	99 441	10 568	256 229			
BODY-STAR s.r.o.; Moldavská cesta 8/A, 040 11 Košice, Slovakia	100%	100%	150 514	15 235	383 561			
BORSI, s.r.o.; Moldavská cesta 8/A, 040 11 Košice, Slovakia	100%	100%	98 576	14 792				
BRL Slovakia s.r.o.; Moldavská cesta 8/A, 040 11 Košice, Slovakia	100%	100%	140 061		110 299			
BUTYKS s.r.o.; Moldavská cesta 8/A, 040 11 Košice, Slovakia	100%			26 798	496 120			
CASTILION s.r.o.; Moldavská cesta 8/A, 040 11 Košice, Slovakia	100%	100%	121 844	21 682	427 467			
Codrington s.r.o.; Moldavská cesta 8/A, 040 11 Košice, Slovakia		100%	219 214	31 734	438 129			
Constantine s.r.o.; Moldavská cesta 8/A, 040 11 Košice, Slovakia	100%	100%	73 703	13 014	206 436			
COOL LIFE s.r.o.; Moldavská cesta 8/A, 040 11 Košice, Slovakja	100%	100%	92	-248	92			
Dr. Max 134 T, s. r. o.; Moldavská cesta 8/A, 040 11 Košice-mestská časť Juh, Slovakia	100%	100%	121 392	17 513	319 161			
Dr.Max 1 s.r.o.; Moldavská cesta 8/A, 040 11 Košice, Slovakia	100%	100%	2 746 058	2 681 045	2 939 457			
Dr.Max 10 s.r.o.; Moldavská cesta 8/A, 040 11	100%	100%	56 749	6 058	117 991			
Košice, Slovakia Dr.Max 100 s.r.o.; Moldavská cesta 8/A, 040	100%	100%	52 434	6 145	196 995			
11 Košice, Slovakia Dr.Max 101 s.r.o.; Moldavská cesta 8/A, 040	100%	100%	1 693 497	1 026 956	9 785 357			
11 Košice, Slovakia Dr.Max 102 s.r.o.; Moldavská cesta 8/A, 040	100%	100%	25 810	2 543	94 758			
11 Košice, Slovakia Dr.Max 103 s.r.o.; Moldavská cesta 8/A, 040	100%	100%	193 304	61 855	512 138			
11 Košice, Slovakia Dr.Max 104 s.r.o.; Moldavská cesta 8/A, 040	100%	100%	116 087	16 211	32 347			
11 Košice, Slovakia Dr.Max 105 s.r.o.; Moldavská cesta 8/A, 040	100%	100%	18 685	-270	47 898			
11 Košice, Slovakia Dr.Max 106 s.r.o.; Moldavská cesta 8/A, 040	100%	100%	22 990	-942	73 500			
11 Košice, Slovakia	100%	100%	7 021	-8 204	15 225			
Dr.Max 107 s.r.o.; Moldavská cesta 8/A, 040 11 Košice, Slovakia	100%	100%	51 676	10 685	242 947			
Dr.Max 108 s.r.o.; Moldavská cesta 8/A, 040 11 Košice, Slovakia	100%	100%	50 807	8 411	42 395			
Dr.Max 109 s.r.o.; Moldavská cesta 8/A, 040 11 Košice, Slovakia	100%	100%	70 672	7 391	63 282			
Dr.Max 11 s.r.o.; Moldavská cesta 8/A, 040 11 Košice, Slovakia	100%	100%	113 631	16 418	372 701			
Dr.Max 110 s.r.o.; Moldavská cesta 8/A, 040 11 Košice, Slovakia	100%	100%	49 315	14 279	224 949			
Dr.Max 111 s.r.o.; Moldavská cesta 8/A, 040 11 Košice, Slovakia	100%	100%	59 210	-4 858	0			
Dr.Max 112 s.r.o.; Moldavská cesta 8/A, 040 11 Košice, Slovakia	100%	100%	96 123	11 838	22 084			
Dr.Max 113 s.r.o.; Moldavská cesta 8/A, 040 11 Košice, Slovakia	100%	100%	69 343	9 531	109 177			
Dr.Max 114 s.r.o.; Moldavská cesta 8/A, 040 11 Košice, Slovakia	100%	100%	38 123	3 709	99 025			

DIČ 2 0 2 1 8 6 4 4 2 7

IČO 3 5 8 9 5 1 3 6

Dr.Max Holding SK, a.s.

	Bežné účtovné obdobie							
Obchodné meno a sídlo spoločnosti, v ktorej má ÚJ umiestnený DFM	Podiel ÚJ na ZI v %	Podiel ÚJ na hlasovacích právach v %	Hodnota vlastného imania ÚJ, v ktorej má ÚJ umiestnený DFM	Výsledok hospodárenia ÚJ, v ktorej má ÚJ umiestnený DFM	Účtovná hodnota DFM			
Océrske účtovné jednotky								
Dr.Max 115 s.r.o.; Moldavská cesta 8/A, 040 1 Košice, Slovakia	100%	100%	78 423	3 908				
Dr.Max 116 s.r.o.; Moldavská cesta 8/A, 040 1 Košice, Slovakia	100%	100%	51 181	2 635	48 54			
Dr.Max 117 s.r.o.; Moldavská cesta 8/A, 040 1 Košice, Slovakia	100%	100%	60 161	421				
Dr.Max 118 s.r.o.; Moldavská cesta 8/A, 040 1 Košice, Slovakia	100%	100%	81 686	8 060	68 03			
Or.Max 119 s.r.o.; Moldavská cesta 8/A, 040 1 Košice, Slovakia	100%	100%	35 981	2 506	56 58			
Dr.Max 12 s.r.o.; Moldavská cesta 8/A, 040 11 Košice, Slovakia	100%	100%	126 323	15 350	21 20			
Dr.Max 120 s.r.o.; Moldavská cesta 8/A, 040	50%	50%	46 908	3 032	70 95			
Dr.Max 122 s.r.o.; Moldavská cesta 8/A, 040 11 Košice, Slovakia	100%	100%	35 144	4 915	7 08			
Dr.Max 123 s.r.o.; Moldavská cesta 8/A, 040 11 Košice, Slovakia	100%	100%	1 417	ACCION 1000	2.20			
Dr.Max 124 s.r.o.; Moldavská cesta 8/A, 040	50%	50%	3 810	29525	4 04			
Dr.Max 125 s.r.o.; Moldavská cesta 8/A, 040 11 Košice, Slovakia	100%	100%	25 031		27 20			
Dr.Max 126 s.r.o.; Moldavská cesta 8/A, 040 11 Košice, Slovakia	100%	100%	9 049					
Dr.Max 127 s.r.o.; Moldavská cesta 8/A, 040 11 Košice, Slovakia	100%	100%		6990.000000				
Dr.Max 128 s.r.o.; Moldavská cesta 8/A, 040	100%	100%						
Dr.Max 129 s.r.o.; Moldavská cesta 8/A, 040 11 Košice, Slovakia	100%	100%			20050			
Dr.Max 13 s.r.o.; Moldavská cesta 8/A, 040 11 Košice, Slovakia	100%	100%	Mac and a					
Dr.Max 130 s.r.o.; Moldavská cesta 8/A, 040 11 Košice, Slovakia	100%	100%	Mamons	05-95-0-				
Dr.Max 130 T, s.r.o.; Moldavská cesta 8/A, 040 11 Košice-mestská časť Juh, Slovakia			1990 1900					
Dr.Max 131 s.r.o.; Moldavská cesta 8/A, 040 11 Košice, Slovakia	100%			We state a				
Dr.Max 131 T, s.r.o.; Moldavská cesta 8/A, 040 11 Košice-mestská časť Juh, Slovakia)				CONTRACT OF			
Dr.Max 132 s.r.o.; Moldavská cesta 8/A, 040 11 Košice, Slovakia	100%		v unernaes					
Dr.Max 132 T, s.r.o.; Moldavská cesta 8/A, 040 11 Košice-mestská časť Juh, Slovakia		0000000	40.7709678					
Dr.Max 133 s.r.o.; Moldavská cesta 8/A, 040 11 Košice, Slovakia	100%			POST NO.	1000000			
Dr.Max 133 T, s.r.o.; Moldavská cesta 8/A, 040 11 Košice-mestská časť Juh, Slovakia					September 6			
Dr.Max 134 s.r.o.; Moldavská cesta 8/A, 040 11 Košice, Slovakia	100%							
Dr.Max 135 s.r.o.; Moldavská cesta 8/A, 040 11 Košice, Slovakia	100%	501044004						
Dr.Max 135 T, s.r.o.; Moldavská cesta 8/A, 040 11 Košice-mestská časť Juh, Slovakia			Z Ottomorphism					
Dr.Max 136 s.r.o.; Moldavská cesta 8/A, 040 11 Košice, Slovakia	100%				00000000			
Dr.Max 136 T, s.r.o.; Moldavská cesta 8/A, 04/ 11 Košice-mestská časť Juh, Slovakia					Name of Co.			
11 Kosice-mestská čast Jun, Slovakia Dr.Max 137 s.r.o.; Moldavská cesta 8/A, 040 11 Košice, Slovakia	100%	2011/2000			554 3			
11 Kosice, Slovakia Dr.Max 137 T, s.r.o.; Moldavská cesta 8/A, 04/ 11 Košice-mestská časť Juh, Slovakia	100%			No. control				

DIČ 2 0 2 1 8 6 4 4 2 7

IČO 3 5 8 9 5 1 3

Dr.Max Holding SK, a.s.

	Bežné účtovné obdobie						
Obchodné meno a sidlo spoločnosti, v ktorej má ÚJ umiestnený DFM	Podiel ÚJ na ZI v %	Podiel ÚJ na hlasovacích právach v %	Hodnota vlastného imania ÚJ, v ktorej má ÚJ umiestnený DFM	Výsledok hospodárenia ÚJ, v ktorej má ÚJ umiestnený DFM	Účtovná hodnota DFM		
Dcérske účtovné jednotky							
Dr.Max 138 s.r.o.; Moldavská cesta 8/A, 040 11 Košice, Slovakia	100%	100%	3 871	-23 765	27 636		
Dr.Max 138 T, s.r.o.; Moldavská cesta 8/A, 040 11 Košice-mestská časť Juh, Slovakia	100%	100%	57 574	12 916	306 154		
Dr.Max 139 s.r.o.; Moldavská cesta 8/A, 040 11 Košice, Slovakia	100%	100%	988	-15 026	16 014		
Dr.Max 139 T, s.r.o.; Moldavská cesta 8/A, 040 11 Košice-mestská časť Juh, Slovakia	100%	100%	66 894	18 467	223 507		
Dr.Max 14 s.r.o.; Moldavská cesta 8/A, 040 11 Košice, Slovakia	100%	100%	53 790	2 389	179 791		
Dr.Max 140 s.r.o.; Moldavská cesta 8/A, 040 11 Košice, Slovakia	100%	100%	24 917	6 841	85 506		
Dr.Max 140 T, s.r.o.; Moldavská cesta 8/A, 040 11 Košice-mestská časť Juh, Slovakia	100%	100%	68 373	5 784	214 387		
Dr.Max 141 s.r.o.; Moldavská cesta 8/A, 040 11 Košice, Slovakia	100%	100%	386 648	383 560			
Dr.Max 142 s.r.o.; Moldavská cesta 8/A, 040 11 Košice, Slovakia	100%	100%	4 030	0000	444 006		
Dr.Max 143 s.r.o.; Moldavská cesta 8/A, 040 11 Košice, Slovakia	100%			-144	4 174		
Dr.Max 144 s.r.o.; Moldavská cesta 8/A, 040 11 Košice, Slovakia	100%	100%	274	-235	509		
Dr.Max 145 s.r.o.; Moldavská cesta 8/A, 040 11 Košice, Slovakia	200	100%	69 756	6 601	97 511		
Dr.Max 146 s.r.o.; Moldavská cesta 8/A, 040 11 Košice, Slovakia	100%	100%	24 000	2 382	15 315		
Dr.Max 147 s.r.o.; Moldavská cesta 8/A, 040 11 Košice, Slovakia	100%	100%	89 185	9 908	0		
Dr.Max 148 s.r.o.; Moldavská cesta 8/A, 040 11 Košice, Slovakia	100%	100%	83 467	5 537	0		
Dr.Max 149 s.r.o.; Moldavská cesta 8/A, 040 11 Košice, Slovakja	100%	100%	3 805	-221	4 026		
Dr.Max 15 s.r.o.; Moldavská cesta 8/A, 040 11 Košice, Slovakia	100%	100%	81 860	13 285	0		
Dr.Max 150 s.r.o.; Moldavská cesta 8/A, 040 11 Košice, Slovakia	100%	100%	67 920	5 877	36 200		
Dr.Max 151 s.r.o.; Moldavská cesta 8/A, 040 11 Košice, Slovakia	100%	100%	23 741	5 742	68 044		
Dr.Max 152 s.r.o.; Moldavská cesta 8/A, 040 11 Košice, Slovakia	100%	100%	44 119	222	81 468		
Dr.Max 153 s.r.o.; Moldavská cesta 8/A, 040 11 Košice. Slovakia	100%	100%	62 197	6 078	0		
Dr.Max 154 s.r.o.; Moldavská cesta 8/A, 040	100%	100%	21 919	3 191	71 057		
11 Košice, Slovakia Dr.Max 155 s.r.o.; Moldavská cesta 8/A, 040	100%	100%	102 723	14 414	0		
11 Košice, Slovakia Dr.Max 156 s.r.o.; Moldavská cesta 8/A, 040	100%	100%	123 962	-5 872	84 500		
11 Košice, Slovakia Dr.Max 157 s.r.o.; Moldavská cesta 8/A, 040	100%	100%	37 719	9 411	103 351		
11 Košice, Slovakia Dr.Max 158 s.r.o.; Moldavská cesta 8/A, 040	100%	100%	13 370	-148	23 031		
11 Košice, Slovakia Dr.Max 159 s.r.o.; Moldavská cesta 8/A, 040	100%	100%	19 536	2 844	85 845		
11 Košice, Slovakia Dr.Max 16 s.r.o.; Moldavská cesta 8/A, 040 11	100%	100%	4 040	-343	4 383		
Košice, Slovakia Dr.Max 160 s.r.o.; Moldavská cesta 8/A, 040	100%	100%	64 012	10 580	193 727		
11 Košice, Slovakia Dr.Max 162 s.r.o.; Moldavská cesta 8/A, 040	100%	100%	38 577	5 990	111 269		
11 Košice, Slovakia Dr.Max 163 s.r.o.; Moldavská cesta 8/A, 040	100%	100%	7 978	3 955	95 072		
11 Košice, Slovakia	100%	100%	4 285	-140	4 425		

DIČ 2 0 2 1 8 6 4 4 2 7

IČO 3 5 8 9 5 1 3 6

Dr.Max Holding SK, a.s.

	Bežné účtovné obdobie						
Obchodné meno a sídlo spoločnosti, v ktorej má ÚJ umiestnený DFM	Podiel ÚJ na Zl v %	Podiel ÚJ na hlasovacích právach v %	Hodnota vlastného imania ÚJ, v ktorej má ÚJ umiestnený DFM	Výsledok hospodárenia ÚJ, v ktorej má ÚJ umiestnený DFM	Účtovná hodnota DFM		
Océrske účtovné jednotky							
Dr.Max 164 s.r.o.; Moldavská cesta 8/A, 040 11 Košice, Slovakia	100%	100%	49 021	26 807	22 213		
Or.Max 165 s.r.o.; Moldavská cesta 8/A, 040 1 Košice, Slovakia	100%	100%	15 784	5 224	99 39		
Dr.Max 166 s.r.o.; Moldavská cesta 8/A, 040	100%	100%	15 517	3 840	37 47		
Dr.Max 167 s.r.o.; Moldavská cesta 8/A, 040	100%	100%	24 430	3 199			
Dr.Max 168 s.r.o.; Moldavská cesta 8/A, 040 11 Košice, Slovakia	100%	100%	4 293	-138	4 43		
Dr.Max 169 s.r.o.; Moldavská cesta 8/A, 040 11 Košice, Slovakia	100%	100%	9 402	-4 323	13 72		
Dr.Max 17 s.r.o.; Moldavská cesta 8/A, 040 11 Košice, Slovakia		100%	77 996	5 351	247 29		
Dr.Max 170 s.r.o.; Moldavská cesta 8/A, 040	100%	100%	10 246		17 72		
Dr.Max 171 s.r.o.; Moldavská cesta 8/A, 040 11 Košice, Slovakia	100%	100%	7 299		18 32		
Dr.Max 172 s.r.o.; Moldavská cesta 8/A, 040 11 Košice, Slovakia	100%	100%	8 519		13 42		
Dr.Max 173 s.r.o.; Moldavská cesta 8/A, 040 11 Košice, Slovakia	100%	100%	3 471		7.72		
Dr.Max 174 s.r.o.; Moldavská cesta 8/A, 040 11 Košice, Slovakia		100%	41 383		46 82		
Dr.Max 175 s.r.o.; Moldavská cesta 8/A, 040 11 Košice, Slovakia	100%	100%	90 514	ATT EALINES	200000000000000000000000000000000000000		
Dr.Max 176 s.r.o.; Moldavská cesta 8/A, 040	100%	0.04000.0			4 42		
Dr.Max 177 s.r.o.; Moldavská cesta 8/A, 040 11 Košice, Slovakia	100%	100%					
Dr.Max 178 s.r.o.; Moldavská cesta 8/A, 040 11 Košice, Slovakia	100%	100%					
Dr.Max 179 s.r.o.; Moldavská cesta 8/A, 040 11 Košice, Slovakia	100%	100%	Westerfold	STREET SOUTHER			
Dr.Max 18 s.r.o.; Moldavská cesta 8/A, 040 11		100%					
Košice, Slovakia Dr.Max 180 s.r.o.; Moldavská cesta 8/A, 040	100%	100%	100-10-10				
11 Košice, Slovakia Dr.Max 181 s.r.o.; Moldavská cesta 8/A, 040	100%	100%					
11 Košice - mestská časť Juh Dr.Max 182 s.r.o.; Moldavská cesta 8/A, 040	100%	100%	29 39	-21 341			
11 Košice - mestská časť Juh Dr.Max 183 s.r.o.; Moldavská cesta 8/A, 040	100%	100%	29 49	-21 342			
11 Košice - mestská časť Juh Dr.Max 184 s.r.o.; Moldavská cesta 8/A, 040	100%	100%	4 689	-148			
11 Košice - mestská časť Juh Dr.Max 185 s.r.o.; Moldavská cesta 8/A, 040	100%	100%	2 85	-32 678	35 5		
11 Košice - mestská časť Juh Dr.Max 186 s.r.o.; Moldavská cesta 8/A, 040	100%	100%	-6 82	7 -11 664	4 8		
11 Košice - mestská časť Juh Dr.Max 187 s.r.o.; Moldavská cesta 8/A, 040	100%	100%	4 52	-317	7 48		
11 Košice - mestská časť Juh Dr.Max 188 s.r.o.; Moldavská cesta 8/A, 040	100%	100%	4 68	-148	3 48		
11 Košice - mestská časť Juh Dr.Max 189 s.r.o.; Moldavská cesta 8/A, 040	100%	100%	65 36	-75 574	1 140 9		
11 Košice - mestská časť Juh	100%	100%	4 52	4 -31:	3 4 8		
Dr.Max 19 s.r.o.; Moldavská cesta 8/A, 040 1 Košice, Slovakia	100%	100%	41 67	2 -34 34	141 7		
Dr.Max 190 s.r.o.; Moldavská cesta 8/A, 040 11 Košice - mestská časť Juh	100%	100%	4 38	3 -45-	4 4 8		
Dr.Max 191 s.r.o.; Moldavská cesta 8/A, 040 11 Košice - mestská časť Juh	100%	1009	4 51	3 -32	5 48		

Dr.Max Holding SK, a.s.

	Bežné účtovné obdobie						
Obchodné meno a sídlo spoločností, v ktorej má ÚJ umiestnený DFM	Podiel ÚJ na ZI v %	Podiel ÚJ na hlasovacích právach v %	Hodnota vlastného imania ÚJ, v ktorej má ÚJ umiestnený DFM	Výsledok hospodárenia ÚJ, v ktorej má ÚJ umiestnený DFM	Účtovná hodnota DFM		
Dcérske účtovné jednotky							
Dr.Max 192 s.r.o.; Moldavská cesta 8/A, 040 11 Košice - mestská časť Juh	100%	100%	4 669	-168	4.93		
Dr.Max 193 s.r.o.; Moldavská cesta 8/A, 040 11 Košice - mestská časť Juh		II-somerves			4 83		
Dr.Max 194 s.r.o.; Moldavská cesta 8/A, 040 11 Košice - mestská časť Juh	100%	100%	4 671	-166	4 83		
Dr.Max 195 s.r.o.; Moldavská cesta 8/A, 040 11 Košice - mestská časť Juh	100%	100%	4 673	-164	4 83		
Dr.Max 196 s.r.o.; Moldavská cesta 8/A, 040 11 Košice - mestská časť Juh	100%	100%	4 669	-168	4 83		
Dr.Max 197 s.r.o.; Moldavská cesta 8/A, 040 11 Košice - mestská časť Juh	100%	100%	4 669	-168	4 837		
Dr.Max 198 s.r.o.; Moldavská cesta 8/A, 040 11 Košice - mestská časť Juh	100%	100%	4 669	-168	4 837		
Dr.Max 199 s.r.o.; Moldavská cesta 8/A, 040 11 Košice - mestská časť Juh		100%	4 669	-168	4 837		
Dr.Max 2 s.r.o.; Moldavská cesta 8/A, 040 11 Košice, Slovakia	100%	100%	4 669 254 968	-168	4 837		
Dr.Max 20 s.r.o.; Moldavská cesta 8/A, 040 11 Košice, Slovakia	100%	100%	254 968 152 203	29 606 27 668	278 265 644 237		
Dr.Max 200 s.r.o.; Moldavská cesta 8/A, 040 11 Košice - mestská časť Juh	100%	100%	4 669	-168	4 837		
Dr.Max 201 s.r.o.; Moldavská cesta 8/A, 040 11 Košice, Slovakia	100%	100%	8 688	79	8 609		
Dr.Max 202 s.r.o.; Moldavská cesta 8/A, 040 11 Košice, Slovakia	100%	100%	9 684	97	9 587		
Dr.Max 203 s.r.o.; Moldavská cesta 8/A, 040 11 Košice, Slovakia	100%	100%	61 373	1 130	60 242		
Dr.Max 204 s.r.o.; Moldavská cesta 8/A, 040 11 Košice, Slovakia	100%	100%	5 452	16	5 436		
Dr.Max 205 s.r.o.; Moldavská cesta 8/A, 040 11 Košice, Slovakia	100%	100%	41 412	727	40 685		
Dr.Max 206 s.r.o.; Moldavská cesta 8/A, 040 11 Košice, Slovakia	100%	100%	575	-224	799		
Dr.Max 207 s.r.o. ; Moldavská cesta 8/A, 040 11 Košice, Slovakia	100%	100%	178 367	24 742	576 309		
Dr.Max 21 s.r.o.; Moldavská cesta 8/A, 040 11 Košice, Slovakia	100%	100%	43 813	6 103	84 130		
Dr.Max 22 s.r.o.; Moldavská cesta 8/A, 040 11 Košice, Slovakia	100%	100%	316 729	60 741	807 326		
Dr.Max 23 s.r.o.; Moldavská cesta 8/A, 040 11 Košice, Slovakia	100%	100%	99 767	14 534	306 938		
Dr.Max 24 s.r.o.; Moldavská cesta 8/A, 040 11 Košice	100%	100%	47 353	-25 446	63 642		
Dr.Max 25 s.r.o.; Moldavská cesta 8/A, 040 11 Košice, Slovakia	100%	100%	106 876	18 781	405 357		
Dr.Max 26 s.r.o.; Moldavská cesta 8/A, 040 11 Košice, Slovakia	100%	100%	99 549	14 047	315 140		
Or.Max 27 s.r.o.; Moldavská cesta 8/A, 040 11 Košice, Slovakia	100%	100%	88 731	12 561	325 406		
Dr.Max 28 s.r.o.; Moldavská cesta 8/A, 040 11 Košice, Slovakia	100%	100%	144 507	-2 854	571 421		
Dr.Max 29 s.r.o.; Moldavská cesta 8/A, 040 11 Košice, Slovakia	100%	100%	58 443	5 480	189 298		
Dr.Max 3 s.r.o.; Moldavská cesta 8/A, 040 11 Košice, Slovakia	100%	100%	213 295	32 178	214 571		
Dr.Max 30 s.r.o.; Moldavská cesta 8/A, 040 11 Košice, Slovakia	100%	100%	74 270	6 759	305 220		
Dr.Max 31 s.r.o.; Moldavská cesta 8/A, 040 11 Košice, Slovakia	100%	100%	135 862	25 790	5 000		
Or.Max 32 s.r.o.; Moldavská cesta 8/A, 040 11 Košice, Slovakia	100%	100%	98 469	17 714	362 148		

DIČ 2 0 2 1 8 6 4 4 2 7

IČO 3 5 8 9 5 1 3 6

Dr.Max Holding SK, a.s.

	Bežné účtovné obdobie						
Obchodné meno a sídlo spoločnosti, v ktorej má ÚJ umiestnený DFM	Podiel ÚJ na Zl v %	Podiel ÚJ na hlasovacích právach v %	Hodnota vlastného imania ÚJ, v ktorej má ÚJ umiestnený DFM	Výsledok hospodárenia ÚJ, v ktorej má ÚJ umiestnený DFM	Účtovná hodnota DFM		
Océrske účtovné jednotky							
Dr.Max 33 s.r.o.; Moldavská cesta 8/A, 040 11 Košice, Slovakia	100%	100%	53 738	4 589	143 902		
Or.Max 34 s.r.o.; Moldavská cesta 8/A, 040 11 Košice, Slovakia	100%	100%	49 214	3 162	129 920		
Or.Max 35 s.r.o.; Moldavská cesta 8/A, 040 11 Košice, Slovakia	100%	100%	54 214	9 962	112 17		
Dr.Max 36 s.r.o.; Moldavská cesta 8/A, 040 11 Košice, Slovakia		100%	205 292	33 786	464 26		
Dr.Max 37 s.r.o.; Moldavská cesta 8/A, 040 11 Košice, Slovakia		100%	125 123	19 706	425 04		
Dr.Max 38 s.r.o.; Moldavská cesta 8/A, 040 11 Košice, Slovakia		100%	59 371	3 019	33 20		
Dr.Max 39 s.r.o.; Moldavská cesta 8/A, 040 11 Košice, Slovakia			66 684	199	159 14		
Dr.Max 4 s.r.o.; Moldavská cesta 8/A, 040 11	100%	100%					
Košice, Slovakia Dr.Max 41 s.r.o.; Moldavská cesta 8/A, 040 11		100%	27 881	-44 256	4 10		
Košice, Slovakia Dr.Max 42 s.r.o.; Moldavská cesta 8/A, 040 11	100%	100%	143 528	Coccenito	506 58		
Košice, Slovakia Dr.Max 43 s.r.o.; Moldavská cesta 8/A, 040 11	100%	100%	101 206	14 096	366 12		
Košice, Slovakia Dr.Max 44 s.r.o.; Moldavská cesta 8/A, 040 11	100%	100%	117 566	19 359	318 76		
Košice, Slovakia Dr.Max 45 s.r.o.; Moldavská cesta 8/A, 040 11	100%	100%	87 537	6 923	310 20		
Košice, Slovakia Dr.Max 46 s.r.o.; Moldavská cesta 8/A, 040 11	100%	100%	101 848	15 215	365 1		
Košice, Slovakia	100%	100%	122 188	19 575	440 10		
Dr.Max 47 s.r.o.; Moldavská cesta 8/A, 040 11 Košice, Slovakia	100%	100%	55 238	9 382	165 43		
Dr.Max 48 s.r.o.; Moldavská cesta 8/A, 040 11 Košice, Slovakia	100%	100%	123 962	20 167	79 00		
Dr.Max 49 s.r.o.; Moldavská cesta 8/A, 040 11 Košice, Slovakia	100%	100%	68 877	10 373	31 00		
Dr.Max 5 s.r.o.; Moldavská cesta 8/A, 040 11 Košice, Slovakia	100%	100%	34 846	6 026	66 96		
Dr.Max 50 s.r.o.; Moldavská cesta 8/A, 040 11 Košice, Slovakia	100%	100%	54 932	7 601	136 3		
Dr.Max 51 s.r.o.; Moldavská cesta 8/A, 040 11 Košice, Slovakia	100%	100%	250 35	34 223	106 00		
Dr.Max 52 s.r.o.; Moldavská cesta 8/A, 040 11 Košice, Slovakia			121 269	21 356	42 0		
Dr.Max 53 s.r.o.; Moldavská cesta 8/A, 040 11 Košice, Slovakia		Sept. 2.2.2.2.2.2.2.2.2.2.2.2.2.2.2.2.2.2.2			111 0		
Dr.Max 54 s.r.o.; Moldavská cesta 8/A, 040 1° Košice, Slovakia		Protection	7007 9400				
Dr.Max 55 s.r.o.; Moldavská cesta 8/A, 040 1° Košice, Slovakia			***************************************				
Dr.Max 56 s.r.o.; Moldavská cesta 8/A, 040 1° Košice, Slovakia					955449		
Dr.Max 57 s.r.o.; Moldavská cesta 8/A, 040 1							
Košice, Slovakia Dr.Max 58 s.r.o.; Moldavská cesta 8/A, 040 1							
Košice, Slovakia Dr.Max 59 s.r.o.; Moldavská cesta 8/A, 040 1	A.50000	o de la compansión de l	Noncommittee to				
Košice, Slovakia Dr.Max 6 s.r.o.; Moldavská cesta 8/A, 040 11	100%	100%	60 31				
Košice, Slovakia Dr.Max 60 s.r.o.; Moldavská cesta 8/A, 040 1	100%	100%	38 24	2 193	95 1		
Košice, Slovakia Dr.Max 601 s.r.o.; Moldavská cesta 8/A, 040	100%	100%	59 70	5 10 509	149 1		
11 Košice, Slovakia	100%	100%	28 18	7 3 225	119 1		

DIČ 2 0 2 1 8 6 4 4 2 7

IČO 3 5 8 9 5 1 3

Dr.Max Holding SK, a.s.

Obchodné meno a sídlo spoločnosti, v ktorej má ÚJ umiestnený DFM	Bežné účtovné obdobie						
	Podiel ÚJ na ZI v %	Podiel ÚJ na hlasovacích právach v %	Hodnota vlastného imania ÚJ, v ktorej má ÚJ umiestnený DFM	Výsledok hospodárenia ÚJ, v ktorej má ÚJ umiestnený DFM	Účtovná hodnota DFM		
Dcérske účtovné jednotky							
Dr.Max 602 s.r.o.; Moldavská cesta 8/A, 040 11 Košice, Slovakia	100%	100%	109 788	17 413	424 371		
Dr.Max 603 s.r.o.; Moldavská cesta 8/A, 040 11 Košice, Slovakia	100%	100%	119	-114			
Dr.Max 604 s.r.o.; Moldavská cesta 8/A, 040 11 Košice, Slovakia	100%				233		
Dr.Max 605 s.r.o.; Moldavská cesta 8/A, 040 11 Košice, Slovakia		100%	50 222	10 502	49 188		
Dr.Max 61 s.r.o.; Moldavská cesta 8/A, 040 11 Košice, Slovakia	100%	100%	49 164	5 863	42 279		
Dr.Max 616 s.r.o.; Moldavská cesta 8/A, 040 11 Košice, Slovakia	100%	100%	67 414	15 493	0		
Dr.Max 62 s.r.o.; Moldavská cesta 8/A, 040 11 Košice, Slovakia	100%	100%	105 344	16 125	368 523		
Dr.Max 622 s.r.o.; Moldavská cesta 8/A, 040	100%	100%	121 995	5 447	112 204		
11 Košice, Slovakia Dr.Max 623 s.r.o.; Moldavská cesta 8/A, 040	100%	100%	373 257	7 156	366 102		
11 Košice, Slovakia Dr.Max 626 s.r.o.; Moldavská cesta 8/A, 040	100%	100%	58 346	-2 656	58 233		
11 Košice, Slovakia Dr.Max 627 s.r.o.; Moldavská cesta 8/A, 040	100%	100%	109 134	18 684	350 335		
11 Košice, Slovakia	100%	100%	114 028	15 777	343 443		
Dr.Max 628 s.r.o.; Moldavská cesta 8/A, 040 11 Košice, Slovakia	100%	100%	48 719	-1 330	94 854		
Dr.Max 63 s.r.o.; Moldavská cesta 8/A, 040 11 Košice, Slovakia	100%	100%	75 725	7 955	130 274		
Dr.Max 630 s.r.o.; Moldavská cesta 8/A, 040 11 Košice, Slovakia	100%	100%	67 057	5 785	197 629		
Dr.Max 631 s.r.o.; Moldavská cesta 8/A, 040 11 Košice, Slovakia	100%	100%	32 609	4 073	72 143		
Dr.Max 632 s.r.o.; Moldavská cesta 8/A, 040 11 Košice, Slovakia	Ser Branch						
Dr.Max 64 s.r.o.; Moldavská cesta 8/A, 040 11 Košice. Slovakia	100%	100%	174	-110	284		
Dr.Max 65 s.r.o.; Moldavská cesta 8/A, 040 11 Košice, Slovakia	100%	100%	84 137	13 967	176 990		
Dr.Max 66 s.r.o.; Moldavská cesta 8/A, 040 11	100%	100%	79 890	8 475	304 995		
Košice, Slovakia Dr.Max 67 s.r.o.; Moldavská cesta 8/A, 040 11	100%	100%	127 770	19 280	17 000		
Košice, Slovakia Dr.Max 68 s.r.o.; Moldavská cesta 8/A, 040 11	100%	100%	2 136	-19 619	116 200		
Košice, Slovakia Dr.Max 69 s.r.o.; Moldavská cesta 8/A, 040 11	100%	100%	94 286	12 467	26 000		
Košice, Slovakia	100%	100%	83 617	16 392	65 000		
Dr.Max 7 s.r.o.; Moldavská cesta 8/A, 040 11 Košice, Slovakia	100%	100%	180 129	20 104	o		
Dr.Max 70 s.r.o.; Moldavská cesta 8/A, 040 11 Košice, Slovakia	100%	100%	46 019	-419	21 000		
Dr.Max 703 s.r.o.; Moldavská cesta 8/A, 040 11 Košice, Slovakia	100%	100%	122 538	22 298	422 020		
Dr.Max 704 s.r.o.; Moldavská cesta 8/A, 040 11 Košice, Slovakia	100%	100%	110 557	16 508	365 163		
Dr.Max 71 s.r.o.; Moldavská cesta 8/A, 040 11 Košice, Slovakia			77.00				
Dr.Max 72 s.r.o.; Moldavská cesta 8/A, 040 11 Košice, Slovakia	100%	100%	64 610	5 679	71 909		
Dr.Max 74 s.r.o.; Moldavská cesta 8/A, 040 11 Košice, Slovakia	100%	100%	46 945	7 585	53 000		
Dr.Max 76 s.r.o.; Moldavská cesta 8/A, 040 11	100%	100%	72 048	12 035	28 900		
Košice, Slovakia Dr.Max 77 s.r.o.; Moldavská cesta 8/A, 040 11	100%	100%	64 782	9 646	46 900		
Košice, Slovakia	100%	100%	1 083	-225	1 081		

DIČ 2 0 2 1 8 6 4 4 2 7

IČO 3 5 8 9 5 1 3

Dr.Max Holding SK, a.s.

	Bežné účtovné obdobie							
Obchodné meno a sídlo spoločnosti, v ktorej má ÚJ umiestnený DFM	Podiel ÚJ na Zl v %	Podiel ÚJ na hlasovacích právach v %	Hodnota vlastného imania ÚJ, v ktorej má ÚJ umiestnený DFM	Výsledok hospodárenia ÚJ, v ktorej má ÚJ umiestnený DFM	Účtovná hodnota DFM			
océrske účtovné jednotky								
Dr.Max 78 s.r.o.; Moldavská cesta 8/A, 040 11 Košice, Slovakia	100%	100%	87 851	9 447	54 000			
Or.Max 79 s.r.o.; Moldavská cesta 8/A, 040 11 Košice, Slovakia	100%	100%	83 666	14 625	29 000			
Dr.Max 8 s.r.o.; Moldavská cesta 8/A, 040 11 Košice, Slovakia	100%	100%	86 824	11 003	177 324			
Dr.Max 80 s.r.o.; Moldavská cesta 8/A, 040 11 Košice, Slovakia	100%	100%	30 038	9 496	85 600			
Dr.Max 81 s.r.o.; Moldavská cesta 8/A, 040 11 Košice, Slovakia	100%	100%	152 564	20 545	93 000			
Dr.Max 82 s.r.o.; Moldavská cesta 8/A, 040 11 Košice, Slovakia	100%	100%	70 901	18 364	64 000			
Dr.Max 83 s.r.o.; Moldavská cesta 8/A, 040 11 Košice, Slovakia	100%	100%	8 062	-12 350	24 300			
Dr.Max 84 s.r.o.; Moldavská cesta 8/A, 040 11 Košice, Slovakia	100%	100%	42 307	627	12 000			
Dr.Max 85 s.r.o.; Moldavská cesta 8/A, 040 11 Košice, Slovakia	100%	100%	84 956	8 152	37 000			
Dr.Max 86 s.r.o.; Moldavská cesta 8/A, 040 11 Košice, Slovakia	100%	100%	79 775		12 000			
Dr.Max 87 s.r.o.; Moldavská cesta 8/A, 040 11 Košice, Slovakia	100%	100%	29 871	1 763	22 000			
Dr.Max 89 s.r.o.; Moldavská cesta 8/A, 040 11 Košice, Slovakia	100%	100%	188 556	-6 450	168 00			
Dr.Max 9 s.r.o.; Moldavská cesta 8/A, 040 11 Košice, Slovakia	100%	100%	201 138	29 748	401 99			
Dr.Max 90 s.r.o.; Moldavská cesta 8/A, 040 11 Košice, Slovakia	100%	100%			5 00			
Dr.Max 91 s.r.o.; Moldavská cesta 8/A, 040 11 Košice, Slovakia	100%	100%						
Dr.Max 92 s.r.o.; Moldavská cesta 8/A, 040 11 Košice, Slovakia		100%		-1 970	74 22			
Dr.Max 93 s.r.o.; Moldavská cesta 8/A, 040 11 Košice, Slovakia		100%		Contribution to the				
Dr.Max 94 s.r.o.; Moldavská cesta 8/A, 040 11 Košice, Slovakia			WAS TRANS	Hamilaina	26 76			
Dr.Max 95 s.r.o.; Moldavská cesta 8/A, 040 11 Košice, Slovakia				1990 (20.97)	584 87			
Dr.Max 96 s.r.o.; Moldavská cesta 8/A, 040 11 Košice, Slovakia								
Dr.Max 97 s.r.o.; Moldavská cesta 8/A, 040 11 Košice, Slovakia			Webstander	137,410 1941				
Dr.Max 98 s.r.o.; Moldavská cesta 8/A, 040 11 Košice, Slovakia			1090cm c49cs	Mark Committee on a				
DROP-STORE s.r.o.; Moldavská cesta 8/A, 040 11 Košice, Slovakia	100%		12040-1204-1204		West Marie			
Drug Pharma, s.r.o.; Moldavská cesta 8/A, 040 11 Košice, Slovakia				000000000000000000000000000000000000000	20200002 640			
DRUG-CITY s.r.o.; Moldavská cesta 8/A, 040 11 Košice, Slovakia								
DRUGCOMFORT s.r.o.; Moldavská cesta 8/A, 040 11 Košice, Slovakia	100%	y lin Assistant str						
DRUGMARKET s.r.o.; Moldavská cesta 8/A, 040 11 Košice, Slovakia	100%	5 Policies	C STOCK CONTRACTOR					
DRUGPLANT s.r.o.; Moldavská cesta 8/A, 040 11 Košice, Slovakia				100000000000000000000000000000000000000	r Made A			
EKSEN s.r.o.; Moldavská cesta 8/A, 040 11 Košice, Slovakia	100%							
EURO FARMÁCIA s.r.o.; Moldavská cesta 8/A, 040 11 Košice, Slovakia	100%							
EUROPHARMA, s.r.o.; Moldavská cesta 8/A, 040 11 Košice, Slovakia	100%			000 500	2000			

Poznámky Úč POD 3 - 01 DIČ 2 0 2 1 8 6 4 4 2 7 IČO 3 5 8 9 5 1 3 6

Dr.Max Holding SK, a.s.

*	Bežné účtovné obdobie						
Obchodné meno a sídlo spoločnosti, v ktorej má ÚJ umiestnený DFM	Podiel ÚJ na ZI v %	Podiel ÚJ na hlasovacích právach v %	Hodnota vlastného imania ÚJ, v ktorej má ÚJ umiestnený DFM	Výsledok hospodárenia ÚJ, v ktorej má ÚJ umiestnený DFM	Účtovná hodnota DFM		
Dcérske účtovné jednotky							
EXPIRO s.r.o.; Moldavská cesta 8/A, 040 11 Košice, Slovakia	100%	100%	77 979	5 997	110 418		
FARMACEN, spol. s r.o.; Moldavská cesta 8/A, 040 11 Košice, Slovakia	100%	100%	568	-231	798		
Ferox s.r.o.; Moldavská cesta 8/A, 040 11 Košice, Slovakia	100%	100%	88 853	8 828	161 981		
FERUMI spol. s r.o.; Moldavská cesta 8/A, 040 11 Košice, Slovakia	100%	100%	118 765	21 547	396 816		
FIRST - STORE s.r.o.; Moldavská cesta 8/A, 040 11 Košice, Slovakia	100%	100%	57 442	7 958	202 004		
GerPharma, s.r.o.; Moldavská cesta 8/A, 040 11 Košice, Slovakia	100%	100%	110 971	5000000			
GREEN-DROP s.r.o.; Moldavská cesta 8/A, 040 11 Košice, Slovakia	100%	100%		23 374	77 501		
GREEN-MARKET s.r.o.; Moldavská cesta 8/A, 040 11 Košice, Slovakia			108 351	14 619	311 460		
GREEN-PHARMACY s.r.o.; Moldavská cesta 8/A, 040 11 Košice, Slovakia	100%	100%	36 449	523	101 944		
GREEN-ROAD s.r.o.; Moldavská cesta 8/A, 040 11 Košice, Slovakia	100%	100%	147 300	22 831	464 515		
GREEN-STRAP s.r.o.; Moldavská cesta 8/A, 040 11 Košice, Slovakia	100%	100%	160 979	54 364	472 305		
HEALTH CENTRUM s.r.o.; Moldavská cesta 8/A, 040 11 Košice, Slovakia	100%	100%	127 357	16 734	355 773		
HEALTH-BODY s.r.o.; Moldavská cesta 8/A, 040 11 Košice, Slovakia	100%	100%	300 820	32 998	698 120		
HEALTH-LINE s.r.o.; Moldavská cesta 8/A,	100%	100%	4 496	-110	4 479		
040 11 Košice, Slovakia HEALTHSTORE s.r.o.; Moldavská cesta 8/A,	100%	100%	103 940	12 635	260 175		
040 11 Košice, Slovakia Hillrose s.r.o.; Moldavská cesta 8/A, 040 11	100%	100%	148 543	17 666	399 097		
Košice, Slovakia IMMUNO-PHARMA s.r.o.; Moldavská cesta	100%	100%	68 246	12 820	240 103		
8/A, 040 11 Košice, Slovakia IMMUNO-STAR s.r.o.; Moldavská cesta 8/A,	100%	100%	82 487	-5 989	300 042		
040 11 Košice, Slovakia IMPROVE s.r.o.; Moldavská cesta 8/A, 040 11	100%	100%	120 652	14 783	283 207		
Košice, Slovakia JAWEX s.r.o.: Moldavská cesta 8/A. 040 11	100%	100%	80 722	7 345	255 843		
Košice, Slovakia KEVDO, s.r.o.; Moldavská cesta 8/A, 040 11	100%	100%	35 258	2 035	193 689		
Košice, Slovakia	100%	100%	8 037	-44	8 020		
LEKÁREŇ - HLAVNÁ ŠAĽA, s.r.o.; Moldavská cesta 8/A, 040 11 Košice, Slovakia	100%	100%	76 931	8 734	291 834		
LEKÁREŇ - NÁRODNÁ ŽILINA, s.r.o.; Moldavská cesta 8/A, 040 11 Košice, Slovakia	100%	100%	99 169	9 084	348 376		
Lekáreň " U RAKA " s.r.o.; Moldavská cesta 8/A, 040 11 Košice-mestská časť Juh,	100%	100%	26 302	6 008	119 361		
Lekáreň 15, s.r.o.; Moldavská cesta 8/A, 040 11 Košice, Slovakia	100%	100%	9 125	89	9 036		
Lekáreň 16, s.r.o.; Moldavská cesta 8/A, 040 11 Košice, Slovakia	100%	100%	105 853	10 930	316 145		
Lekáreň 17, s.r.o.; Moldavská cesta 8/A, 040 11 Košice, Slovakia	100%	100%	117 371	3 562	313 562		
Lekáreň 18, s.r.o.; Moldavská cesta 8/A, 040 11 Košice, Slovakia	100%	100%	53 884	3 107	85 243		
Lekáreň 20, s.r.o.; Moldavská cesta 8/A, 040 11 Košice, Slovakia	100%	100%	122 324	12 210	327 789		
Lekáreň AMETYST, s.r.o.; Moldavská cesta 8/A, 040 11 Košice, Slovakia	100%	100%	41 093	6 826	2002 22 2		
Lekáreň Bella Donna s. r. o.; Moldavská cesta 8/A, 040 11 Košice, Slovakia	100%	100%	86 153	5 437	240 045 308 835		

DIČ 2 0 2 1 8 6 4 4 2 7

IČO 3 5 8 9 5 1 3 6

Dr.Max Holding SK, a.s.

	Bežné účtovné obdobie							
Obchodné meno a sídlo spoločnosti, v ktorej má ÚJ umiestnený DFM	Podiel ÚJ na Zl v %	Podiel ÚJ na hlasovacích právach v %	Hodnota vlastného imania ÚJ, v ktorej má ÚJ umiestnený DFM	Výsledok hospodárenia ÚJ, v ktorej má ÚJ umiestnený DFM	Účtovná hodnota DFM			
Dcérske účtovné jednotky								
Lekáreň BS, s.r.o.; Moldavská cesta 8/A, 040 11 Košice, Slovakia	100%	100%	144 897	12 412	309 330			
_ekáreň CENTRO, s.r.o.; Moldavská cesta 3/A, 040 11 Košice, Slovakia	100%	100%	48 386	8 655	158 327			
_ekáreň CENTRUM GA, s.r.o.; Moldavská cesta 8/A, 040 11 Košice, Slovakia	100%	100%	109 754	9 256	229 326			
Lekáreň DANUBIA, s.r.o.; Moldavská cesta 8/A, 040 11 Košice, Slovakia	100%	100%	131 718	14 011	373 554			
Lekáreň DOM ZDRAVIA s.r.o.; Moldavská cesta 8/A, 040 11 Košice, Slovakia	100%	100%	64 964	7 672	104 169			
Lekáreň HEYDUKOVA, s.r.o.; Moldavská cesta 8/A, 040 11 Košice, Slovakia	100%	100%	128 016	16 226	319 454			
Lekáreň HORNÁD SN, s.r.o.; Moldavská cesta 8/A, 040 11 Košice, Slovakia		100%	46 882	9 915	161 929			
Lekáreň Kanianka s.r.o.; Moldavská cesta 8/A, 040 11 Košice, Slovakia	100%	100%	27 002	537	141 517			
Lekáreň KROMPACHY, s.r.o.; Moldavská cesta 8/A, 040 11 Košice, Slovakia	100%	100%	93 625	22 800	253 194			
Lekáreň L. PASTEURA s.r.o.; Moldavská cesta 8/A, 040 11 Košice, Slovakia	100%	100%	90 348		89 723			
Lekáreň MAX TT, s.r.o.; Moldavská cesta 8/A, 040 11 Košice, Slovakia	100%	100%	125 593	16 823	425 681			
Lekáreň NA MIKLOVKÁCH, s.r.o.; Moldavská cesta 8/A, 040 11 Košice, Slovakia	100%	100%	63 992	10 077	182 773			
Lekáreň NOVA ZA, s.r.o.; Moldavská cesta 8/A, 040 11 Košice, Slovakia		100%	14 458		13 789			
Lekáreň NZ, s.r.o.; Moldavská cesta 8/A, 040 11 Košice, Slovakia	100%	100%	69 305		255 721			
Lekáreň OPTIMA KE, s.r.o.; Moldavská cesta 8/A, 040 11 Košice, Slovakia	100%	100%			486 984			
Lekáreň POPRAD, s.r.o.; Moldavská cesta 8/A, 040 11 Košice, Slovakia	100%	201/2000Cm	17 C Street C Printer		244 019			
Lekáreň PRED NEMOCNICOU MT, s.r.o.; Moldavská cesta 8/A, 040 11 Košice, Slovakia	100%	100%		10 553	212 453			
Lekáreň SIMBA, s.r.o.; Moldavská cesta 8/A, 040 11 Košice, Slovakia		100%		V00/7 V02/102	318 064			
Lekáreň SNINA, s.r.o.; Moldavská cesta 8/A,	100%	100%		0.900	94-31-16000			
040 11 Košice, Slovakia Lekáreň sv. Agáty, s.r.o.; Moldavská cesta	100%	100%			206 519			
8/A, 040 11 Košice, Slovakia Lekáreň ŠUSTEKOVA, s.r.o.; Digital Park II,	100%	100%	274 976		558 914			
Einsteinova 23, 851 01 Bratislava - mestská Lekáreň TEHELNÁ, s.r.o.; Moldavská cesta	100%	100%			519 018			
8/A, 040 11 Košice, Slovakia Lekáreň Vitae plus, s.r.o.; Moldavská cesta	100%	100%	65 002	3 833	178 455			
8/A, 040 11 Košice, Slovakia Lekáreň Vysoká pri Morave s.r.o.; Moldavská	100%	100%	36 498	7 218	175 784			
cesta 8/A, 040 11 Košice, Slovakia Madicor, s.r.o.; Moldavská cesta 8/A, 040 11	100%	100%	37 888	660	37 228			
Košice, Slovakia Marcom spol. s r.o.; Moldavská cesta 8/A, 040	100%	100%	212 381	35 197	1 709 213			
11 Košice, Slovakia MASERAT, s.r.o.; Moldavská cesta 8/A, 040	100%	100%	91 030	11 353	222 850			
11 Košice, Slovakia MEDECINE s.r.o.; Moldavská cesta 8/A, 040	100%	100%	2 279	-20 271	2 444			
11 Košice, Slovakia MEDICABLE s.r.o.; Moldavská cesta 8/A, 040	100%	100%	70 884	16 001	283 841			
11 Košice, Slovakia MEDICATE s.r.o.; Moldavská cesta 8/A, 040	100%	100%	313 323	47 886	1 006 772			
11 Košice, Slovakia MEDICENTRUM, spol. s r.o.; Moldavská cesta	100%	100%	153 980	20 850	545 829			
8/A, 040 11 Košice, Slovakia	100%	100%	82 293	507	81 784			

DIČ 2 0 2 1 8 6 4 4 2 7

IČO 3 5 8 9 5 1 3

Dr.Max Holding SK, a.s.

Obchodné meno a sídlo spoločnosti, v ktorej má ÚJ umiestnený DFM	Bežné účtovné obdobie						
	Podiel ÚJ na ZI v %	Podiel ÚJ na hlasovacích právach v %	Hodnota vlastného imania ÚJ, v ktorej má ÚJ umiestnený DFM	Výsledok hospodárenia ÚJ, v ktorej má ÚJ umiestnený DFM	Účtovná hodnota DFM		
Dcérske účtovné jednotky							
MEDICOMFORT s.r.o.; Moldavská cesta 8/A, 040 11 Košice, Slovakia	100%	100%	90 225	9 749	250 727		
MEDILEK s.r.o.; Moldavská cesta 8/A, 040 11 Košice, Slovakia	100%	100%	27 091	6 373	58 639		
Medirea s.r.o.; Moldavská cesta 8/A, 040 11 Košice, Slovakia	100%	100%	57 061	7 469	152 069		
MEDISELL s.r.o.; Moldavská cesta 8/A, 040 11 Košice, Slovakia	100%	100%	95 259	13 609			
MED-STORE s.r.o.; Moldavská cesta 8/A, 040 11 Košice, Slovakia	100%	100%	141 680	100 000	341 165		
Mellipharm, s.r.o.; Moldavská cesta 8/A, 040 11 Košice, Slovakia	50%	100%		19 506	494 811		
Mild Cure Five, s.r.o.; Moldavská cesta 8/A, 040 11 Košice, Slovakia	100%	100%	71 565	8 161	64 500		
Mild Cure Four, s.r.o.; Moldavská cesta 8/A, 040 11 Košice, Slovakia			116 308	17 043	39 174		
Mild Cure One, s.r.o.; Moldavská cesta 8/A, 040 11 Košice, Slovakia	100%	100%	421 050	44 007	327 688		
Mild Cure Six, s.r.o.; Moldavská cesta 8/A, 040 11 Košice, Slovakia	100%	100%	93 167	15 058	352 655		
Mild Cure Three, s.r.o.; Moldavská cesta 8/A, 040 11 Košice, Slovakia	100%	100%	130 641	20 291	449 228		
MIRAKL PHARMA, s.r.o.; Moldavská cesta 8/A, 040 11 Košice, Slovakia	100%	100%	95 889	19 063	349 829		
MONIQ, s.r.o.; Moldavská cesta 8/A, 040 11 Košice, Slovakia	100%	100%	87 652	12 409	262 916		
MOONLINE s.r.o.; Moldavská cesta 8/A, 040 11 Košice, Slovakia	100%	100%	188 784	8 916	278 048		
NATURAL-CARE s.r.o.; Moldavská cesta 8/A, 040 11 Košice, Slovakia	100%	100%	144 578	28 348	586 088		
NATURAL-DROP s.r.o.; Moldavská cesta 8/A,	100%	100%	55 286	8 723	133 395		
040 11 Košice, Slovakia NATURAL-MARKET s.r.o.; Moldavská cesta	100%	100%	57 582	8 054	205 861		
8/A, 040 11 Košice, Slovakia NATURAL-STORE s.r.o.; Moldavská cesta	100%	100%	76 543	20 223	278 461		
B/A, 040 11 Košice, Slovakia Needham s.r.o.; Moldavská cesta 8/A, 040 11	100%	100%	123 678	20 407	305 036		
Košice, Slovakia NEW - FIRST s.r.o.; Moldavská cesta 8/A, 040	100%	100%	99 816	12 520	410 973		
11 Košice, Slovakia NIPOL, spol. s r.o.; Moldavská cesta 8/A, 040	100%	100%	160 738	20 613	502 716		
11 Košice, Slovakia NITRA PHARM, s.r.o.; Moldavská cesta 8/A.	100%	100%	85 879	18 879	321 137		
040 11 Košice - mestská časť Juh	100%	100%	50 917	16 159	857 647		
Novozit, s.r.o.; Moldavská cesta 8/A, 040 11 Košice, Slovakia	100%	100%	251 019	33 033	671 279		
Omrvinka s.r.o.; Moldavská cesta 8/A, 040 11 Košice, Slovakia	100%	100%	101 160	26 798	505 125		
PHARMA LIFE, s.r.o.; Moldavská cesta 8/A, 040 11 Košice, Slovakia	100%	100%	6 008	-101	5 996		
PHARMACY III, s.r.o.; Moldavská cesta 8/A, 040 11 Košice, Slovakia	100%	100%	67 650	-28 920	218 081		
PHARMACY X, s.r.o.; Moldavská cesta 8/A, 040 11 Košice, Slovakia	100%	100%	34 890	5 605	38 028		
PHARMACY XIV, s.r.o.; Moldavská cesta 8/A, 040 11 Košice, Slovakia	100%	100%	37 704	1 034	0		
PHARMACY-MARKET s.r.o.; Moldavská cesta 3/A, 040 11 Košice - Juh, Slovakia	100%	100%	22 351	2 134	141 000		
PHARMAFIT s.r.o.; Moldavská cesta 8/A, 040 11 Košice, Slovakia	100%	100%	157 505	19 863	480 948		
PHARMAKRAFT s.r.o.; Moldavská cesta 8/A, 040 11 Košice, Slovakia	100%	100%	69 249	8 442	241 344		

Dr.Max Holding SK, a.s.

	Bežné účtovné obdobie						
Obchodné meno a sídlo spoločnosti, v ktorej má ÚJ umiestnený DFM	Podiel ÚJ na Zl v %	Podiel ÚJ na hlasovacích právach v %	Hodnota vlastného imania ÚJ, v ktorej má ÚJ umiestnený DFM	Výsledok hospodárenia ÚJ, v ktorej má ÚJ umiestnený DFM	Účtovná hodnota DFM		
Océrske účtovné jednotky							
PHARMAPOST, s.r.o.; Moldavská cesta 8/A, 140 11 Košice - mestská časť Juh	100%	100%	49 528	13 735	461 10		
PHARMASHOP s.r.o.; Moldavská cesta 8/A, 040 11 Košice, Slovakia	100%	100%	111 757	18 099	354 15		
PHARMAVIT spol. s r.o.; Moldavská cesta 8/A, 040 11 Košice, Slovakia	100%	100%	238 202	29 982	3 142 21		
PHARMEDIA spoločnosť s ručením obmedzeným Košice ; Moldavská cesta 8/A,	100%	100%	174 901	22 862	609 27		
PHARMIX, s.r.o.; Digital Park II, Einsteinova 23, 851 01 Bratislava - mestská časť	100%	100%	232 756	416 520	70 00		
PHARMSTORE, spol. s r.o.; Moldavská cesta 8/A, 040 11 Košice, Slovakia	100%	100%	265 791	36 520	588 32		
PILL-MARKET s.r.o.; Moldavská cesta 8/A, 040 11 Košice, Slovakia	100%	100%	115 357	54 393	310 13		
PILL-STORE s.r.o.; Moldavská cesta 8/A, 040 11 Košice, Slovakia	100%	100%	152 052	29 795	625 60		
PLUS PHARM s.r.o.; Moldavská cesta 8/A, 040 11 Košice	100%	100%	40 238	19 572	361 31		
RECEPIS s.r.o.; Moldavská cesta 8/A, 040 11 Košice, Slovakia	100%	100%	68 934	6 121	148 10		
RED-DROP s.r.o.; Moldavská cesta 8/A, 040 11 Košice, Slovakia	100%	100%	67 722	-378	178 00		
RED-MARKET s.r.o.; Moldavská cesta 8/A, 040 11 Košice - Juh, Slovakia	100%	100%	151 360	24 708	594 79		
REDMOON s.r.o.; Moldavská cesta 8/A, 040 11 Košice, Slovakia	100%	100%	75 665	10 005	254 9		
RED-PHARMACY s.r.o.; Moldavská cesta 8/A, 040 11 Košice, Slovakia	100%	100%	89 275	12 139	337 1		
RED-STORE s.r.o.; Moldavská cesta 8/A, 040 11 Košice, Slovakia	100%	100%	143 492	27 240	599 50		
Refarm, s.r.o.; Moldavská cesta 8/A, 040 11 Košice, Slovakia	100%	100%	272 058	5 838	266 2		
Salitus s.r.o.; Moldavská cesta 8/A, 040 11 Košice, Slovakia	100%	100%	7 579	-44	7 5		
SANATIVE s.r.o.; Moldavská cesta 8/A, 040 1 Košice, Slovakia	100%	100%	125 536	26 697	310 1		
SAVE LIFE s.r.o.; Moldavská cesta 8/A, 040 11 Košice, Slovakia	100%	100%	44 116	2 801	117 4		
SD1 s.r.o.; Moldavská cesta 8/A, 040 11 Košice, Slovakia	100%	100%	116 975	-3 400	369 0		
SD10 s.r.o.; Moldavská cesta 8/A, 040 11 Košice, Slovakia	100%	100%	112 431	25 157	251 0		
SD12 s.r.o.; Moldavská cesta 8/A, 040 11 Košice, Slovakia	100%	100%	44 427	6 498	39 7		
SD13 s.r.o.; Moldavská cesta 8/A, 040 11 Košice, Slovakia	100%	100%	41 068	-23 519	159 2		
SD14 s.r.o.; Moldavská cesta 8/A, 040 11 Košice, Slovakia	100%	100%	74 132	8 206	201 2		
SD16 s.r.o.; Moldavská cesta 8/A, 040 11 Košice, Slovakia	100%	100%	66 30	5 465	273 6		
SD18 s.r.o.; Moldavská cesta 8/A, 040 11 Košice, Slovakia	100%	100%	92 688	17 871	328 1		
SD21 s.r.o.; Moldavská cesta 8/A, 040 11 Košice, Slovakia	100%	100%	183 768	2 829	184 0		
SD23 s.r.o.; Moldavská cesta 8/A, 040 11 Košice, Slovakia	100%	graneou	35 242	7 937	7 135 2		
SD25 s.r.o.; Moldavská cesta 8/A, 040 11 Košice, Slovakia	100%		100 518	11 213	124 6		
SD26 s.r.o.; Moldavská cesta 8/A, 040 11 Košice, Slovakia	100%		107 636	2 025	5 250 5		
SD28 s.r.o.; Moldavská cesta 8/A, 040 11 Košice, Slovakia	100%	100%	36 91	4 859	165.0		

Poznámky Úč POD 3 - 01 DIČ 2 0 2 1 8 6 4 4 2 7 IČO 3 5 8

Dr.Max Holding SK, a.s.

4. DLHODOBÝ MAJETOK (pokračovanie)

	Bežné účtovné obdobie						
Obchodné meno a sídlo spoločnosti, v ktorej má ÚJ umiestnený DFM	Podiel ÚJ na ZI v %	Podiel ÚJ na hlasovacích právach v %	Hodnota vlastného imania ÚJ, v ktorej má ÚJ umiestnený DFM	Výsledok hospodárenia ÚJ, v ktorej má ÚJ umiestnený DFM	Účtovná hodnota DFM		
Dcérske účtovné jednotky							
SD29 s.r.o.; Moldavská cesta 8/A, 040 11 Košice, Slovakia	100%	100%	149 568	18 528	439 164		
SD3 s.r.o.; Moldavská cesta 8/A, 040 11 Košice, Slovakia	100%	100%	128 053	16 782	368 498		
SD30 s.r.o.; Moldavská cesta 8/A, 040 11 Košice, Slovakia	100%	100%	61 633	10 174			
SD31 s.r.o.; Moldavská cesta 8/A, 040 11 Košice, Slovakia	100%				223 200		
SD33 s.r.o.; Moldavská cesta 8/A, 040 11 Košice, Slovakia		100%	81 974	Magazina mata	186 400		
SD34 s.r.o.; Moldavská cesta 8/A, 040 11 Košice, Slovakia	100%	100%	111 065		377 465		
SD4 s.r.o.; Moldavská cesta 8/A, 040 11 Košice, Slovakia	100%	100%	49 136	5 440	45 253		
SD5 s.r.o.; Moldavská cesta 8/A, 040 11	100%	100%	95 873	14 314	100 413		
Košice, Slovakia SD6 s.r.o.; Moldavská cesta 8/A, 040 11	100%	100%	109 479	12 052	398 738		
Košice, Slovakia SD7 s.r.o.; Moldavská cesta 8/A, 040 11	100%	100%	97 205	10 345	158 013		
Košice, Slovakia SECRETEX s.r.o.; Moldavská cesta 8/A, 040	100%	100%	89 955	13 593	259 957		
11 Košice, Slovakia SI PHARMA, s. r. o.; Moldavská cesta 8/A, 040	100%	100%	38 745	5 071	152 378		
11 Košice, Slovakia SOLANUM, s.r.o.; Moldavská cesta 8/A, 040	100%	100%	159 825	14 831	135 622		
11 Košice, Slovakia	100%	100%	47 702	5 040	165 125		
SSL 02 s.r.o.; Moldavská cesta 8/A, 040 11 Košice - Juh, Slovakia	100%	100%	4 556	-310	4 666		
STARLINE s.r.o.; Moldavská cesta 8/A, 040 11 Košice, Slovakia	100%	100%	228 346	35 660	776 289		
STRONG LIFE s.r.o.; Moldavská cesta 8/A, 040 11 Košice, Slovakia	100%	100%	141 674	31 035	452 431		
SUISSE PHARMACIA, spol. s r. o. ; Moldavská cesta 8/A, 040 11 Košice, Slovakia	100%	100%	58 028	6 206	199 706		
SUN-CARE s.r.o.; Moldavská cesta 8/A, 040 11 Košice, Slovakia	100%	100%	66 624	15 809	247 991		
TEMPEL, s.r.o.; Moldavská cesta 8/A, 040 11 Košice, Slovakia	100%	100%	118 448	-23 763	111 781		
TIMPHU, s.r.o.; Moldavská cesta 8/A, 040 11 Košice, Slovakia	100%		702. 3 -				
TORNA, s.r.o.; Moldavská cesta 8/A, 040 11 Košice. Slovakia		100%	179 311	25 013	453 521		
Trnávka, s.r.o.; Moldavská cesta 8/A, 040 11 Košice, Slovakia	100%	100%	26 200	223	27 578		
TRUSTY s.r.o.; Moldavská cesta 8/A, 040 11 Košice. Slovakia	100%	100%	304 578	23 604	862 816		
VERBO, s.r.o.; Moldavská cesta 8/A, 040 11	100%	100%	41 321	4 735	106 094		
Košice, Slovakia Victus 4, s.r.o.; Moldavská cesta 8/A, 040 11	100%	100%	145 132	8 973	271 688		
Košice, Slovakia wesper pharm, s.r.o.; Moldavská cesta 8/A,	100%	100%	9 627	94	9 624		
040 11 Košice, Slovakia Zdravie pri práci s.r.o.; Moldavská cesta 8/A,	100%	100%	164 149	29 342	492 800		
040 11 Košice, Slovakia	100%	100%	52 901	2 985	339 400		
Železničná Lekáreň s.r.o.; Moldavská cesta 8/A, 040 11 Košice, Slovakia	100%	100%	64 806	9 127	217 213		
Účtovné jednotky s podstatným vplyvom							
Ostatné realizovateľné CP a podiely							
Obstarávaný DFM na účely vykonania vplyv	u v inej ÚJ		1				
DFM spolu	x	x	38 415 836	3 149 548	390 280 97 277 916		
	^	^	30 4 13 830	3 143 346	31 211 910		

Na dlhodobý finančný majetok k 31. decembru 2021 v zostatkovej hodnote 97 277 916 EUR bolo zriadené záložné právo na krytie úveru od UniCredit Bank Czech Republic and Slovakia, a.s., pobočka zahraničnej banky.

Poznámky Úč POD 3 - 01	DIČ	2	0	2	1	8	6	4	4	2	7	IČO	3	5	8	9	5	1	3	6
Dr.Max Holding SK, a.s.																				

5. <u>ZÁSOBY</u>

Ocenenie nadbytočných, zastaraných a nízkoobrátkových zásob sa znižuje na nižšiu úžitkovú hodnotu prostredníctvom opravných položiek.

Informácie o opravných položkách k zásobám

		Bežné účtovné obdobie													
Zásoby	Stav OP na začiatku účtovného obdobia	Tvorba OP	Zúčtovanie OP z dôvodu zániku opodstat- nenosti	Zúčtovanie OP z dôvodu vyradenia majetku z účtovníctva	Stav OP na konci účtovného obdobia										
Tovar	2 571	3 081	-2 571		3 081										
Zásoby spolu	2 571	3 081	-2 571	0	3 081										

Spoločnosť nevlastní zásoby, na ktoré je zriadené záložné právo a zásoby, pri ktorých má účtovná jednotka obmedzené právo s nimi nakladať.

6. POHĽADÁVKY

Informácie o vývoji opravnej položky k pohľadávkam

	Bežné účtovné obdobie														
Pohľadávky	Stav OP na začiatku účtovného obdobia = stav prevzatý zlúčením RAKLIM a.s.	Tvorba OP	Zúčtovanie OP z dôvodu zániku opodstatnenosti	Vyradenia majetku	Stav OP na koncí účtovného obdobia										
Pohľadávky z obchodného styku	15 219	119 475	-109 162		25 532										
lné pohľadávky	34 606		-346		34 260										
Pohľadávky spolu	49 825	119 475	-109 508	0	59 792										

K pochybným pohľadávkam boli v roku 2021 vytvorené opravné položky na základe smernice.

Pohľadávky voči spriazneným osobám predstavujú k 31.12.2021 hodnotu 21 256 727 EUR.

Poznámky Úč POD 3 - 01	DIČ	2	0	2	1	8	6	4	4	2	7	IČO	3	5	8	9	5	1	3	6
Dr May Holding SK a s																				

6. POHĽADÁVKY (pokračovanie)

Informácie o vekovej štruktúre pohľadávok

Názov položky	V lehote splatnosti	Po lehote splatnosti	Pohľadávky spolu
Dlhodobé pohľadávky			
Pohľadávky z obchodného styku	947 526		947 526
lné pohľadávky	1 349 428		1 349 428
Dlhodobé pohľadávky spolu	2 296 954	0	2 296 954
Krátkodobé pohľadávky			
Pohľadávky z obchodného styku	17 965 417	316 833	18 282 250
Pohľadávky voči DÚJ a MÚJ	1 008 689		1 008 689
Ostatné pohľadávky v rámci konsolidovaného celku	20 248 038		20 248 038
Daňové pohľadávky a dotácie	324		324
lné pohľadávky	489 987		489 987
Krátkodobé pohľadávky spolu	39 712 455	316 833	40 029 288

Spoločnosť neeviduje pohľadávky zabezpečené záložným právom alebo inou formou zabezpečenia.

Pohľadávky voči spriazneným osobám predstavujú k 31.12.2021 hodnotu 21 256 727 EUR .

FINANČNÉ ÚČTY

Informácie o krátkodobom finančnom majetku

Názov položky	Bežné účtovné obdobie	Bezprostredne predchádzajúce účtovné obdobie
Pokladnica, ceniny	2 476	12 166
Bežné účty v banke alebo v pobočke zahraničnej banky	3 249 395	1 618 414
Vkladové účty v banke alebo v pobočke zahraničnej banky terminované		
Peniaze na ceste		
Spolu	3 251 871	1 630 580

Spoločnosť nemá otvorený kontokorentný účet.

Spoločnosť neeviduje krátkodobý finančný majetok, na ktorý bolo zriadené záložné právo a krátkodobý finančný majetok, pri ktorom má účtovná jednotka obmedzené právo s ním nakladať.

Poznámky Úč POD 3 - 01	DIČ 2	0	2	1	8	6	4	4	2	7	IČO	3	5	8	9	5	1	3	6
Dr.Max Holding SK, a.s.																			

8. <u>ČASOVÉ ROZLÍŠENIE</u>

Informácie o významných položkách časového rozlíšenia

Opis položky časového rozlišenia	Bežné účtovné obdobie	Bezprostredne predchádzajúce účtovné obdobie
Náklady budúcich období dlhodobé	0	0
Náklady budúcich období krátkodobé, z toho:	72 445	42 483
Školné na rok 2022 / 2021	12 417	12 973
DATAPLUS ročná licencia	3 849	4 425
Slovenská Grafia,a.s letáky 1/2022	22 492	0
Red Post sro - distribúcia letákov 1/2022	10 919	0
Ostatné	22 768	25 085
Príjmy budúcich období dlhodobé	0	0
Príjmy budúcich období krátkodobé	0	0

9. VLASTNÉ IMANIE

Základné imanie spoločnosti vo výške 11 858 870 EUR pozostáva z 10 kmeňových akcií na meno s menovitou hodnotou 1 003 320 EUR, 5 kmeňových akcií na meno s menovitou hodnotou 33 194 EUR a 50 kmeňových akcií na meno s menovitou hodnotou 33 194 EUR.

K 31. decembru 2021 a 31. decembru 2020 spoločnosť nevlastnila vlastné akcie.

Informácie o rozdelení účtovného zisku

Názov položky	Bezprostredne predchádzajúce účtovné obdobie
Účtovný zisk	4 016 271
Rozdelenie účtovného zisku	Bežné účtovné obdobie
Prídel do zákonného rezervného fondu	2 000 002
Prídel do štatutárnych a ostatných fondov	
Pridel do sociálneho fondu	
Prídel na zvýšenie základného imania	
Úhrada straty minulých období	108 624
Prevod do nerozdeleného zisku minulých rokov	1 907 645
Rozdelenie podielu na zisku spoločníkom, členom	
Iné	
Spolu	4 016 271

O vysporiadaní účtovnej straty vo výške 7 574 194 EUR za rok 2021 rozhodne valné zhromaždenie. Manažment spoločnosti navrhne akcionárom zúčtovať účtovnú stratu na nerozdelené straty minulých rokov.

Poznámky Úč POD 3 - 01	DIČ	2	0	2	1	8	6	4	4	2	7	IČO	3	5	8	9	5	1	3	6
V																	$\overline{}$			_

Dr.Max Holding SK, a.s.

10. REZERVY

Informácie o rezervách

		Bežné účtovné obdobie														
Názov položky	Stav na začiatku účtovného obdobia	Prírastok z dôvodu zlúčenia RAKLIM a.s.	Tvorba	Použitie	Zrušenie	Presuny	Stav na konci účtovného obdobia									
Dlhodobé rezervy, z toho:	524 575		465 881	0	0	-168 300	822 156									
ostatné odmeny	524 575		465 881	0		-168 300	822 156									
Krátkodobé rezervy, z toho:	1 899 538	360 427	1 847 249	-1 733 229	-2 532	168 300	2 539 753									
na nevyčerpané dovolenky	90 587	28 885	114 839	-119 472			114 839									
na nevyfakt, dodávky a služby	88 716	8 776	522 603	-94 960	-2 532		522 603									
na ročnú odmenu	1 227 387		1 110 421	-1 227 387			1 110 421									
ostatné odmeny	452 848	42 101	99 386	-269 910		168 300	492 725									
súdne spory	40 000	280 665		-21 500			299 165									

		Bezprostredne predchádzajúce účtovné obdobie														
Názov položky	Stav na začiatku účtovného obdobia	Tvorba	Použitie	Zrušenie	Presuny	Stav na konci účtovného obdobia										
Dlhodobé rezervy, z toho:	0	0	0	0	524 575	524 575										
ostatné odmeny					524 575	524 575										
Krátkodobé rezervy, z toho:	2 112 846	1 880 345	-1 506 194	-62 884	-524 575	1 899 538										
na nevyčerpané dovolenky	134 724	90 587	-134 724			90 587										
na nevyfakt. dodávky a služby	147 758	88 716	-84 874	-62 884		88 716										
na ročnú odmenu	1 024 793	1 227 387	-1 024 793			1 227 387										
ostatné odmeny	773 571	465 655	-261 803		-524 575	452 848										
súdne spory	32 000	8 000				40 000										

Na základe zákona o dani z príjmov sa v účtovnej závierke k 31. decembru 2021 za zákonné rezervy považujú iba rezervy na nevyčerpané dovolenky.

Použitie krátkodobých rezerv sa očakáva v roku 2022, použitie dlhodobých rezerv sa očakáva v rokoch 2023-2024.

Poznámky Úč POD 3 - 01 DIČ	2	0	2	1	8	6	4	4	2	7	IČO	3	5	8	9	5	1	3	6	
210000000000000000000000000000000000000	_																			

Dr.Max Holding SK, a.s.

11. <u>ZÁVÄZKY</u>

Informácie o záväzkoch

Názov položky	Bežné účtovné obdobie	Bezprostredne predchádzajúce účtovné obdobie
Dlhodobé záväzky spolu	75 396 897	79 531 258
Záväzky so zostatkovou dobou splatnosti nad päť rokov	39 864 712	38 122 012
Záväzky so zostatkovou dobou splatnosti jeden rok až päť rokov	35 532 185	41 409 246
Krátkodobé záväzky spolu	47 661 474	35 059 362
Záväzky so zostatkovou dobou splatnosti do jedného roka vrátane	47 396 563	34 739 077
Záväzky po lehote splatnosti	264 911	320 285

Spoločnosť neeviduje záväzky zabezpečené záložným právom / zárukou v prospech veriteľa.

Záväzky voči spriazneným osobám predstavujú k 31.12.2021 hodnotu 113 545 114 EUR .

14. ODLOŽENÁ DAŇ Z PRÍJMOV

Podľa zákona o daniach z príjmov môže spoločnosť previesť daňovú stratu vzniknutú v rokoch 2018 - 2019 do nasledujúcich rokov. Výška daňovej straty z rokov 2018 - 2019, ktorá nebola v roku 2021 uplatnená a bude prevedená do ďalších rokov predstavuje k 31. decembru 2021 sumu 1 610 143 EUR.

Informácie o odloženej daňovej pohľadávke alebo o odloženom daňovom záväzku

Názov položky	Bežné účtovné obdobie	Bezprostredne predchádzajúce účtovné obdobie
Dočasné rozdiely medzi účtovnou hodnotou majetku a daňovou základňou, z toho:	59 792	1 620 165
odpočítateľné	59 792	1 620 165
zdaniteľné		
Dočasné rozdiely medzi účtovnou hodnotou záväzkov a daňovou základňou, z toho:	4 755 913	3 453 830
odpočítateľné	4 755 913	3 453 830
zdaniteľné		
Možnosť umorovať daňovú stratu v budúcnosti	1 610 143	3 863 957
Možnosť previesť nevyužité daňové odpočty		
Sadzba dane z prijmov (v %)	21	21
Odložená daňová pohľadávka	1 349 428	1 876 970
Uplatnená daňová pohľadávka	1 349 428	1 876 970
Zmena odloženej daňovej pohľadávky	-527 542	1 876 970
Vplyv zlúčenia s RAKLIM a.s. k 1.1.2021	80 685	
Zaúčtovaná ako zníženie nákladu / (náklad)	-608 227	1 876 970
Zaúčtovaná do vlastného imania		
Odložený daňový záväzok		
Zmena odloženého daňového záväzku		
Zaúčtovaná ako náklad		
Zaúčtovaná do vlastného imania		
Iné		

Spoločnosť zaúčtovala odloženú daňovú pohľadávku vo výške 1 349 428 EUR z titulu možnosti v budúcnosti odpočítateľných položiek z daňového základu.

Poznámky Úč POD 3 - 01	DIČ	2	0	2	1	8	6	4	4	2	7	IČO	3	5	8	9	5	1	3	6
Dr.Max Holding SK, a.s.												•								

13. INFORMÁCIE O ZÁVAZKOCH ZO SOCIÁLNEHO FONDU

Informácie o záväzkoch zo sociálneho fondu

Názov položky	Bežné účtovné obdobie	Bezprostredne predchádzajúce účtovné obdobie
Začiatočný stav sociálneho fondu	15 397	34 405
Vplyv zlúčenia s RAKLIM a.s. k 1.1.2021	2 959	
Vplyv zlúčenia s Dr.Max 40 s.r.o a SD15 s.r.o. k 1.9.2021	1 205	
Tvorba sociálneho fondu na ťarchu nákladov	35 077	28 809
Tvorba sociálneho fondu zo zisku		8
Ostatná tvorba sociálneho fondu		
Tvorba sociálneho fondu spolu	35 077	28 809
Čerpanie sociálneho fondu	-41 906	-47 817
Konečný zostatok sociálneho fondu	12 732	15 397

14. BANKOVÉ ÚVERY A FINANČNÉ VÝPOMOCI

Informácie o vydaných dlhopisoch

Názov vydaného dlhopisu	Menovitá hodnota	Počet	Emisný kurz	Úrok	Splatnosť
Dlhopis na meno	1 000 000	37	100%	4,71%	24.4.2030

Informácie o úveroch, pôžičkách a krátkodobých finančných výpomociach

Názov položky	Mena	Úrok p. a. v %	Dátum splatnosti	Suma istiny v príslušnej mene za bežné účtovné obdobie	Suma istiny v eurách za bežné účtovné obdobie	Suma istiny v príslušnej mene za bezprostredne predchádzajúce účtovné obdobie
Dlhodobé pôžičky						
Baramoore International, s.r.o.	EUR	2,20	11.12.2025	34 826 166	34 826 166	40 241 553
Krátkodobé pôžičky						
Cashpooling DÚJ	EUR	2,50	31.12.2022	36 483 977	36 483 977	29 276 450
Kreditné karty	EUR			281	281	0

15. CASOVE ROZLISENIE

Informácie o významných položkách časového rozlíšenia na strane pasív

Názov položky	Bežné účtovné obdobie	Bezprostredne predchádzajúce účtovné obdobie
Výdavky budúcich období dlhodobé		
Výdavky budúcich období krátkodobé, z toho:	1 188	0
dodatočný poplatok za vklady tržieb lekární	1 188	0
Výnosy budúcich období dlhodobé		
Výnosy budúcich období krátkodobé		

16. PODMIENENÉ ZÁVÄZKY A AKTÍVA, PODSÚVAHOVÉ POLOŽKY

Pharmax Holdings Limited, ČESKÁ LÉKÁRNA HOLDING, a.s., Dr.Max Holding SK, a.s., Dr. Max BDC, s.r.o., BRL Center Polska, Sp. z o.o.BRL Center - Polska Sp.z o.o., Dr.Max Sp.z o.o., A&D Pharma Holdings N.V. a Baramoore International s.r.o. (ďalej len Ručitelia), sa spoločne a nerozdielne zaručili veriteľovi UniCredit Bank Czech Republic and Slovakia, a.s., pobočka zahraničnej banky, že pokiaľ jeden z Ručiteľov nezaplatí sumu splatnú podľa alebo v súvislosti s bankovými pôžičkami, ďalší Ručiteľ/lia okamžite na požiadanie uhradí túto sumu akoby bol hlavným Ručiteľom.

Spoločnosť vedie súdny spor z titulu žaloby pre ochranu osobnosti. Spoločnosť je obžalovaná ako bývalý zamestnávateľ osoby, ktorá usmrtila pri služobnej jazde autom civilistu.

DIČ 2 0 2 1 8 6 4 4 2 7

IČO 3 5 8 9 5 1 3

Dr.Max Holding SK, a.s.

Informácie o podsúvahových položkách

Názov položky	Bežné účtovné obdobie	Bezprostredne predchádzajúce účtovné obdobie
Iné položky - Darčekové poukážky Dr.Max	68 960	14 670

17. <u>VÝNOSY A NÁKLADY</u>

Tržby

Informácie o tržbách

	Administrativn	ne služby	Predaj t	ovaru	Ostatné služby		
Oblasť odbytu	Bežné účtovné obdobie	Bezprostred- ne predchádza- júce účtovné obdobie	Bežné účtovné obdobie	Bezprostred- ne predchádza- júce účtovné obdobie	Bežné účtovné obdobie	Bezprostred- ne predchádza- júce účtovné obdobie	
Slovensko	15 173 432	28 587 487	22 142 919	18 715 591	16 633 975	187 230	
Zahraničie (EU)		0		375	2 165 213	C	
Spolu	15 173 432	28 587 487	22 142 919	18 715 966	18 799 188	187 230	

Výnosy z hospodárskej činnosti a finančnej činnosti

Informácie o výnosoch z hospodárskej činnosti a finančnej činnosti

Názov položky	Bežné účtovné obdobie	Bezprostredne predchádzajúce účtovné obdobie
Ostatné významné položky výnosov z hospodárskej činnosti, z toho:	280 393	283 016
BabyBox - kompenzácia	143 082	149 036
Prenájom motorových vozídiel	110 352	108 980
Ostatné	26 959	25 000
Finančné výnosy, z toho:	586 883	1 089 614
Kurzové zisky, z toho:	50	439
kurzové zisky ku dňu, ku ktorému sa zostavuje účtovná závierka	50	
Ostatné významné položky finančných výnosov, z toho:	586 833	1 089 175
úroky z poskytnutých pôžičiek v skupine	586 833	1 089 175

Informácie o čistom obrate

Názov položky	Bežné účtovné obdobie	Bezprostredne predchádzajúce účtovné obdob	
Tržby z predaja služieb	33 972 620	28 774 717	
Tržby za tovar	22 142 919	18 715 966	
Čistý obrat celkom	56 115 539	47 490 683	

Poznámky Úč POD 3 - 01	DIČ	2	0	2	1	8	6	4	4	2	7	IČO	3	5	8	9	5	1	3	6
Dr May Holding CV as																_		_	_	

17. <u>VÝNOSY A NÁKLADY</u> (pokračovanie)

Náklady

Informácie o nákladoch

Názov položky	Bežné účtovné obdobie	Bezprostredne predchádzajúce účtovné obdobie
Náklady za poskytnuté služby, z toho:	18 344 934	17 563 340
Náklady voči audítorovi, audítorskej spoločnosti, z toho:	81 910	83 314
náklady za overenie individuálnej účtovnej závierky	40 955	41 657
iné uisťovacie audítorské služby	40 955	41 657
súvisiace audítorské služby	0	
daňové poradenstvo	0	
ostatné neaudítorské služby	0	0
Ostatné náklady za poskytnuté služby, z toho:	18 263 024	17 480 026
náklady na používanie ochrannej známky	7 318 645	6 558 286
marketingové služby RAKLIM	0	5 349 747
marketingové a reklamné služby	4 405 620	00.0
poradenské služby	3 368 730	1 995 386
náklady na vedenie konsignačného skladu	648 196	591 306
právne a notárske služby	237 862	209 039
daňové poradenstvo	27 863	27 600
nájom hnut, a nehnut, majetku	621 525	2, 555
ostatné služby	1 634 583	2 748 662
Ostatné významné položky nákladov z hospodárskej činnosti, z toho:	9 067 956	6 677 288
skupinový príspevok	7 479 117	5 158 143
odpisy	1 346 071	1 318 010
zostatková cena predaného majetku	58 295	60 310
ostatné	184 473	140 825
Finančné náklady, z toho:	14 972 644	4 954 215
Kurzové straty, z toho:	4 000	3 407
kurzové straty ku dňu, ku ktorému sa zostavuje účtovná závierka	193	58
Ostatné významné položky finančných nákladov, z toho:	14 968 644	4 950 808
úroky z dlhopisov	1 742 700	1 991 766
úroky z pôžičiek v rámci skupiny	1 743 673	1 490 141
tvorba opravnej položky k DFM	10 106 677	1 432 322
finančné náklady zo zlúčenia s RAKLIM a.s.	1 281 000	
né finančné náklady	94 594	36 579

Poznámky Úč POD 3 - 01	DIČ	2	0	2	1	8	6	4	4	2	7	IČO	3	5	8	9	5	1	3	6
Oznaniky Go i GB G G i	L											4								

Dr.Max Holding SK, a.s.

17. <u>VÝNOSY A NÁKLADY</u> (pokračovanie)

Dane z príjmov

Informácie o daniach z príjmov

Názov položky	Bežné účtovné obdobie	Bezprostredne predchádzajúce účtovné obdobie
Suma odloženej daňovej pohľadávky účtovanej ako náklad alebo výnos vyplývajúca zo zmeny sadzby dane z prijmov		
Suma odloženého daňového záväzku účtovaného ako náklad alebo rýnos vyplývajúci zo zmeny sadzby dane z príjmov		
Suma odloženej daňovej pohľadávky týkajúca sa umorenia daňovej straty, nevyužitých daňových odpočtov a iných nárokov, ako aj dočasných rozdielov predchádzajúcich účtovných období, ku ktorým sa v predchádzajúcich účtovných obdobiach odložená daňová pohľadávka neúčtovala		
Suma odloženého daňového záväzku, ktorý vznikol z dôvodu neúčtovania tej časti odloženej ďaňovej pohľadávky v bežnom účtovnom období, o ktorej sa účtovalo v predchádzajúcich účtovných obdobiach		
Suma neuplatneného umorenia daňovej straty, nevyužitých daňových odpočtov a iných nárokov a odpočítateľných dočasných rozdielov, ku ktorým nebola účtovaná odložená daňová pohľadávka		
Suma odloženej dani z príjmov, ktorá sa vzťahuje na položky účtované priamo na účty vlastného imania bez účtovania na účty nákladov a výnosov		

Informácie o daniach z príjmov

Názov položky	Bežné	účtovné obdobie		Bezprostredne p	oredchádzajúce účto	vné obdobie
Nazov polozky	Základ dane	Daň	Daň v %	Základ dane	Daň	Daň v %
Výsledok hospodárenia pred zdanením, z toho:	-5 566 172	x	×	2 701 819	×	×
teoretická daň	×	-1 168 896	21	x	567 382	2
Daňovo neuznané náklady	19 373 302	4 068 393		4 882 259	1 025 274	
Výnosy nepodliehajúce dani	-4 767 722	-1 001 222		-2 584 657	-542 778	
Vplyv nevykázanej odloženej daňovej pohľadávky				,		
Umorenie daňovej straty	-2 377 982	-499 376		-2 307 049	-484 480	
Zmena sadzby dane						
Iné		896			-2 880	
Spolu		1 399 795			562 518	
Splatná daň z príjmov	х	1 399 795		×	562 518	
Odložená daň z príjmov	x	608 227		x	-1 876 970	
Celková daň z príjmov	×	2 008 022		x	-1 314 452	

Údaje o príjmoch a výhodách členov štatutárnych, dozorných a iných orgánov

Členom štatutárnych a dozorných orgánov spoločnosti neboli z titulu funkcie v týchto orgánoch vyplatené žiadne odmeny ani poskytnuté iné výhody.

Poznámky Úč POD 3 - 01	DIČ	2	0	2	1	8	6	4	4	2	7	IČO	3	5	8	9	5	1	3	6
Dr.Max Holding SK, a.s.	-											,								

18. <u>INFORMÁCIE O SPRIAZNENÝCH OSOBÁCH</u>

Informácie o ekonomických vzťahoch medzi účtovnou jednotkou a spriaznenými osobami

	_	Hodnotové vyja	drenie obchodu
Spriaznená osoba	Kód druhu obchodu	Bežné účtovné obdobie	Bezprostredne predchádzajúce účtovn obdobie
Materská účtovná jednotka			
Pharmax Holdings Limited	dlhopisy - náklady	1 742 700	1 991 766
Pharmax Holdings Limited	dlhopisy - záväzok	39 864 712	38 122 012
Dcérska účtovná jednotka			1 10 mg marches 92
DÚJ	cashpooling - náklady	944 483	691 806
DÚJ	cashpooling - výnosy	575 465	1 085 016
DÚJ	cashpooling - pohľadávky	16 200 797	45 561 835
لائم	cashpooling - záväzky	36 483 977	29 276 450
DÚJ	manažérske služby - výnosy	15 173 432	28 587 487
DÚJ	predaj tovaru - výnosy	280 072	143 289
DÚJ	predaj tovaru - náklady	280 072	143 293
DÚJ - RAKLIM, a.s.	marketing. služby - náklady	0	5 349 747
DÚJ	ostatné náklady - TP	7 479 117	5 158 143
DÚJ - Dr.Max 100 sro	ostatné náklady - exp. babyboxov	82 844	0
DÚJ - Dr.Max 39 sro	ostatné náklady - nájomné Call centrum	3 500	0
DÚJ	prenájom áut - výnosy	110 352	108 980
DÚJ	pohľadávky	810 500	1 116 430
DÚJ	záväzky	1 088 868	1 343 789
lná účtovná jednotka			300000000000000000000000000000000000000
Dr.Max BDC, s.r.o.	ochranná známka - náklady	7 318 645	6 558 286
Dr.Max BDC, s.r.o.	ochranná známka - záväzky	710 254	650 245
Dr.Max BDC, s.r.o.	služby - náklady	2 643 425	1 728 789
Dr.Max BDC, s.r.o.	služby - záväzky	277 298	377 189
Baramoore International s.r.o.	úver - náklady	799 190	793 847
Baramoore International s.r.o.	úver - záväzok	34 828 472	40 460 903
Baramoore International s.r.o.	cashpooling - náklady	0	4 488
Baramoore International s.r.o.	cashpooling - výnosy	11 368	4 159
Baramoore International s.r.o.	cashpooling - záväzok	0	0
Baramoore International s.r.o.	cashpooling - pohľadávka	4 047 241	7 784 575
Baramoore International s.r.o.	služby - náklady	32 785	21 305
Baramoore International s.r.o.	služby - záväzky	5 650	2 484
Dr.Max Pharma s.r.o.	tovar, služby	9 869 298	9 528 311
Dr.Max Pharma s.r.o.	záväzky	-22 033	1 144 657

Doznámky	Úč POD 3 - 01
POZNANIKY	00 -00 3-01

DIČ 2 0 2 1 8 6 4 4 2 7

IČO 3 5 8 9 5 1 3 6

Dr.Max Holding SK, a.s.

19. INFORMÁCIE O ZMENÁCH VLASTNÉHO IMANIA

			Bežné účtov	né obdobie		
Položka vlastného imania	Stav na začiatku účtovného obdobia	Vplyv zo zlúčenia s RAKLIM, a.s., SD15 s.r.o. a Dr.Max 40 s.r.o.	Prirastky	Úbytky	Presuny	Stav na konci účtovného obdobia
Základné imanie	11 858 870					11 858 870
Vlastné akcie a vlastné obchodné podiely	0					0
Zmena základného imania	0					0
Pohľadávky za upísané vlastné imanie	0					0
Emisné ážio	0					0
Ostatné kapitálové fondy	11 219 806					11 219 806
Zákonný rezervný fond (nedeliteľný fond) z kapitálových vkladov	3 319					3 319
Oceňovacie rozdiely z precenenia majetku a záväzkov	0					0
Oceňovacie rozdiely z kapitálových účastín	0					O
Oceňovacie rozdiely z precenenia pri zlúčení, splynutí a rozdelení	0					0
Zákonný rezervný fond	371 772				2 000 002	2 371 774
Nedeliteľný fond	0					C
Štatutárne fondy a ostatné fondy	0					C
Nerozdelený zisk minulých rokov	741 745	11 210			1 907 646	
Neuhradená strata minulých rokov	-108 623	-75 434			108 623	-75 434
Výsledok hospodárenia bežného účtovného obdobia	4 016 271		-7 574 194		-4 016 271	-7 574 194
Vyplatené dividendy	0					C
Ostatné položky vlastného imania	0					C
Účet 491 – Vlastné imanie fyzickej osoby – podnikateľa	C					0
Spolu	28 103 160	-64 224	-7 574 194	0	(20 464 742

		Bezprostredne	predchádzajúce úč	tovné obdobie	
Položka vlastného imania	Stav na začiatku účtovného obdobia	Prírastky	Úbytky	Presuny	Stav na konci účtovného obdobia
Základné imanie	1 858 859			10 000 011	11 858 870
Vlastné akcie a vlastné obchodné podiely					0
Zmena základného imania	10 000 011			-10 000 011	0
Pohľadávky za upísané vlastné imanie					0
Emisné ážio					0
Ostatné kapitálové fondy	11 219 806				11 219 806
Zákonný rezervný fond (nedeliteľný fond) z kapitálových vkladov	3 319				3 319
Oceňovacie rozdiely z precenenia majetku a záväzkov					0
Oceňovacie rozdiely z kapitálových účastín					0
Oceňovacie rozdiely z precenenia pri zlúčení, splynutí a rozdelení					0
Zákonný rezervný fond	371 772				371 772
Nedeliteľný fond					0
Štatutárne fondy a ostatné fondy					0
Nerozdelený zisk minulých rokov	741 745				741 745
Neuhradená strata minulých rokov				-108 623	-108 623
Výsledok hospodárenia bežného účtovného obdobia	-108 623	4 016 271		108 623	4 016 271
Vyplatené dividendy					0
Ostatné položky vlastného imania					0
Účet 491 – Vlastné imanie fyzickej osoby – podnikateľa					0
Spolu	24 086 889	4 016 271	0	c	28 103 160

Valné zhromaždenie spoločnosti rozhodlo o zvýšení základného imania v čiastke 10 000 011 EUR k 15.11.2019. Toto zvýšenie základného imania bolo dňa 22.2.2020 zapísané do Obchodného registra.

Poznámky Úč POD 3 - 01 DIČ 2 0 2 1 8 6 4 4 2 7 IČO 3 5 8 9 5 1 3 6

Dr.Max Holding SK, a.s.

19. INFORMÁCIE O ZMENÁCH VLASTNÉHO IMANIA (pokračovanie)

Valné zhromaždenie spoločnosti konané dňa 31.5.2021 schválilo rozdelenie zisku za rok 2020 nasledovne:

- doplnenie zákonného rezervného fondu vo výške 2 000 002 EUR
- pokrytie strát minulých rokov vo výške 108 623 EUR
- preúčtovanie na nerozdelený zisk minulých rokov vo výške 1 907 645 EUR

Strata na akciu predstavuje za rok 2021 sumu 116 526 EUR (za rok 2020 zisk na akciu vo výške 61 789 EUR).

20. PREHĽAD O PEŇAŽNÝCH TOKOCH

Prehľad o peňažných tokoch bol spracovaný nepriamou metódou.

21. <u>VÝZNAMNÉ UDALOSTI, KTORÉ NASTALI PO DNI, KU KTORÉMU SA ZOSTAVUJE ÚČTOVNÁ ZÁVIERKA</u>


Vo februári 2022 vypukol na Ukrajine vojenský konflikt, ktorý v čase zostavenia tejto účtovnej závierky stále trvá. Spoločnosť považuje tento konflikt za udalosť po súvahovom dni, ktorá si nevyžaduje úpravu vo finančných výkazoch pripravených k 31. decembru 2021. Spoločnosť analyzovala možný vplyv meniacich sa mikro- a makroekonomických podmienok na výkonnosť, finančnú situáciu a prevádzku Spoločnosti a neidentifikovala akékoľvek skutočnosti, ktoré by mohli ovplyvniť schopnosť Spoločnosti nepretržite pokračovať vo svojej činnosti, ani akýkoľvek významný vplyv na finančnú situáciu a prevádzku Spoločnosti v súvislosti s touto situáciou ku dňu, ku ktorému sa zostavuje účtovná závierka

Okrem vyššie uvednených skutočností, po 31. decembri 2021 nenastali také udalosti, ktoré majú významný vplyv na verné zobrazenie skutočností uvádzaných v tejto účtovnej závierke.

Prehľad o peňažných tokoch za rok končiaci: 31.12.2021 (v EUR)

Ozna-		Skutočno	sť v EUR
čenie	Názov položky	Bežné účtovné	Minulé účtovné
D. V. V.		obdobie	obdobie
Z/S	é toky z prevádzkovej činnosti Výsledok hospodárenia z bežnej činnosti pred zdanením daňou z príjmov (+/-)	-5 566 172	2 701 81
		0 000 172	270701
20.00	Nepeňažné operácie ovplyvňujúce výsledok hospodárenia z bežnej činnosti pred zdanením daňou z príjmov (súčet A.1.1. až	16 200 647	5 451 59
A.1.	A.1.13) (+/-)		12////
A.1.1.	Odpisy dlhodobého nehmotného majetku a dlhodobého hmotného majetku (+)	1 346 072	1 318 01
A.1.2.	Zostatková hodnota dlhodobého nehmotného majetku a dlhodobého hmotného majetku účtovaná pri vyradení tohto majetku do nákladov na bežnú činnosť, s výnimkou jeho predaja (+)		
A.1.3.	Odpis opravnej položky k nadobudnutému majetku (+/-)		
A.1.4.	Zmena stavu dlhodobých rezerv (+/-)	577 169	311 26
A.1.5.	Zmena stavu opravných položiek (+/-)	8 684 831	1 434 91
A.1.6.	Zmena stavu položiek časového rozlíšenia nákladov a výnosov (+/-)	10 942	6 20
A.1.7.	Dividendy a iné podiely na zisku účtované do výnosov (-)		
A.1.8.	Úroky účtované do nákladov (+)	3 497 116	3 482 90
A.1.9.	Úroky účtované do výnosov (-)	-586 833	-1 089 17
A.1.10.	Kurzový zisk vyčíslený k peňažným prostriedkom a peňažným ekvivalentom ku dňu, ku ktorému sa zostavuje účtovná závierka (-)		
A.1.11.	Kurzová strata vyčíslená k peňažným prostriedkom a peňažným ekvivalentom ku dňu, ku ktorému sa zostavuje účtovná závierka (+)		
A.1.12.	Výsledok z predaja dlhodobého majetku, s výnimkou majetku, ktorý sa považuje za peňažný ekvivalent (+/-)	-64 339	-12 52
	Ostatné položky nepeňažného charakteru, ktoré ovplyvňujú výsledok hospodárenia z bežnej činnosti s výnimkou tých, ktoré sa	2250	.2 02
A.1.13,	uvádzajú osobitne v iných častiach prehľadu peňažných tokov (+/-)	2 735 689	
	Vplyv zmien stavu pracovného kapitálu (rozdiel medzi obežným majetkom a krátkodobými záväzkami s výnimkou položiek obežného majetku, ktoré sú súčasťou peňažných prostriedkov a peňažných ekvivalentov) na výsledok hospodárenia z bežnej	12 089 335	3 756 95
A.2.	cinnosti	- HANCON WAS ASSESSED BATTLE ST. 973	
A.2.1.	Zmena stavu pohľadávok z prevádzkovej činnosti (-/+)	28 009 320	-8 028 926
A.2.2.	Zmena stavu záväzkov z prevádzkovej činnosti (+/-)	-15 793 982	12 303 703
A.2.3.	Zmena stavu zásob (-/+)	-126 003	-517 822
A.2.4.	Zmena stavu krátkodobého finančného majetku, s výnimkou majetku, ktorý je súčasťou peňažných prostriedkov a peňažných ekvivalentov (-/+)		
	Peňažné toky z prevádzkovej činnosti s výnimkou príjmov a výdavkov, ktoré sa uvádzajú osobitne v iných častiach		
A.3.	prehľadu peňažných tokov (+/-), (súčet Z/S+A.1.+A.2.) Prijaté úroky s výnimkou tých, ktoré sa začleňujú do investičnej činnosti (+)	22 723 809	11 910 37:
A.4.	Výdavky na zaplatené úroky s výnimkou tých, ktoré sa začleňujú do finančnej činnosti (-)	586 833 -955 226	1 089 175
A.5.	Príjmy z dividend a iných podielov na zisku (+)	-955 226	-726 802
A.6.	Výdavky na vyplatené dividendy a iné podiely na zisku s výnimkou tých, ktoré sa začleňujú do investičnej činnosti (-)		
	Peňažné toky z prevádzkovej činnosti (+/-) (súčet Z/S + A.1. až A.6.)	22 355 417	12 272 745
A.7.	Výdavky na daň z príjmov účtovnej jednotky s výnimkou tých, ktoré sa začleňujú do investičných činností alebo finančných činností (-/+)	-996 536	-7 656
A.8.	Príjmy mimoriadneho charakteru vzťahujúce sa na prevádzkovú činnosť (+)	-990 330	-7 030
A.9.	Výdavky mimoriadneho charakteru vzťahujúce sa na prevádzkovú činnosť (-)		
Α.	Čisté peňažné toky z prevádzkovej činnosti (+/-) (súčet Z/S + A.1. až A.9.)	21 358 881	12 265 088
	Peňažné toky z investičnej činnosti		
3.1.	Výdavky na obstaranie dlhodobého nehmotného majetku (-)	-647 203	-665 826
3.2.	Výdavky na obstaranie dlhodobého hmotného majetku (-)	-305 639	-305 898
2 2	Výdavky na obstaranie dlhodobých cenných papierov a podielov v iných účtovných jednotkách, s výnimkou cenných papierov,	1040 - 207421756.17501	AMERICA CARRE
3.3. 3.4.	ktoré sa považujú za peňažné ekvivalenty a cenných papierov určených na predaj alebo na obchodovanie (-) Príjmy z predaja dlhodobého nehmotného maietku (+)	-12 476 042	-714 400
3.5.	Prijmy z predaja dihodobeho heninotneho majetku (+)	100 604	70.040
500	Príjmy z predaja dlhodobých cenných papierov a podielov v iných účtovných jednotkách, s výnimkou cenných papierov, ktoré sa	122 634	72 840
3.6.	považujú za peňažné ekvivalenty a cenných papierov určených na predaj alebo na obchodovanie (+)		
3.7.	Výdavky na dlhodobé pôžičky poskytnuté účtovnou jednotkou inej účtovnej jednotke, ktorá je súčasťou konsolidovaného celku (-)		
3.8.	Príjmy zo splácania dlhodobých pôžičiek poskytnutých účtovnou jednotkou inej účtovnej jednotke, ktorá je súčasťou konsolidovanieno čeiku (+) konsolidovaného celku (+)		
1930	Výdavky na dlhodobé pôžičky poskytnuté účtovnou jednotkou tretím osobám s výnimkou dlhodobých pôžičiek poskytnutých		
3.9.	účtovnej jednotke, ktorá je súčasťou konsolidovaného celku (-)		
3.10.	Príjmy zo splácania pôžičiek poskytnutých účtovnou jednotkou tretím osobám, s výnimkou pôžičiek poskytnutých účtovnej jednotke, ktorá je súčasťou konsolidovaného celku (+)		
3.11	Príjmy z prenájmu súboru hnuteľného a nehnuteľného majetku používaného a odpisovaného nájomcom (+)		
10116E-1	Prijaté úroky s výnimkou tých, ktoré sa začleňujú do prevádzkových činností (+)		
3.12.	Príjmy z dividend a iných podielov na zisku s výnimkou tých, ktoré sa začleňujú do prevádzkových činností (+) Výdavky súvisiace s derivátmi s výnimkou, ak sú určené na predaj alebo na obchodovanie alebo ak sa tieto výdavky považujú		
3.13.	vydavky savislace s derivatili s vyninkou, ak sa dreefe ha predaj alebo ha obchodovanie alebo ak sa tieto vydavky povazuju		
3.13. 3.14.	za peňažné toky z finančnej činnosti (-) Príjmy súvisiace s derivátmi s výnimkou, ak sú určené na predaj alebo na obchodovanie alebo ak sa tieto výdavky považujú za		
1.13. 1.14. 1.15.	za peňažné toky z finančnej činnosti (-) Príjmy súvisiace s derivátmi s výnimkou, ak sú určené na predaj alebo na obchodovanie alebo ak sa tieto výdavky považujú za peňažné toky z finančnej činnosti (-)		
3.13. 3.14. 3.15. 3.16.	za peňažné toky z finančnej činnosti (-) Príjmy súvisiace s derivátmi s výnimkou, ak sú určené na predaj alebo na obchodovanie alebo ak sa tieto výdavky považujú za peňažné toky z finančnej činnosti (-) Výdavky na daň z príjmov účtovnej jednotky, ak je ju možné začleniť do investičných činnosti (-)		
3.13. 3.14. 3.15. 3.16. 3.17.	za peňažné toky z finančnej činnosti (-) Príjmy súvisiace s derivátmi s výnimkou, ak sú určené na predaj alebo na obchodovanie alebo ak sa tieto výdavky považujú za peňažné toky z finančnej činnosti (-) Výdavky na daň z príjmov účtovnej jednotky, ak je ju možné začleniť do investičných činností (-) Príjmy mimoriadneho charakteru vzťahujúce sa na investičnú činnosť (+)		
3.13. 3.14. 3.15. 3.16. 3.17.	za peňažné toky z finančnej činnosti (-) Príjmy súvislace s derivátmi s výnimkou, ak sú určené na predaj alebo na obchodovanie alebo ak sa tieto výdavky považujú za peňažné toky z finančnej činnosti (-) Výdavky na daň z príjmov účtovnej jednotky, ak je ju možné začleniť do investičných činností (-) Príjmy mimoriadneho charakteru vzťahujúce sa na investičnú činnosť (+) Výdavky mimoriadneho charakteru vzťahujúce sa na investičnú činnosť (-)		
3.12. 3.13. 3.14. 3.15. 3.16. 3.17. 3.18. 3.19.	za peňažné toky z finančnej činnosti (-) Príjmy súvisiace s derivátmi s výnimkou, ak sú určené na predaj alebo na obchodovanie alebo ak sa tieto výdavky považujú za peňažné toky z finančnej činnosti (-) Výdavky na daň z príjmov účtovnej jednotky, ak je ju možné začleniť do investičných činností (-) Príjmy mimoriadneho charakteru vzťahujúce sa na investičnú činnosť (+)		

		Skutočno	sť v EUR
Ozna-	Názov položky	Bežné účtovné	Minulé účtovné
čenie	Address Internation International Internati	obdobie	obdobie
	Peňažné toky z finančnej činnosti		
0.1.	Peňažné toky vo vlastnom imaní (súčet C.1.1. až C.1.8.)		
0.1.1.	Príjmy z upísaných akcií a obchodných podielov (+)		
0.1.2.	Príjmy z ďalších vkladov do vlastného imania spoločníkmi alebo fyzickou osobou, ktorá je účtovnou jednotkou (+)		
0.1.3.	Prijaté peňažné dary (+)		
C.1.4.	Príjmy z úhrady straty spoločníkmi (+)		
2.1.5	Výdavky na obstaranie alebo spätné odkúpenie vlastných akcií a vlastných obchodných podielov (-)		
2.1.6.	Výdavky spojené so znížením fondov vytvorených účtovnou jednotkou (-)		
2.1.7.	Výdavky na vyplatenie podielu na vlastnom imaní spoločníkmi účtovnej jednotky a fyzickou osobou, ktorá je účtovnou jednotkou (-)		
C.1.8.	Výdavky z iných dôvodov, ktoré súvisia so znížením vlastného imania (-)		
0.2.	Peňažné toky vznikajúce z dlhodobých záväzkov a krátkodobých záväzkov z finančnej činnosti	-5 415 106	1 246 2
0.2.1.	Príjmy z emisie dlhových cenných papierov (+)		37 000 00
2.2.2.	Výdavky na úhradu záväzkov z dlhových cenných papierov (-)		-37 000 00
	Príjmy z úverov, ktoré účtovnej jednotke poskytla banka alebo pobočka zahraničnej banky s výnimkou úverov, ktoré boli		
C.2.3.	poskytnuté na zaheznečenie hlavného predmetu činnosti (+)		
	Výdavky na splácanie úverov, ktoré účtovnej jednotke poskytla banka alebo pobočka zahraničnej banky s výnimkou úverov,		
0.2.4.	ktoré boli poskytnuté na zabezpečenie hlavného predmetu činnosti (-)		
0.2.5.	Prijmy z prijatých pôžičiek (+)	281	4 500 0
C.2.6.	Wydayky na splácanie pôžičiek (-)	-5 415 387	-3 253 7
C.2.7.	Wideyly, na úbradu záväzkov z používania majetku, ktorý je predmetom zmluvy o kúpe prenajatej veci (-)		
0.2.1.	Výdavky na úhradu záväzkov za prenájom súboru hnuteľného majetku a nehnuteľného majetku používaného a odpisovaného		
C.2.8.	nájemcom ()		
0.11.01	Príjmy z ostatných dlhodobých záväzkov a krátkodobých záväzkov vyplývajúcich z finančnej činnosti účtovnej jednotky s		
C.2.9.	wynimkou tých, ktoré sa uvádzajú osobitne v inej časti prehľadu peňažných tokov (+)		
J.L.U.	Výdavky na splácanie ostatných dlhodobých záväzkov a krátkodobých záväzkov vyplývajúcich z finančnej činnosti účtovnej		
C.2.10.	liednotky s výrimkou tých, ktoré sa uvádzajú osobitne v inej časti prehľadu peňažných tokov (-)		
C.3.	Výdavky na zaplatené úroky s výnimkou tých, ktoré sa začleňujú do prevádzkových činností (-)	-1 016 234	-11 107 7
C.4.	Widovlov na vyplotené dividendy a iné nodiely na zisku s výnimkou tých, ktoré sa zaclenuju do prevadzkových cinnosti (-)		
J.4.	Výdavky súvisiace s derivátmi, s výnimkou, ak sú určené na predaj alebo na obchodovanie alebo ak sa považujú za peňažné		
C.5.	tolog z investičnej činnosti (-)		
0.0.	Príjmy súvisiace s derivátmi, s výnimkou, ak sú určené na predaj alebo na obchodovanie alebo na obchodovanie alebo ak sa		
C.6.	považujú za peňažné toky z investičnej činnosti (+)		
C.7.	Výdavky na daň z príjmov účtovnej jednotky, ak ich možno začleniť do finančných činností (-)		
C.8.	Príjmy mimoriadneho charakteru vzťahujúce sa na finančnú činnosť (+)		
C.9.	Výdavky mimoriadneho charakteru vzťahujúce sa na finančnú činnosť (-)		
C.	Čisté peňažné toky z finančnej činnosti	-6 431 340	-9 861 4
٥.			
D.	Čisté zvýšenie alebo čisté zníženie peňažných prostriedkov a peňažných ekvivalentov (+/-) (súčet A+B+C)	1 621 291	790 3
E.	Stay počažných prostriedkov a peňažných ekvivalentov na začiatku účtovného obdobia	1 630 580	840 2
	Stav peňažných prostriedkov a peňažných ekvivalentov na konci účtovného obdobia pred zohľadnením kurzových	3 251 871	1 630 5
F.	rozdielov vyčíslených ku dňu, ku ktorému sa zostavuje účtovná závierka	3 231 071	1 300 0
	Kurzové rozdiely vyčíslené k peňažným prostriedkom a peňažným ekvivalentom ku dňu, ku ktorému sa zostavuje		
G.	účtovná závierka (+/-)		
	Zostatok peňažných prostriedkov a peňažných ekvivalentov na konci účtovného obdobia upravený o kurzové rozdiely	0.05//	4 000 5
H.	vyčíslené ku dňu, ku ktorému sa zostavuje účtovná závierka (+/-)	3 251 871	1 630 5





Ernst & Young Slovakia, spol. s r.o. Žižkova 9 811 02 Bratislava Slovenská republika

Tel: +421 2 3333 9111 ev.com

Independent Auditor's Report

To the Shareholder, Supervisory Board and Board of Directors of Dr. Max Holding SK, a.s. (formerly known as "MIRAKL, a.s."):

Report on the Audit of the Financial Statements

Opinion

We have audited the financial statements of Dr. Max Holding SK, a.s. ("the Company"), which comprise the balance sheet as at 31 December 2021, the income statement for the year then ended, and notes to the financial statements, including a summary of significant accounting policies.

In our opinion, the accompanying financial statements of the Company give a true and fair view of the financial position of the Company as at 31 December 2021, and of its financial performance for the year then ended in accordance with the Act on Accounting No 431/2002 Coll., as amended by later legislation ("the Act on Accounting").

Basis for Opinion

We conducted our audit in accordance with International Standards on Auditing ("ISAs"). Our responsibilities under those standards are further described in the Auditor's Responsibilities for the Audit of the Financial Statements section of our report. We are independent of the Company in accordance with the Act on Statutory Audit No 423/2015 Coll. and on amendments to the Act on Accounting No 431/2002 Coll., as amended by later legislation ("the Act on Statutory Audit") related to ethics, including Auditor's Code of Ethics, that are relevant to our audit of the financial statements, and we have fulfilled other requirements of these provisions related to ethics. We believe that the audit evidence we have obtained is sufficient and appropriate to provide a basis for our opinion.

Responsibilities of Management and Those Charged with Governance for the Financial Statements

Management is responsible for the preparation of the financial statements that give true and fair view in accordance with the Act on Accounting, and for such internal control as management determines is necessary to enable the preparation of financial statements that are free from material misstatement, whether due to fraud or error.

In preparing the financial statements, management is responsible for assessing the Company's ability to continue as a going concern, disclosing, as applicable, matters related to going concern and using the going concern basis of accounting unless management either intends to liquidate the Company or to cease operations, or has no realistic alternative but to do so.

Those charged with governance are responsible for overseeing the Company's financial reporting process.

Auditor's Responsibilities for the Audit of the Financial Statements

Our objectives are to obtain reasonable assurance about whether the financial statements as a whole are free from material misstatement, whether due to fraud or error, and to issue an auditor's report that includes our opinion. Reasonable assurance is a high level of assurance, but is not a guarantee that an audit conducted in accordance with ISAs will always detect a material misstatement when it exists. Misstatements can arise from fraud or error and are considered material if, individually or in the

THIS IS A TRANSLATION OF THE ORIGINAL SLOVAK REPORT



aggregate, they could reasonably be expected to influence the economic decisions of users taken on the basis of these financial statements.

As part of an audit in accordance with ISAs, we exercise professional judgment and maintain professional scepticism throughout the audit. We also:

- Identify and assess the risks of material misstatement of the financial statements, whether due
 to fraud or error, design and perform audit procedures responsive to those risks, and obtain
 audit evidence that is sufficient and appropriate to provide a basis for our opinion. The risk of
 not detecting a material misstatement resulting from fraud is higher than for one resulting from
 error, as fraud may involve collusion, forgery, intentional omissions, misrepresentations, or the
 override of internal control.
- Obtain an understanding of internal control relevant to the audit in order to design audit
 procedures that are appropriate in the circumstances, but not for the purpose of expressing an
 opinion on the effectiveness of the Company's internal control.
- Evaluate the appropriateness of accounting policies used and the reasonableness of accounting estimates and related disclosures made by management.
- Conclude on the appropriateness of management's use of the going concern basis of accounting and, based on the audit evidence obtained, whether a material uncertainty exists related to events or conditions that may cast significant doubt on the Company's ability to continue as a going concern. If we conclude that a material uncertainty exists, we are required to draw attention in our auditor's report to the related disclosures in the financial statements or, if such disclosures are inadequate, to modify our opinion. Our conclusions are based on the audit evidence obtained up to the date of our auditor's report. However, future events or conditions may cause the Company to cease to continue as a going concern.
- Evaluate the overall presentation, structure and content of the financial statements including the
 presented information as well as whether the financial statements captures the underlying
 transactions and events in a manner that leads to their fair presentation.

We communicate with those charged with governance regarding, among other matters, the planned scope and timing of the audit and significant audit findings, including any significant deficiencies in internal control that we identify during our audit.

Report on Other Legal and Regulatory Requirements

Report on Information Disclosed in the Annual Report

Management is responsible for the information disclosed in the annual report, prepared based on requirements of the Act on Accounting. Our opinion on the financial statements expressed above does not apply to other information contained in the annual report.

In connection with audit of the financial statements it is our responsibility to understand the information disclosed in the annual report and to consider whether such information is not materially inconsistent with audited financial statements or our knowledge obtained in the audit of the financial statements, or otherwise appears to be materially misstated.

We considered whether the Company's annual report contains information, disclosure of which is required by the Act on Accounting.



Based on procedures performed during the audit of financial statements, in our opinion:

- Information disclosed in the annual report prepared for 2021 is consistent with the financial statements for the relevant year,
- The annual report contains information based on the Act on Accounting.

Additionally, based on our understanding of the Company and its situation, obtained in the audit of the financial statements, we are required to disclose whether material misstatements were identified in the annual report, which we received prior to the date of issue of this auditor's report. In this regard, there are no findings which we should disclose.

31 March 2022 Bratislava, Slovak Republic

Ernst & Young Slovakia, spol. s r.o. SKAU Licence No. 257

Ing. Dalimil Draganovský, statutory auditor SKAU License No. 893

UZPODv14_1 Úč POD

FINANCIAL STATEMENTS

of entrepreneurs in double-entry accounting

as of **3 1 . 1 2 . 2 0 2 1**

Nu	nbe	ers	sho	uld	be j	usti	ified	l to 1	the	righ	ıt, o	the	r da	ta i	s jus	stifi	ed t	o th	e le	ft. L	Jnus	sed i	row	s m	ust	be	left	blaı	nk.							_
The	infe	orm	atio	n sh	ould	d be	writ	ten	in b	lock	lette	ers	(see	thi	s ex	amp	ole),	usir	ng a	typ	ewri	ter o	r pri	inte	r wi	h bl	ack	or d	lark	blue	ink					
Á	Ä	В	Č	D	É	F	G	Н	ĺ	J	K	L	М	N	0	P	Q	R	Š	T	Ú	V	X	Ý	Ž		0	1 2	? 3	4	5	6	7	8	9	
Tax	ide	entifi	icati	on n	uml	oer				Fin	anci	ial s	tate	mei	nts	Ac	coui	nting	g un	it									Мо	nth		Yea	ar			=
2	0	2	1	8	6	4	4	2	7													For	per	hoi			fro	m	0	1		2	0	2	1	
lde	ntific	catio	on n	umb	er						х	Oro	dina	rv				sm	all								to		1	2		2	0	2	1	
2	5	R	a	5	1	3	6																													
	NA		3	•	'	3	Ü						traoi		ary			lar	_			<u>.</u>							0	1		2	^	2	0	
						_						Inte	erim				(m	arke	d wi	th x,)	Dire per		/ pre	eceo	ling	fro	m		1		2			0	
8	2	•	1	1	•	0																					to		1	2		2	0	2	0	
End	close	ed c	om	pone	ents	of t	he f	inan	cial	stat	eme	ents																								
	X	Sta	t.of	fina	ncia	ıl po	sitic	n (Ú	Jč P	OD	1-0	1)	X	Inc	ome	e sta	tem	ent	(Úč	РО	D 2	-01)			X	No	tes	(Úč	POI	O 3-0	01)					
		(in	full	EUF	R)									(in	full	EUF	₹)									(in	full	EUF	₹ or	EUF	R ce	nts)				
Bus	sines	ss n	ame	e of	enti	ty																														
D	r		М	а	X		Η	0	1	d	i	n	g		S	K	,		а		s															
		ere	d se	at o	f en	itity																														_
Stre					_	,		_	_		1-		,	,			_			_		_			_		_			mbe	r					
		_	,	t	а			P	а	r	K		′	,	,		E	,	n	S	τ	е	,	n	0	V	а		2	3						
_	Co		0	1		To		_			•	,	_	.,	•																					
	5 coti		O of th		mm			a egist								of t	ho c	omi	nani	,																
				s				zyisi	V	uiu		ы а R			S	OI t		ייייייייייייייייייייייייייייייייייייי			i	c	ı	9	v	9		,	,		^	d	d	i	_	,
_	а	•			а			_				^		U							',		•	а	•	а		•	,		Ü	u	u	•	C	•
: Dha			a nber	•		V	'	0	Z	K	а		Č		<i>:</i> x nu	mba		/	7	b	/	В														
	5		ibei		2	Ω	1	3	2	1	0			га	X IIU	ITIDE	žI																			
	nail	J		,	2	0	,	3	2	'	U																									
	iaii																																			
Dro	nar	ed c	n.								Λn	orov	ed o	an:								Sia	nati	ire (of th	e st	atut	orv	hoai	rd or	sta	tuto	rv h	nar	1	=
1 10											ΛH	DIOV	eu (JII.								me	mbe	er or	sig	natı				itura						ın
1	8	•	0	3	•	2	0	2	2				•			•						acc	oun	ting	en	ity:										
	Tax	хО	ffic	e re	cor	ds																														1
																																				1
						Pla	ice f	or th	ne re	efere	ence	nu	mbe	er						Sta	amp	of th	ne T	ax (Offic	е										1

	Balance sheet Úč POD 1 - 01	TIN	2021864427	ID number	3 5	89513	6
Line	ASSETS	Line	Current period			Prio	r period
a	b	no.	Gross value - part 1 Adjustment - part 2	Net value 2		Net	/alue 3
	TOTAL ASSETS I. 002 + I. 030	001	162 524 391		14	16 886 491	
	+ 1. 074		15 637 900				145 117 893
•	Non-current assets I. 003 + I. 011 + I. 021	002	114 882 596		9	99 307 569	
			15 575 027				75 879 891
l.	Non-current intangible assets total (l. 004 to l. 010)	003	4 638 518		,	1 081 937	
	Accordance in the control of the con		3 556 581				1 258 714
.J.1.	Capitalized development cost (012) - /072, 091A/	004					
2	Software (013) - /073, 091A/	005	4 610 456			1 079 598	
			3 530 858				1 224 871
3	. Valuable rights (014) - /074, 091A/	006	16 140				
	Name of the state		16 140				4 03!
4	. Goodwill (015)-/075,091A/	007					
5	. Other non-current intangible assets (019,	008	11 922			2 339	
	01X) - /079, 07X, 091A 07X, 091A/		9 583			I	2 208
e	Non-current intangible assets under construction (041) - 093	009					
	. Advance payments for non	010					27 600
,	current intangible assets (051) - 095A	1 010					
A.II.	Non-current tangible assets total (i. 012 to i.	011	2 859 486			947 717	
	020)		1 911 769				1 119 19
A.II.1.	Land (031)-092A	012	2 320		1	2 320	
							2 32
	2. Buildings (021) - /081,092A/	013	517 430			174 658	
			342 772				239 19
,	3. Plant and equipment (022) - /082, 092A/	014	1 922 060			575 739	
			1 346 321				768 32

	Balance sheet Úč POD 1 - 01	TIN	2	0 2	1	8 (6 4	4	2	7			ID	num	nber		3	5	8 9	5	1 3	3 6			
Line	ASSETS	Line									nt pe	riod	1					Ī			Pri	or n	eriod		
a	b	по. С	1				ss va justm							N	let val	ue 2		-					ie 3		
4.	Perennial crops (025) - /085, 092A/	015		<u> </u>					- pu	91.2											Net	Vall	16 0		
	7003, 092 <i>P</i> 0																<u> </u>								
5.	Livestock and draught	016						•••••																	
	animals (026) - /086, 092A/						,										<u> </u>			••••					
6.	Other non-current tangible assets (029, 02X, 032) - /089, 08X, 092A	017							:	308	3 79	9					}		86	5 12	3			·····	
										222	2 67	6							•		·····•			106	353
7.	Non-current tangible assets under construction (042) ~ 094	018								108	3 87	7				,			108	87	7				
																								2	995
8.	Advance payments for non- current tangible assets (052) - 095A	019																							
9.	Adjustments for assets acquired (+/- 097) +/- 098	020																							
A HI	Non-current financial	021							•																
	assets total (l. 022 to l. 032)	V21						10	07 3	384	1 59:	2						97	277	91!	5				
A 111 4	Investment in connected							1	10 1	106	67	7									·····		73	501	983
	entities (061A,062A,063A) - 096A	022						10	26 9	994	31:	2						96	887	63	5				
								1	10 1	106	67	7											68	716	983
2. :	Investment in group except for connected entities (062A) - 096A	023															1								
	Other non-current investments (063A) - 096A	024																							
															********						1				
	Loans to connected entities (066A) - /096A	025																							
	Loans to group except for	026														***					T				
	connected entities (066A) - /096A																								
6.	Other ioans (067A) - /096A	027																							
	Maka ada a a a a a a a a a a a a a a a a	0.00																							
	Debentures and other non- current financial assets (065A, 069A, 06XA) -	028															1								
	/096A/																						4	785 (000

	Balance sheet Úč POD 1 - 01	TIN	202	1	8 (6 4	1 4	- 2	2 7	7	·n.		ID nı	ımbeı	•	3	5	895	5 1 3	3 6		
	ASSETS	Line									nt peri	od							Pri	or pe	riod	
ine a	A55E15	no.	1				valu men	_		-		\dashv		Net va	lue 2		-				ie 3	
	Loans and other non- current financial assets with maturity up to one year (066A, 067A, 069A, 06XA) - /096A/	029			Au	Just			pai													
9.	Term deposits exceeding one year 22XA	030																				
10.	Non-current financial assets under construction (043) - 096A	031							3	390	280	+						390 2	280			
11.	Advance payments for non- current financial assets (053) - 095A	032						-														
В.	Current assets I. 034 + I. 041 + I. 053 + I. 066 + I. 071	033						4	ŀ7 !	569	350)				<u> </u>	47	506	477			
										62	873	3									69 195	51
B.I.	Inventory total (l. 035 to l. 040)	034							1 9	991	. 237	'					1	988	156			
										3	081	-									1 881	54
B.I.1.	Raw material (112, 119, 11X) - /191,19X/	035																			70	98
2.	Work in progress and semi- finished goods (121, 122, 12X) - /192, 193, 19X/	036																				
3	Finished goods (123) - 194	037																				
4	Livestock (124) - 195	038																				
5	Merchandise (132,133,13X,139) - /196,19X/	039			***************************************				1	991	1 237	7						1 988	156			
		040									3 08:	L								T	1 810	56
6	Advance payments for inventories (314A) - 391A	1 040					•										•				***************************************	
B.II	Long-term receivables total (l. 042 + l. 046 to l. 052)	041							2	296	6 95	1						2 296	954			
																				1	3 073	2:
B.II.1	Trade receivables (l. 043 to l. 045)	042								94	7 52	5						947	526			
												_					-				1 196	24

	Balance sheet Úč POD 1 - 01	TIN	2	0 2	1 8	3 6	4 4	1 2	7			ID n	umbe	r	3	589	5 1 3	3 6		
Line	ASSETS	Line								rent pe	eriod					***************************************	Pri	ior pe	riod	
a	ь	no,	1			Gross Adjus							Net va	lue 2				t valu		
1.a	Trade receivables from connected entitites (311A, 312A, 313A, 314A, 315A, 31XA) - /391A/	043																raiu	-	
1.b.	Trade receivables within group except for receivables from connected entities (311A, 312A, 313A, 314A, 315A, 31XA) - /391A/	044																		
1.c.	Other trade receivables (311A, 312A, 313A, 314A, 315A, 31XA) - /391A/	045			•				94	7 52	6					947 !	526			20.246
2.	Net value of construction contracts (316A)	046																	1 19	96 246
3.	Other receivables from connected entities (351A) - 391A	047													77-77-77					
4.	Other receivables from group except from connected entities (351A) - 391A	048																	***************************************	
5.	Receivables from partners and consortium members (354A, 355A, 358A, 35XA) - 391A	049																	••••	, ,,,,
6.	Receivables from derivative operations (373A, 376A)	050																		
7.	Other receivables (335A, 336A, 33XA, 371A, 374A, 375A, 378A) - 391A	051																		
8.	Deferred tax asset (481A)	052						1	34	9 42	8					1 349 4	128			
																			187	76 970
	Short-term receivables total (l. 054 + l. 058 to l. 065)	053						40	02	9 28	8				3	9 969 4	196			,,,,,
	,	Ī							5	9 79	2					•			62 61	10 178
	Trade receivables (l. 055 to l. 057)	054					·············	19	29	0 93	9				1	9 231 1	L47			
									5	9 79	2								7 91	L9 763
	Trade receivables from connected entitites (311A, 312A, 313A, 314A, 315A, 31XA) - /391A/	055						1	00	8 68	9					1 008 6	89			
	Trade receivables within	056																	1 15	983
	group except for receivables from connected entities (311A, 312A, 313A, 314A, 315A, 31XA) - /391A/																			

	Balance sheet Úč POD 1 - 01	TIN	2021864427	ID number 3	3 5 8 9 5 1 3	6
		Line	Current period		Brio	r period
Line a	ASSETS b	no.	1 Gross value - part 1	Net value 2		-
1.0	Other trade receivables	c 057	Adjustment - part 2			/alue 3
	(311A, 312A, 313A, 314A, 315A, 31XA) - /391A/		18 282 250		18 222 458	
			59 792			6 768 780
2.	Net value of construction contracts (316A)	058				
3.	Other receivables from connected entities (351A) -	059	20 248 038		20 248 038	
	391A					53 346 410
4.	Other receivables from group except from connected entities (351A) - 391A	060				
5.	Receivables from partners and consortium members (354A, 355A, 358A,35XA, 398A) - 391A	061				
6.	Social security receivables (336A) - 391A	062				
7.	Tax receivables and subsidies (341, 342, 343, 345, 346, 347) - 391A	063	324		324	
8.	Receivables from derivative operations (373A,376A)	064				
9	Other receivables (335A, 33XA, 371A, 374A, 375A, 378A) - 391A	065	489 987		489 987	
B.IV	Current financial assets	066				1 344 005
	total (l. 067 to l. 070)					
B.IV.1	Current financial assets within connected entities (251A, 253A, 256A, 257A, 25XA) - /291A, 29XA/	067				
2	Current financial assets outside connected entities (251A, 253A, 256A, 257A, 25XA) - /291A, 29XA/	068			:	
3	Own shares and interests (252)	069				
. <u>A</u>	. Short-term financial assets	070				
7	under construction (259, 314A) - /291A/					

	Balance sheet Úč POD 1 - 01	TIN	2021	864	1 4	2 7		ID number	3	5 8 9 5 1	3 6
Line	ASSETS	Line					nt period			D _P	ior period
a	b	ло. С	1			- part 1 - part 2		Net value 2			t value 3
B,V.	Financial assets total (l. 072 to l. 073)	071	1			3 251	871			3 251 871	T value 3
											1 630 580
B.V.1.	Cash (211, 213, 21X)	072				2	476			2 476	
	1										12 166
2.	Bank accounts (221A, 22X +/- 261)	073				3 249	395			3 249 395	
											1 618 414
C.	Accruals and prepayments total I. 075 and I. 078	074				72	445			72 445	
											42 483
U.1.	Prepaid expenses long- term (381A, 382A)	075									
2.	Prepaid expenses short-	076			<u></u>						
	term (381A, 382A)					/2	445			72 445	42.402
	Accrued revenues long- term (385A)	077									42 483
	. ,	-									
	Accrued revenues short- term (385A)	078									
Line a	LIABILITIE	S AND b	EQUITY			Line r	ю.	Current period	I	Pri	or period 5
	SHAREHOLDERS' EQUITY 080 + I. 101 + I. 141	AND L	IABILITIES T	OTAL I.		079		146 886	491		145 117 893
A.	Shareholders' equity I. 081 I. 093 + I. 097 + I. 100			87 + I. 090	+	080	•	20 464	742		28 103 160
A.J.	Registered capital total (l.		. 084)			081		11 858	870		11 858 870
A.I.1.	Share capital (411 alebo +/-					082		11 858	870		11 858 870
	Change in share capital +/-		*) *:			083					
	Receivables for subscribed	share ca	apital (/-/353)			084					
	Share premium (412)					085					
A.III. A.IV.	Other capital funds (413)	T 000				086		11 219	806		11 219 806
	Legal reserve funds I. 088 Legal reserve fund and non			70 440		087		2 375	093		375 091
	421A, 422)		·			088		2 375	093		375 091
۷.	Reserve fund on own shares	and in	lerests (41/A,	, 4∠ 1A)		089					

ì	Balance sheet úč POD 1 - 01 TIN 2 0 2 1 8 6 4 4	2 7	ID number	3 5 8 9 5 1 3 6
Line	LIABILITIES AND EQUITY b	Line no.	Current period	Prior period 5
a V.	Funds created from profit total (l. 091 + l. 092)	090		
.V,1.	Statutory funds (423, 42X)	091		
	Other funds (427, 42X)	092		
VI.	Revaluation reserves total (i. 094 to i. 096)	093		
.VI.1.	Revaluation reserve from valuation of assets and liabilities (+/444)	094		
	Investments revaluation reserve (+/- 415)	095		
	Revaluation reserve for mergers and demergers (+/-416)	096		
A.VII.	Retained earnings I. 098+ I. 099	097	2 585 16	633 122
VII.1.	Retained profits from previous years (428)	098	2 660 60	741 745
2.	Accumulated loss carried forward (/-/429)	099	-75 43	-108 623
A.VIII.	Profit or loss from current period /+-/ I. 001 - (I. 081 + I. 085 + I. 086 + I. 087 + I. 090 + I. 093 + I. 097 + I. 101 + I. 141)	100	-7 574 19	94 4 016 271
3.	Liabilities I. 102 + I. 118 + I. 121 + I. 122 + I. 136 + I. 139 + I. 140	101	126 420 56	51 117 014 733
3.1.	Non-current liabilities total (l. 103 + l. 107 to l. 117)	102	75 396 89	79 531 258
B.I.1.	Non-current trade liabilities total (I. 104 to I. 106)	103	690 98	932 946
1.a.	Trade payables to connected entities (321A, 475A, 476A)	104	690 98	932 946
1.b.	Trade payables to group except for connected entities (321A, 475A, 476A)	105		
1.c.	Other trade payables (321A, 475A, 476A)	106		
2.	Net value of construction contracts (316A)	107		
3.	Other long-term liabilities to connected entities (471A, 47XA)	108	34 828 4	72 40 460 903
4.	Other long-term liabilities within group except for connected entities (471A, 47XA)	109		
5.	Other long-term liabilities (479A, 47XA)	110		
6.	Long-term advance payaments received (475A)	111		
7.	Long-term bills of exchange payable (478A)	112		
8.	Bonds and debentures issued (473A/-/255A)	113	39 864 7	12 38 122 01
9.	Social fund payable (472)	114	12 7	
10.	Other non-current liabilities (336A, 372A, 474A, 47XA)	115		
11.	Long-term liabilities from derivative operations (373A, 377A)	116		
12.	Deferred tax liability (481A)	117		

:	Balance sheet Úč POD 1 - 01 TIN 2 0 2 1 8 6 4 4	127	ID number	3 5 8 9 5 1 3 6
Line a	LIABILITIES AND EQUITY b	Line no. c	Current period 4	Prior period 5
B.II.	Non-current provisions total (l. 119 to l. 120)	118	822 15	524 575
B.II.1.	Legal provisions long term (451A)	119		
2.	Other long-term provisions (459A, 45XA)	120	822 15	56 524 575
B.III.	Long-term bank loans (461A, 46XA)	121		
B.IV.	Current liabilities total (l. 123 + l. 127 to l. 135)	122	47 661 47	74 35 059 362
B.IV.1.	Current trade payables (l. 124 to l. 126)	123	8 227 14	40 3 386 854
1.a.	Trade payables to connected entities (321A, 322A, 324A, 325A, 326A, 32XA, 475A, 476A, 478A, 47XA)	124	1 676 97	72 2 657 579
1.b.	Trade payables to group except for connected entities (321A, 322A, 324A, 325A, 326A, 32XA, 475A, 476A, 478A, 47XA)	125		
1.c.	Other trade payables (321A, 322A, 324A, 325A, 326A, 32XA, 475A, 476A, 478A, 47XA)	126	6 550 16	58 729 275
2.	Net value of construction contracts (316A)	127		
3.	Payables to connected entities (361A, 36XA, 471A, 47XA)	128	36 483 97	77 29 276 450
4.	Other liabilities within group except for connected entities (361A, 36XA, 471A, 47XA)	129		
5.	Payables to partners and consortium members (364, 365, 366, 367, 368, 398A, 478A, 479A)	130		
6.	Payables to employees (331, 333, 33X, 479A)	131	319 10	03 244 117
7.	Social security payables (336A)	132	218 59	93 166 404
8.	Tax liabilities and subsidies (341, 342, 343, 345, 346, 347, 34X)	133	2 412 5:	13 1 985 537
9.	Payables from derivative operations (373A, 377A)	134		
10.	Other short-term liabilities (372A, 379A, 474A, 475A, 479A, 47XA)	135	14	48
B.V.	Current provisions total (l. 137 + l. 138)	136	2 539 75	53 1 899 538
B.V.1.	Legal provisions short term (323A, 451A)	137	114 83	39 90 587
2.	Other short term provisions (323, 32X, 459A, 45XA)	138	2 424 93	14 1 808 951
B.VI.	Current bank loans (221A, 231, 232, 23X, 461A, 46XA)	139	28	31
B.VII.	Short term financial borrowings (241, 249, 24x, 473A, /-/255A)	140		
c.	Accruals and deferred income - total (I. 142 to I. 145)	141	1 18	88
C.1.	Accruals long term (383A)	142		
2.	Accruals short term (383A)	143	1 18	38
3.	Deferred income long term (384A)	144		
4.	Deferred income short term (384A)	145		

Income Statement

ID TIN 2021864427 35895136 Úč POD 2 - 01 Actual result in current period prior period Text Line กา Net turnover (part of acc. group 6 as defined by the law) 56 115 539 47 490 683 Revenues from operating activities total (i. 03 to l. 09) 02 47 846 539 56 518 566 Revenues from merchandise (604,607) 03 18 715 966 22 142 919 Revenues from own products (601) 04 05 Revenues from services (602, 606) III. 33 972 620 28 774 717 Change in stock of finished goods and work in progress (+/- acc. group 61) 06 IV. Own work capitalized (acc. group 62) 07 08 VI. Revenue from sale of non-current assets and material (641, 642) 72 840 122 634 Other operating revenues (644, 645, 646, 648, 655, 657) nα VII. 283 016 280 393 Operating expenses total (i, 11 + l, 12 + l, 13 + l, 14 + l, 15 + l, 20 + l, 21 10 41 280 119 47 698 977 + 1. 24 + 1. 25 + 1. 26) 11 Costs of merchandise sold (504, 507) 9 017 201 9 927 471 Material and energy consumption and other unstorable supplies (501, 502, 12 517 029 1 484 584 Allowances to inventories (+/-) (505) 13 C. 510 2 571 14 Services (acc. group 51) 18 344 934 17 563 340 Personnel expenses total (l. 13 až 16) 15 7 491 276 8 860 336 16 Wages and salaries (521, 522) E.1. 5 718 206 6 628 892 Remuneration of members of the board of companies and co-operatives 17 18 Social insurance costs (524, 525, 526) 1 600 492 2 015 029 Social security costs (527, 528) 19 172 578 216 415 20 indirect taxes and charges (acc. group 53) 13 186 11 414 Depreciation of and provisions for non-current tangible and intangible 21 1 346 071 1 318 010 Depreciation of non-current tangible and intangible assets (551) 22 1 318 010 1 346 071 23 Provisions for non-current tangible and intangible assets (+/-) (553) Net book value of non-current assets and material sold (541, 542) 24 60 310 58 295 25 Creation and release of provisions for receivables (+/-547) 9 966 Other operating expenses (543, 544, 545, 546, 548, 549, 555, 557) 26 7 653 624 5 298 968 27 Profit or loss from operating activities (+/-) (I.02 - I. 10) 8 819 589 6 566 420

UZPODv14_11

Income Statement Úč POD 2 - 01	TIN	2021864427 ID	3 5 8 9 5 1 3 6
-----------------------------------	-----	---------------	-----------------

	GePOD 2-01 1111 2 0 2 1 0 0 4 4 2 7		0 0 0 0 0 1 0 0	
Line a	Text b	Line no	current period	esult in prior period 2
*	Added value (l. 03 + 1. 04 + 1. 05 + 1. 06 + 1. 07) - (l.11 + 1. 12 +1. 13 + 1. 14	28	26 358 040	20 390 542
**	Revenues from financial activities 1.30 + 1, 31 + 1, 35 + 1, 39 + 1, 42 + 1, 43 + 1, 44	29	586 883	1 089 614
VIII.	Revenues from sale of securities and ownership interests (661)	30		
iX.	Revenues from non-current financial assets (I. 32 to I. 34)	31		
IX.1.	Income from investments in connected entities (665A)	32		
2.	Income from investments in group except for connected entities (665A)	33		
3.	Income from other long-term securities and ownership interest (665A)	34		
X.	Income from short-term financial assets (I. 36 to I. 38)	35		
X.1	Income from investments in connected entities (666A)	36		
2.	Income from investments in group except for connected entities (666A)	37		
3.	Income from other current financial assets (666A)	38		
XI.	Interest income (I. 40 + I. 41)	39	586 833	1 089 175
XI.1	Interest income from from connected entities (662A)	40	586 833	1 089 175
2.	Other interest income (662A)	41		
XII.	Foreign exchange gains (663)	42	50	439
XIII.	Income from revaluation of securities and income from transactions with derivatives (664, 667)	43		
XIV.	Other financial revenue (668)	44		
**	Financial expenses total (l. 46 + l. 47 + l. 48 + l. 49 + l. 52 + l. 53 + l. 54)	45	14 972 644	4 954 215
K.	Book value of securities and ownership interest sold (561)	46		
L.	Costs of short-term financial assets (566)	47		
М.	Creation and release of provisions for financial assets (+/-) (565)	48	10 106 677	1 432 322
N.	Interest expense (l. 50 + l. 51)	49	3 497 116	3 482 906
N.1,	Interest expense to connected entities (562A)	50	3 486 373	3 481 907
2.	Other Interest expense (562A)	51	10 743	999
	Foreign exchange losses (563)	52	4 000	3 407
	Expenses for revaluation of securities and expenses for transactions with derivatives (564, 567)	53		
Q.	Other financial expenses (568, 569)	54	1 364 851	35 580

	income Statement Ú6 POD 2 - 01 TIN 2 0 2 1 8 6 4 4 2 7	ID	35895136	
			Actual resul	l in
Line a	Text b	Line no	current period 1	prior period 2
***	Profit/(loss) from financial activities (+/-) (l. 29 - l. 45)	55	-14 385 761	-3 864 601
***	Profit/(loss) for the period before tax (+/-) (1. 27 + 1. 55)	56	-5 566 172	2 701 819
R	Tax on income (I. 58 + I. 59)	57	2 008 022	-1 314 452
R.1	- due (591, 595)	58	1 399 795	562 518
2.	- deferred (+/-) (592)	59	608 227	-1 876 970
S.	Profit/(loss) share transferred to owners' account (+/- 596)	60		
***	Net profit/(loss) for the period after tax (+/-) (l. 56 - l. 57 - l. 60)	61	-7 574 194	4 016 271